

Wahlbuch
Wahl zum Deutschen Bundestag
24.09.2017
Gemeinde Swisttal
Herausgegeben am 29.09.2017

Inhaltsverzeichnis

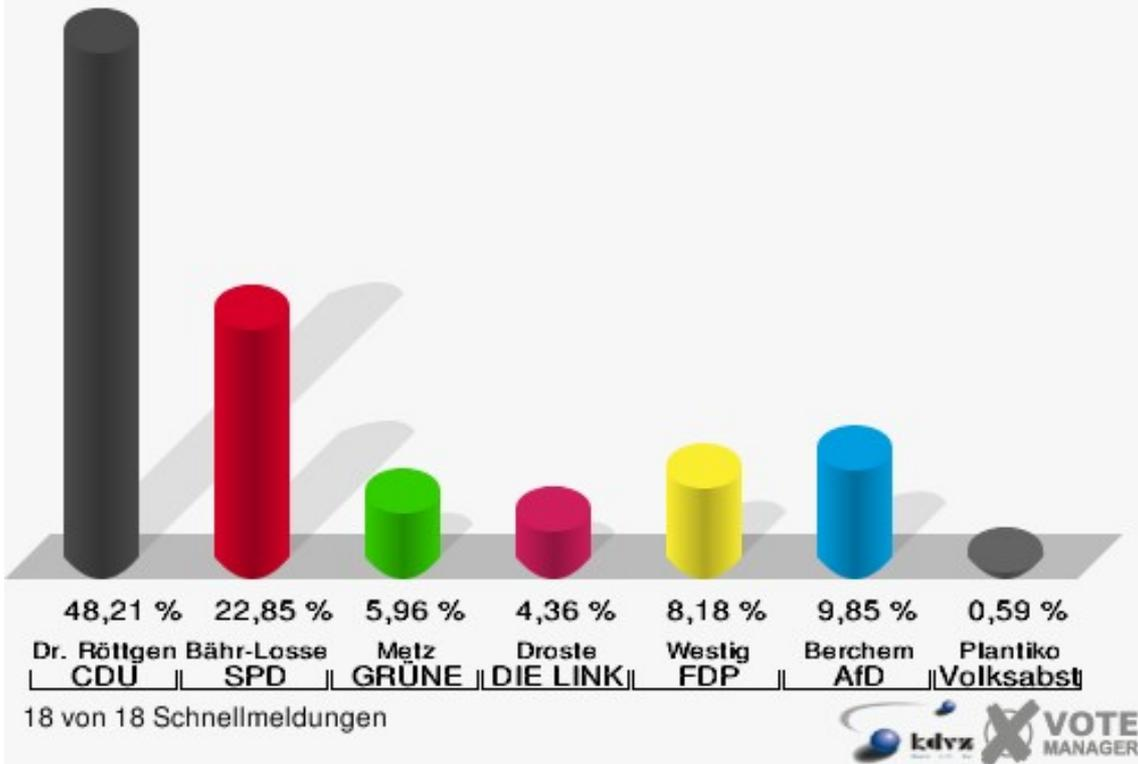
Wahl zum Deutschen Bundestag	1
Gemeinde Swisttal	1
Ortsteile	8
Buschhoven GESAMT	8
Dünstekoven	15
Essig	22
Heimerzheim GESAMT	29
Ludendorf	36
Miel	43
Morenhoven GESAMT	50
Odendorf GESAMT	57
Ollheim	64
Straßfeld	71
Briefwahl GESAMT	78
Übersicht Ortsteile	85
Wahlbezirke	102
010 - Grundschule Buschhoven	102
020 - Grundschule Buschhoven	105
030 - Dorfhaus Dünstekoven	108
040 - Josef-Bienentreu Haus	111
050 - Begegnungsstätte Altes Kloster	114
060 - Grundschule Heimerzheim	117
070 - Grundschule Heimerzheim	120
080 - Dorfhaus Ludendorf	123
090 - Feuerwehrgerätehaus	126
100 - Dorfhaus Morenhoven	129
110 - Grundschule Odendorf	132
120 - Grundschule Odendorf	135
130 - ehem. Schule Ollheim	138
140 - Dorfhaus Straßfeld	141
01 B - Briefwahlbezirk	144
02 B - Briefwahlbezirk	146
03 B - Briefwahlbezirk	148
04 B - Briefwahlbezirk	150
Übersicht Wahlbezirke	152

Wahl zum Deutschen Bundestag

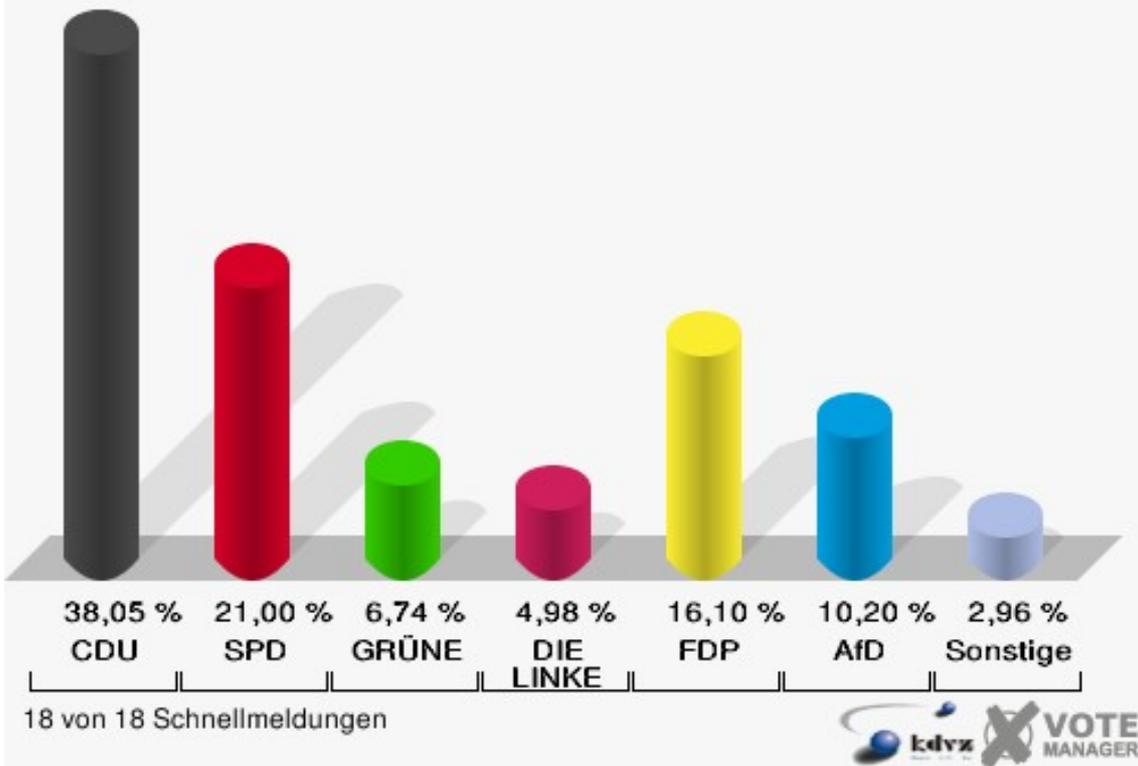
Gemeinde Swisttal

	Erststimmen		Zweitstimmen	
Wahlberechtigte	14.271		14.271	
Wähler	11.492	80,53 %	11.492	80,53 %
ungültige Stimmen	122	1,06 %	116	1,01 %
gültige Stimmen	11.370	98,94 %	11.376	98,99 %
Dr. Röttgen, CDU	5.481	48,21 %	4.328	38,05 %
Bähr-Losse, SPD	2.598	22,85 %	2.389	21,00 %
Metz, GRÜNE	678	5,96 %	767	6,74 %
Droste, DIE LINKE	496	4,36 %	566	4,98 %
Westig, FDP	930	8,18 %	1.831	16,10 %
Berchem, AfD	1.120	9,85 %	1.160	10,20 %
PIRATEN	---	---	32	0,28 %
NPD	---	---	16	0,14 %
Die PARTEI	---	---	68	0,60 %
FREIE WÄHLER	---	---	27	0,24 %
Plantiko, Volksabstimmung	67	0,59 %	26	0,23 %
ÖDP	---	---	15	0,13 %
MLPD	---	---	3	0,03 %
SGP	---	---	0	0,00 %
Allianz Deutscher Demokraten	---	---	5	0,04 %
BGE	---	---	12	0,11 %
DiB	---	---	8	0,07 %
DKP	---	---	2	0,02 %
DM	---	---	8	0,07 %
Die Humanisten	---	---	3	0,03 %
Gesundheitsforschung	---	---	11	0,10 %
Tierschutzpartei	---	---	87	0,76 %
V-Partei ³	---	---	12	0,11 %

Gemeinde Swisttal
 Wahl zum Deutschen Bundestag 24.09.2017
 Erststimmen Gesamtergebnis

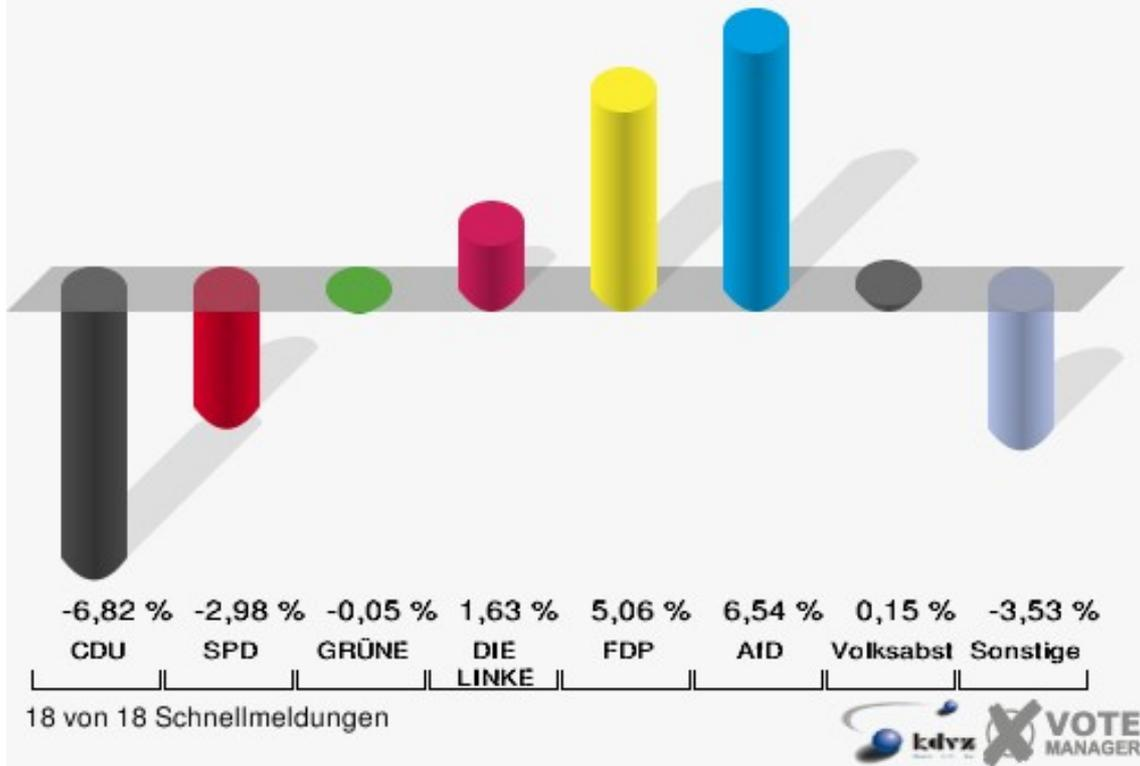


Gemeinde Swisttal
 Wahl zum Deutschen Bundestag 24.09.2017
 Zweitstimmen Gesamtergebnis



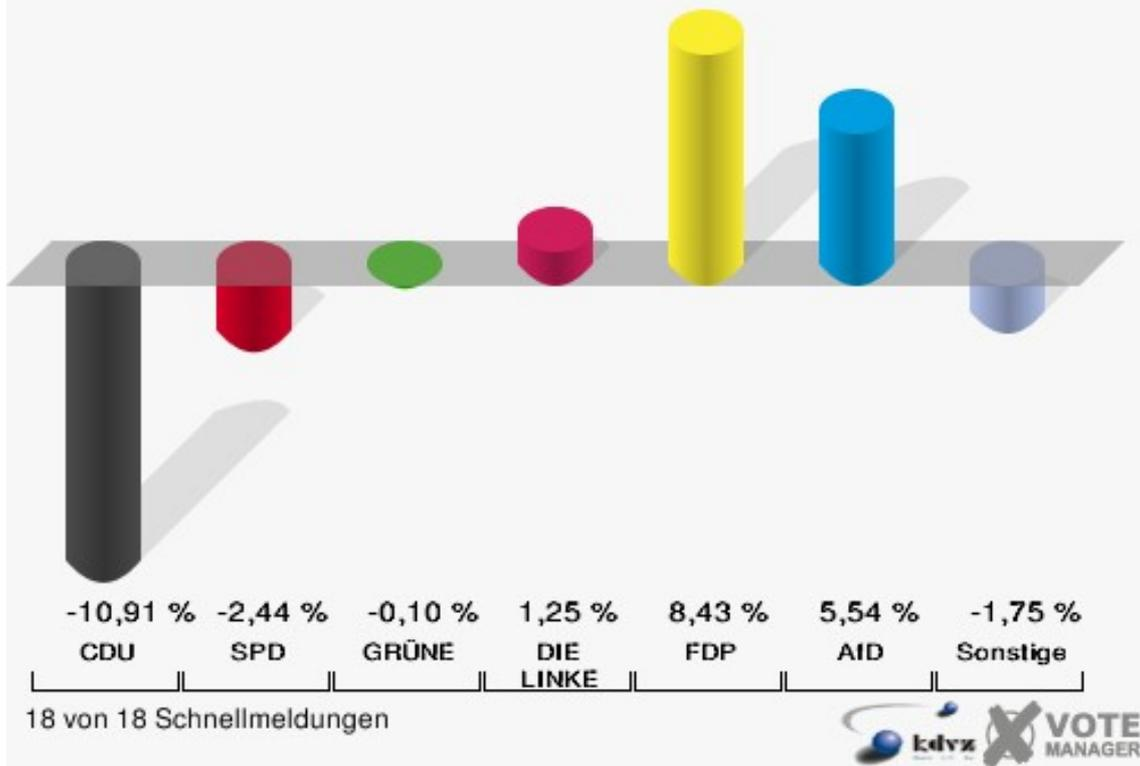
Gemeinde Swisttal

Wahl zum Deutschen Bundestag 2017 - Wahl zum Deutschen Bundestag 2013
Erststimmen Gewinne und Verluste Gesamtergebnis



Gemeinde Swisttal

Wahl zum Deutschen Bundestag 2017 - Wahl zum Deutschen Bundestag 2013
Zweitstimmen Gewinne und Verluste Gesamtergebnis



Gemeinde Swisttal
Wahl zum Deutschen Bundestag 24.09.2017
Erststimmen Gewinne und Verluste Gesamtergebnis

	Wahl zum Deutschen Bundestag 24.09.2017	Wahl zum Deutschen Bundestag 22.09.2013	
		Ergebnis	Gewinne und Verluste
Wahlberechtigte	14.271	13.962	+309
Wähler	11.492	10.913	+579
	80,53 %	78,16 %	+2,36 %
gültige Stimmen	11.370	10.758	+612
	98,94 %	98,58 %	+0,36 %
CDU	5.481	5.920	-439
	48,21 %	55,03 %	-6,82 %
SPD	2.598	2.779	-181
	22,85 %	25,83 %	-2,98 %
GRÜNE	678	647	+31
	5,96 %	6,01 %	-0,05 %
DIE LINKE	496	294	+202
	4,36 %	2,73 %	+1,63 %
FDP	930	336	+594
	8,18 %	3,12 %	+5,06 %
AfD	1.120	356	+764
	9,85 %	3,31 %	+6,54 %
PIRATEN	0	218	-218
	0,00 %	2,03 %	-2,03 %
NPD	0	90	-90
	0,00 %	0,84 %	-0,84 %
Die PARTEI	0	0	+0
	0,00 %	0,00 %	+0,00 %
FREIE WÄHLER	0	71	-71
	0,00 %	0,66 %	-0,66 %
Volksabstimmung	67	47	+20
	0,59 %	0,44 %	+0,15 %
ÖDP	0	0	+0
	0,00 %	0,00 %	+0,00 %
MLPD	0	0	+0
	0,00 %	0,00 %	+0,00 %
SGP	0	0	+0
	0,00 %	0,00 %	+0,00 %
Allianz Deutscher Demokraten	0	0	+0
	0,00 %	0,00 %	+0,00 %
BGE	0	0	+0

	0,00 %	0,00 %	+0,00 %
DiB	0	0	+0
	0,00 %	0,00 %	+0,00 %
DKP	0	0	+0
	0,00 %	0,00 %	+0,00 %
DM	0	0	+0
	0,00 %	0,00 %	+0,00 %
Die Humanisten	0	0	+0
	0,00 %	0,00 %	+0,00 %
Gesundheitsforschung	0	0	+0
	0,00 %	0,00 %	+0,00 %
Tierschutzpartei	0	0	+0
	0,00 %	0,00 %	+0,00 %
V-Partei ³	0	0	+0
	0,00 %	0,00 %	+0,00 %
Sonstige	0	0	+0
	0,00 %	0,00 %	+0,00 %

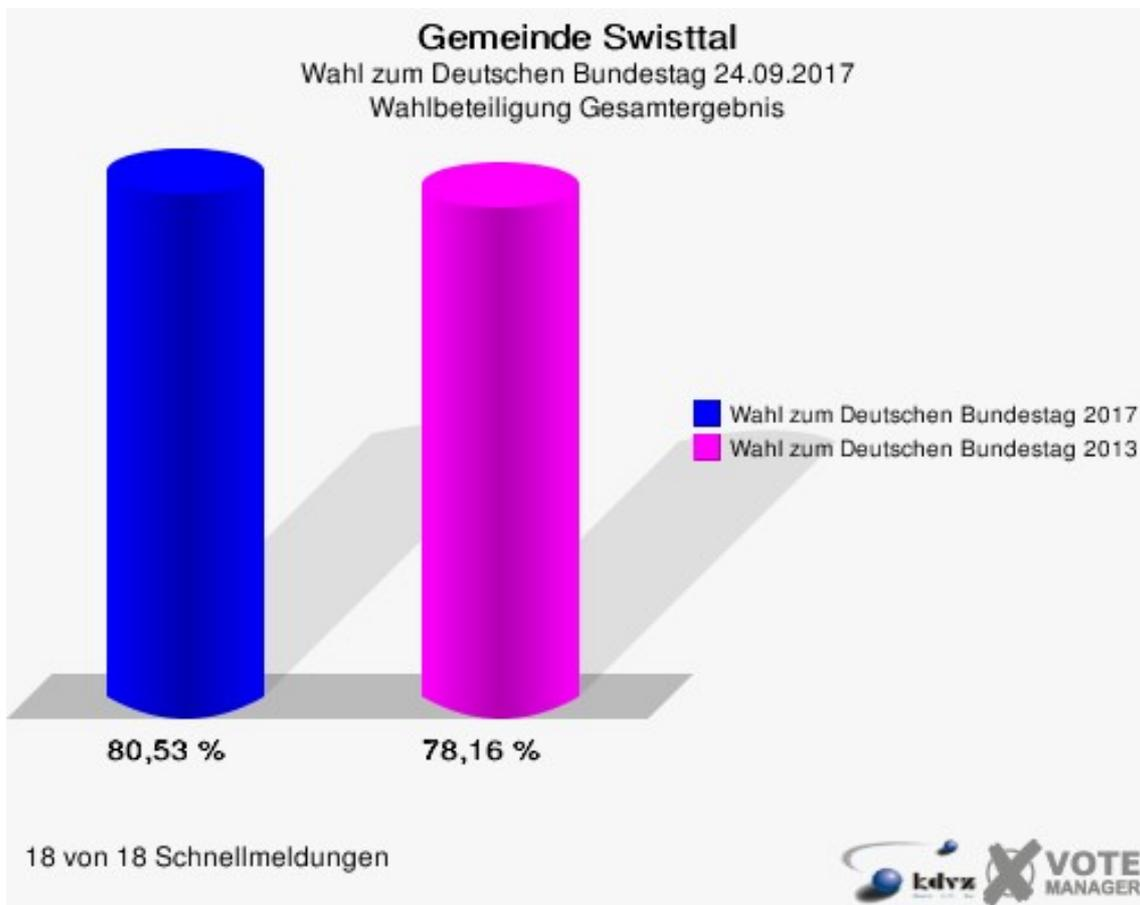
Wahl zum Deutschen Bundestag 22.09.2013: Sonstige = REP, Bündnis 21/RRP, BüSo, PSG, BIG, pro Deutschland, DIE RECHTE, Partei der Nichtwähler, PARTEI DER VERNUNFT

Gemeinde Swisttal
Wahl zum Deutschen Bundestag 24.09.2017
Zweitstimmen Gewinne und Verluste Gesamtergebnis

	Wahl zum Deutschen Bundestag 24.09.2017	Wahl zum Deutschen Bundestag 22.09.2013	
		Ergebnis	Gewinne und Verluste
Wahlberechtigte	14.271	13.962	+309
Wähler	11.492	10.913	+579
	80,53 %	78,16 %	+2,36 %
gültige Stimmen	11.376	10.793	+583
	98,99 %	98,90 %	+0,09 %
CDU	4.328	5.284	-956
	38,05 %	48,96 %	-10,91 %
SPD	2.389	2.530	-141
	21,00 %	23,44 %	-2,44 %
GRÜNE	767	738	+29
	6,74 %	6,84 %	-0,10 %
DIE LINKE	566	403	+163
	4,98 %	3,73 %	+1,25 %
FDP	1.831	828	+1.003
	16,10 %	7,67 %	+8,43 %
AfD	1.160	503	+657
	10,20 %	4,66 %	+5,54 %
PIRATEN	32	210	-178
	0,28 %	1,95 %	-1,67 %
NPD	16	102	-86
	0,14 %	0,95 %	-0,81 %
Die PARTEI	68	31	+37
	0,60 %	0,29 %	+0,31 %
FREIE WÄHLER	27	41	-14
	0,24 %	0,38 %	-0,14 %
Volksabstimmung	26	37	-11
	0,23 %	0,34 %	-0,11 %
ÖDP	15	19	-4
	0,13 %	0,18 %	-0,05 %
MLPD	3	1	+2
	0,03 %	0,01 %	+0,02 %
SGP	0	0	+0
	0,00 %	0,00 %	+0,00 %
Allianz Deutscher Demokraten	5	0	+5
	0,04 %	0,00 %	+0,04 %
BGE	12	0	+12

	0,11 %	0,00 %	+0,11 %
DiB	8	0	+8
	0,07 %	0,00 %	+0,07 %
DKP	2	0	+2
	0,02 %	0,00 %	+0,02 %
DM	8	0	+8
	0,07 %	0,00 %	+0,07 %
Die Humanisten	3	0	+3
	0,03 %	0,00 %	+0,03 %
Gesundheitsforschung	11	0	+11
	0,10 %	0,00 %	+0,10 %
Tierschutzpartei	87	0	+87
	0,76 %	0,00 %	+0,76 %
V-Partei ³	12	0	+12
	0,11 %	0,00 %	+0,11 %
Sonstige	0	66	-66
	0,00 %	0,61 %	-0,61 %

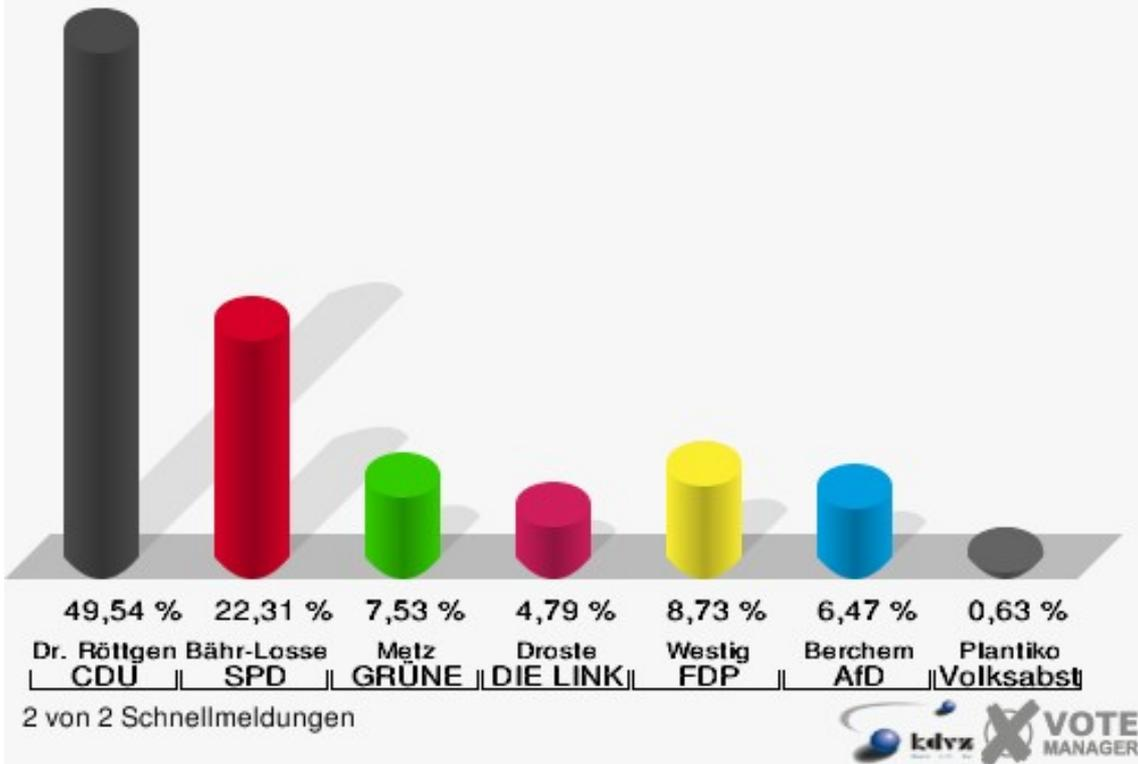
Wahl zum Deutschen Bundestag 22.09.2013: Sonstige = REP, Bündnis 21/RRP, BüSo, PSG, BIG, pro Deutschland, DIE RECHTE, Partei der Nichtwähler, PARTEI DER VERNUNFT



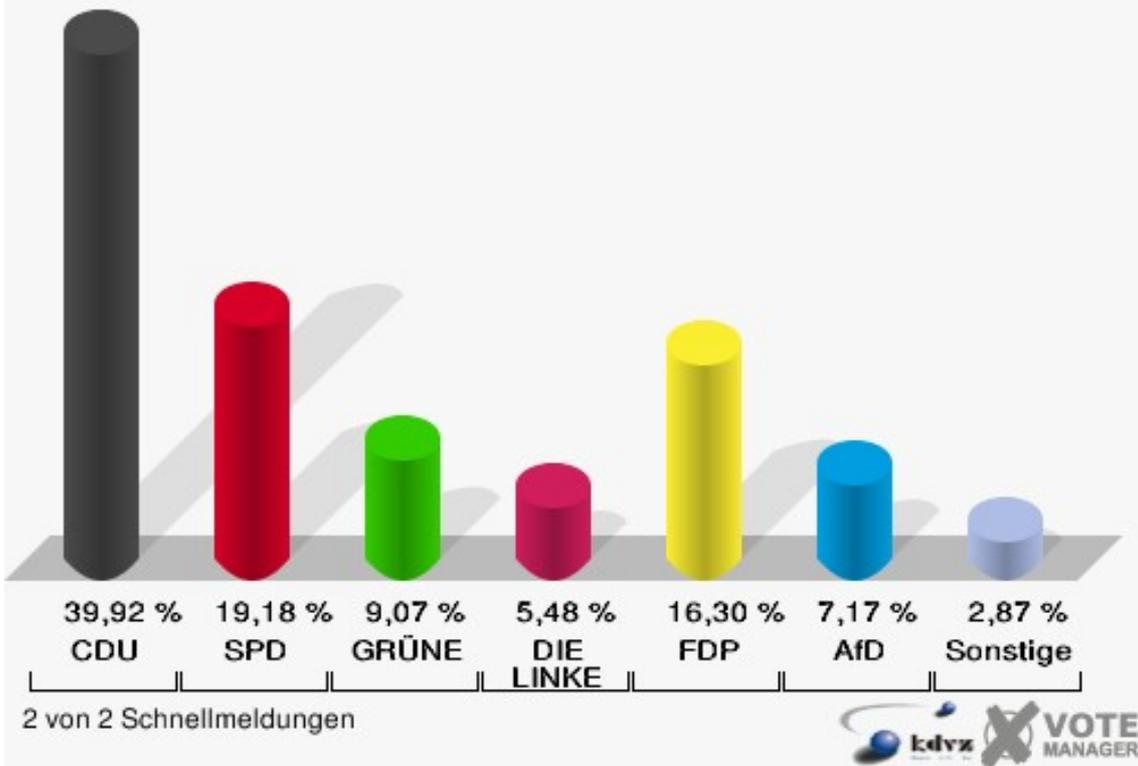
Ortsteile Buschhoven GESAMT

	Erststimmen		Zweitstimmen	
Wahlberechtigte	2.439		2.439	
Wähler	1.441	59,08 %	1.441	59,08 %
ungültige Stimmen	20	1,39 %	18	1,25 %
gültige Stimmen	1.421	98,61 %	1.423	98,75 %
Dr. Röttgen, CDU	704	49,54 %	568	39,92 %
Bähr-Losse, SPD	317	22,31 %	273	19,18 %
Metz, GRÜNE	107	7,53 %	129	9,07 %
Droste, DIE LINKE	68	4,79 %	78	5,48 %
Westig, FDP	124	8,73 %	232	16,30 %
Berchem, AfD	92	6,47 %	102	7,17 %
PIRATEN	---	---	2	0,14 %
NPD	---	---	0	0,00 %
Die PARTEI	---	---	2	0,14 %
FREIE WÄHLER	---	---	3	0,21 %
Plantiko, Volksab- stimmung	9	0,63 %	4	0,28 %
ÖDP	---	---	5	0,35 %
MLPD	---	---	0	0,00 %
SGP	---	---	0	0,00 %
Allianz Deutscher Demokraten	---	---	1	0,07 %
BGE	---	---	2	0,14 %
DiB	---	---	2	0,14 %
DKP	---	---	0	0,00 %
DM	---	---	2	0,14 %
Die Humanisten	---	---	0	0,00 %
Gesundheitsfor- schung	---	---	1	0,07 %
Tierschutzpartei	---	---	14	0,98 %
V-Partei ³	---	---	3	0,21 %

Gemeinde Swisttal
 Wahl zum Deutschen Bundestag 24.09.2017
 Erststimmen Buschhoven GESAMT

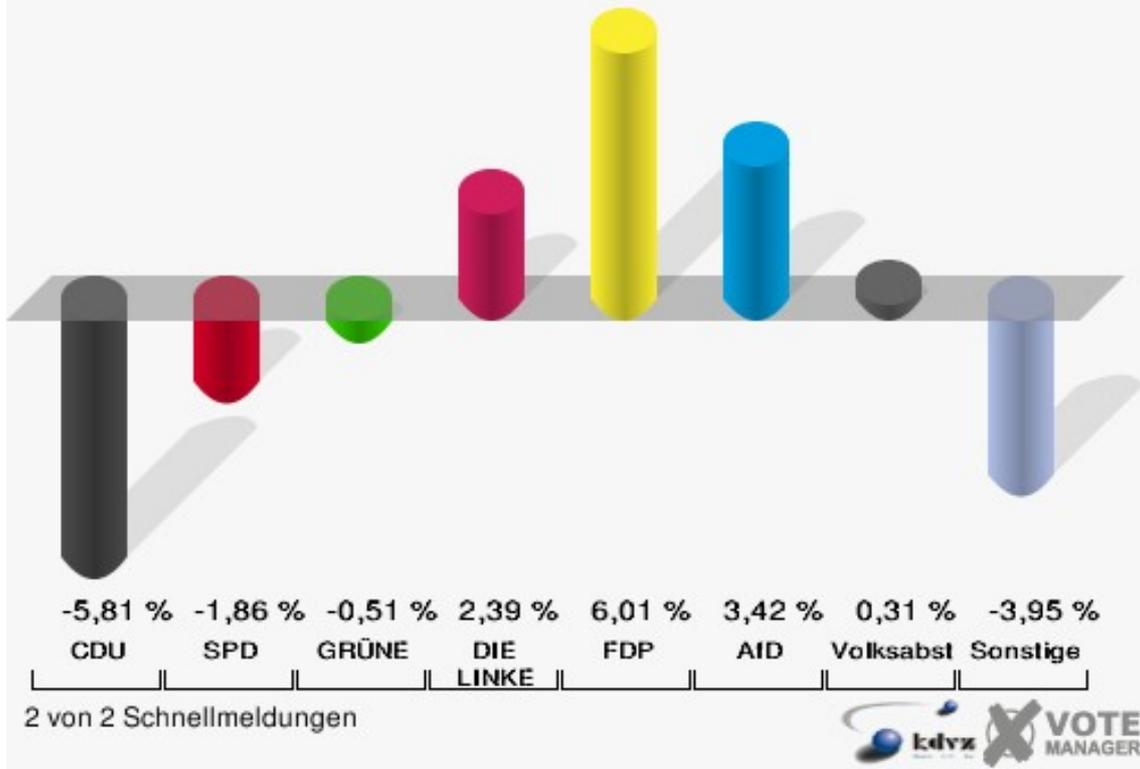


Gemeinde Swisttal
 Wahl zum Deutschen Bundestag 24.09.2017
 Zweitstimmen Buschhoven GESAMT



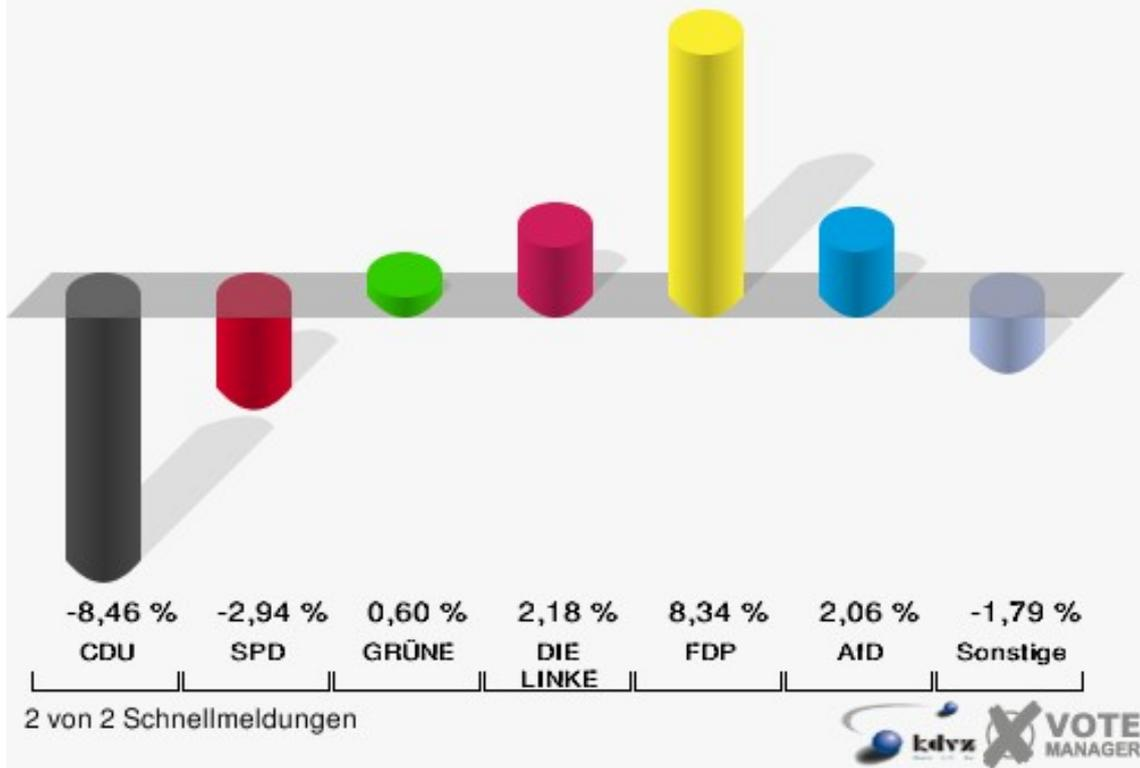
Gemeinde Swisttal

Wahl zum Deutschen Bundestag 2017 - Wahl zum Deutschen Bundestag 2013
Erststimmen Gewinne und Verluste Buschhoven GESAMT



Gemeinde Swisttal

Wahl zum Deutschen Bundestag 2017 - Wahl zum Deutschen Bundestag 2013
Zweitstimmen Gewinne und Verluste Buschhoven GESAMT



Gemeinde Swisttal
Wahl zum Deutschen Bundestag 24.09.2017
Erststimmen Gewinne und Verluste Buschhoven GESAMT

	Wahl zum Deutschen Bundestag 24.09.2017	Wahl zum Deutschen Bundestag 22.09.2013	
		Ergebnis	Gewinne und Verluste
Wahlberechtigte	2.439	2.445	-6
Wähler	1.441	1.567	-126
	59,08 %	64,09 %	-5,01 %
gültige Stimmen	1.421	1.543	-122
	98,61 %	98,47 %	+0,14 %
CDU	704	854	-150
	49,54 %	55,35 %	-5,81 %
SPD	317	373	-56
	22,31 %	24,17 %	-1,86 %
GRÜNE	107	124	-17
	7,53 %	8,04 %	-0,51 %
DIE LINKE	68	37	+31
	4,79 %	2,40 %	+2,39 %
FDP	124	42	+82
	8,73 %	2,72 %	+6,01 %
AfD	92	47	+45
	6,47 %	3,05 %	+3,42 %
PIRATEN	0	43	-43
	0,00 %	2,79 %	-2,79 %
NPD	0	9	-9
	0,00 %	0,58 %	-0,58 %
Die PARTEI	0	0	+0
	0,00 %	0,00 %	+0,00 %
FREIE WÄHLER	0	9	-9
	0,00 %	0,58 %	-0,58 %
Volksabstimmung	9	5	+4
	0,63 %	0,32 %	+0,31 %
ÖDP	0	0	+0
	0,00 %	0,00 %	+0,00 %
MLPD	0	0	+0
	0,00 %	0,00 %	+0,00 %
SGP	0	0	+0
	0,00 %	0,00 %	+0,00 %
Allianz Deutscher Demokraten	0	0	+0
	0,00 %	0,00 %	+0,00 %
BGE	0	0	+0

	0,00 %	0,00 %	+0,00 %
DiB	0	0	+0
	0,00 %	0,00 %	+0,00 %
DKP	0	0	+0
	0,00 %	0,00 %	+0,00 %
DM	0	0	+0
	0,00 %	0,00 %	+0,00 %
Die Humanisten	0	0	+0
	0,00 %	0,00 %	+0,00 %
Gesundheitsforschung	0	0	+0
	0,00 %	0,00 %	+0,00 %
Tierschutzpartei	0	0	+0
	0,00 %	0,00 %	+0,00 %
V-Partei ³	0	0	+0
	0,00 %	0,00 %	+0,00 %
Sonstige	0	0	+0
	0,00 %	0,00 %	+0,00 %

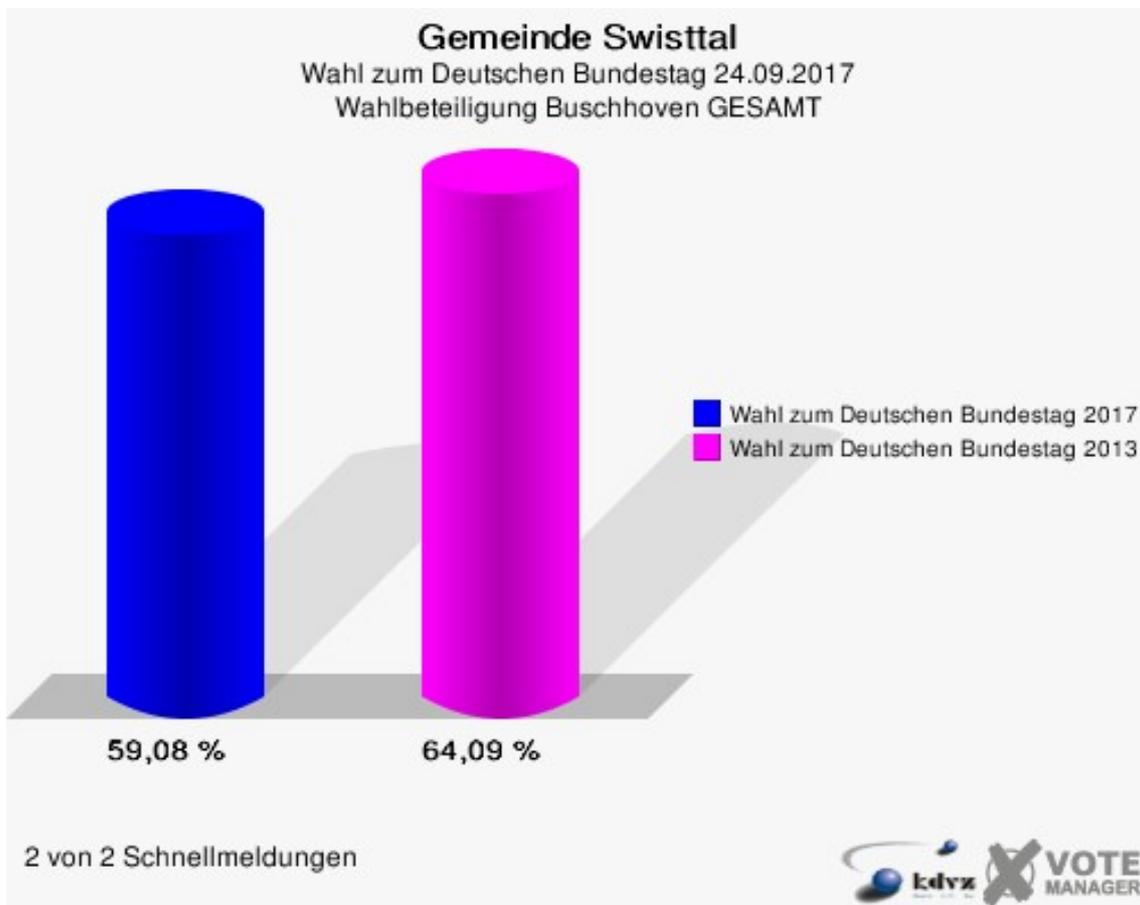
Wahl zum Deutschen Bundestag 22.09.2013: Sonstige = REP, Bündnis 21/RRP, BüSo, PSG, BIG, pro Deutschland, DIE RECHTE, Partei der Nichtwähler, PARTEI DER VERNUNFT

Gemeinde Swisttal
Wahl zum Deutschen Bundestag 24.09.2017
Zweitstimmen Gewinne und Verluste Buschhoven GESAMT

	Wahl zum Deutschen Bundestag 24.09.2017	Wahl zum Deutschen Bundestag 22.09.2013	
		Ergebnis	Gewinne und Verluste
Wahlberechtigte	2.439	2.445	-6
Wähler	1.441	1.567	-126
	59,08 %	64,09 %	-5,01 %
gültige Stimmen	1.423	1.546	-123
	98,75 %	98,66 %	+0,09 %
CDU	568	748	-180
	39,92 %	48,38 %	-8,46 %
SPD	273	342	-69
	19,18 %	22,12 %	-2,94 %
GRÜNE	129	131	-2
	9,07 %	8,47 %	+0,60 %
DIE LINKE	78	51	+27
	5,48 %	3,30 %	+2,18 %
FDP	232	123	+109
	16,30 %	7,96 %	+8,34 %
AfD	102	79	+23
	7,17 %	5,11 %	+2,06 %
PIRATEN	2	30	-28
	0,14 %	1,94 %	-1,80 %
NPD	0	11	-11
	0,00 %	0,71 %	-0,71 %
Die PARTEI	2	7	-5
	0,14 %	0,45 %	-0,31 %
FREIE WÄHLER	3	8	-5
	0,21 %	0,52 %	-0,31 %
Volksabstimmung	4	2	+2
	0,28 %	0,13 %	+0,15 %
ÖDP	5	8	-3
	0,35 %	0,52 %	-0,17 %
MLPD	0	0	+0
	0,00 %	0,00 %	+0,00 %
SGP	0	0	+0
	0,00 %	0,00 %	+0,00 %
Allianz Deutscher Demokraten	1	0	+1
	0,07 %	0,00 %	+0,07 %
BGE	2	0	+2

	0,14 %	0,00 %	+0,14 %
DiB	2	0	+2
	0,14 %	0,00 %	+0,14 %
DKP	0	0	+0
	0,00 %	0,00 %	+0,00 %
DM	2	0	+2
	0,14 %	0,00 %	+0,14 %
Die Humanisten	0	0	+0
	0,00 %	0,00 %	+0,00 %
Gesundheitsforschung	1	0	+1
	0,07 %	0,00 %	+0,07 %
Tierschutzpartei	14	0	+14
	0,98 %	0,00 %	+0,98 %
V-Partei ³	3	0	+3
	0,21 %	0,00 %	+0,21 %
Sonstige	0	6	-6
	0,00 %	0,39 %	-0,39 %

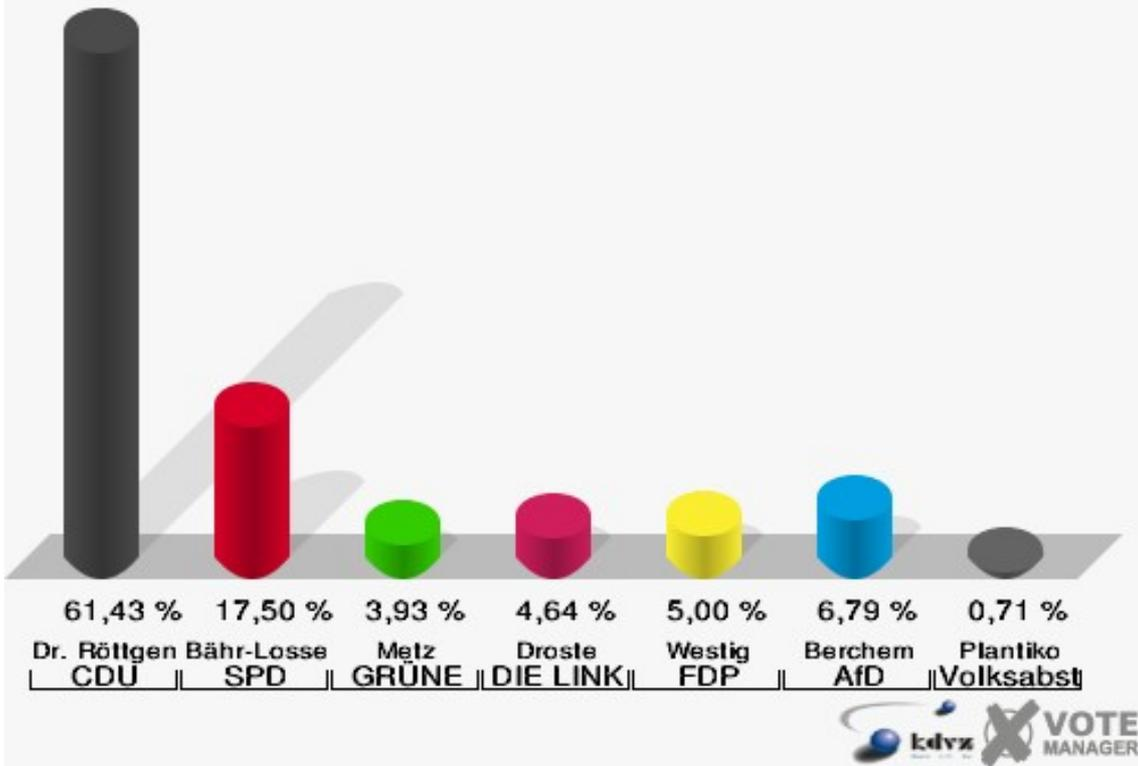
Wahl zum Deutschen Bundestag 22.09.2013: Sonstige = REP, Bündnis 21/RRP, BüSo, PSG, BIG, pro Deutschland, DIE RECHTE, Partei der Nichtwähler, PARTEI DER VERNUNFT



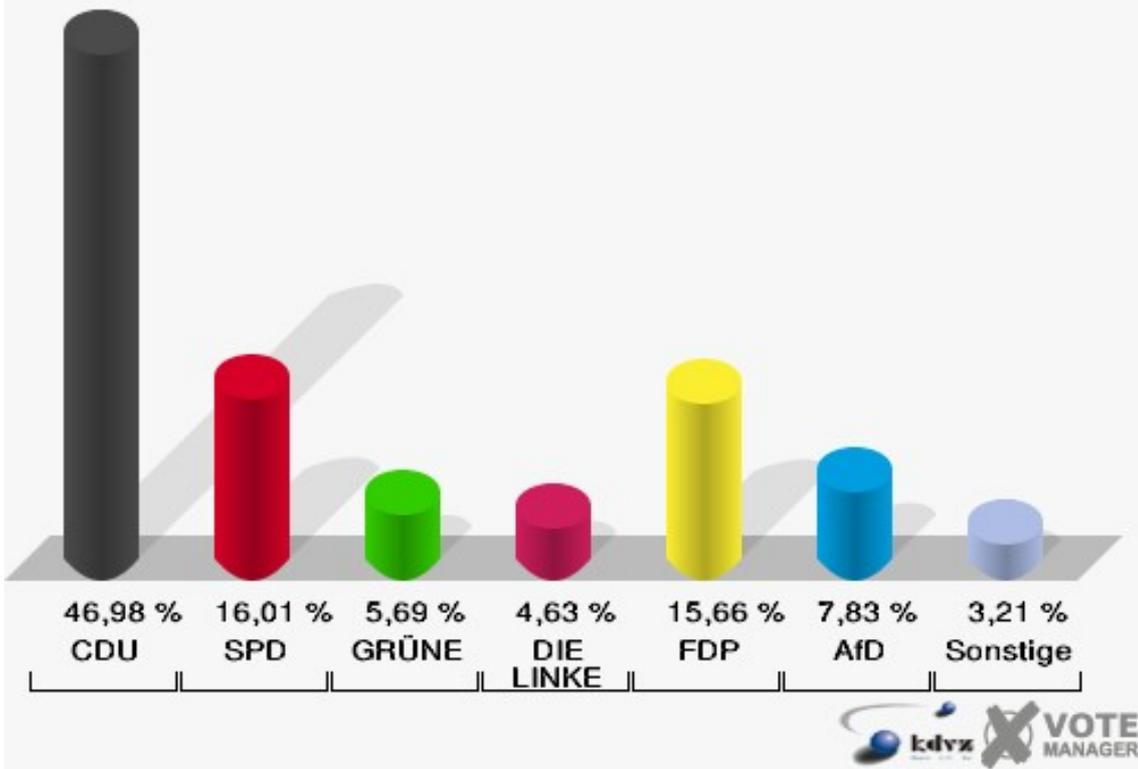
Dünstekoven

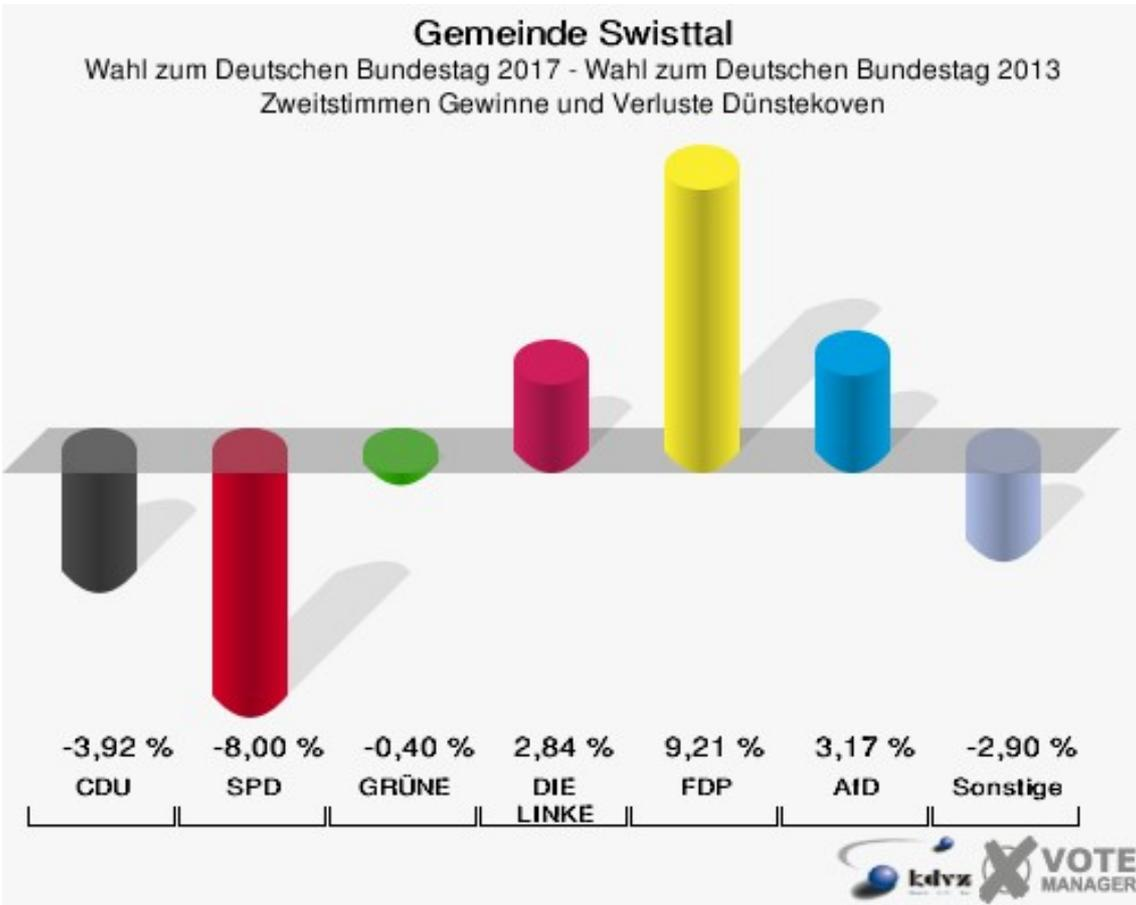
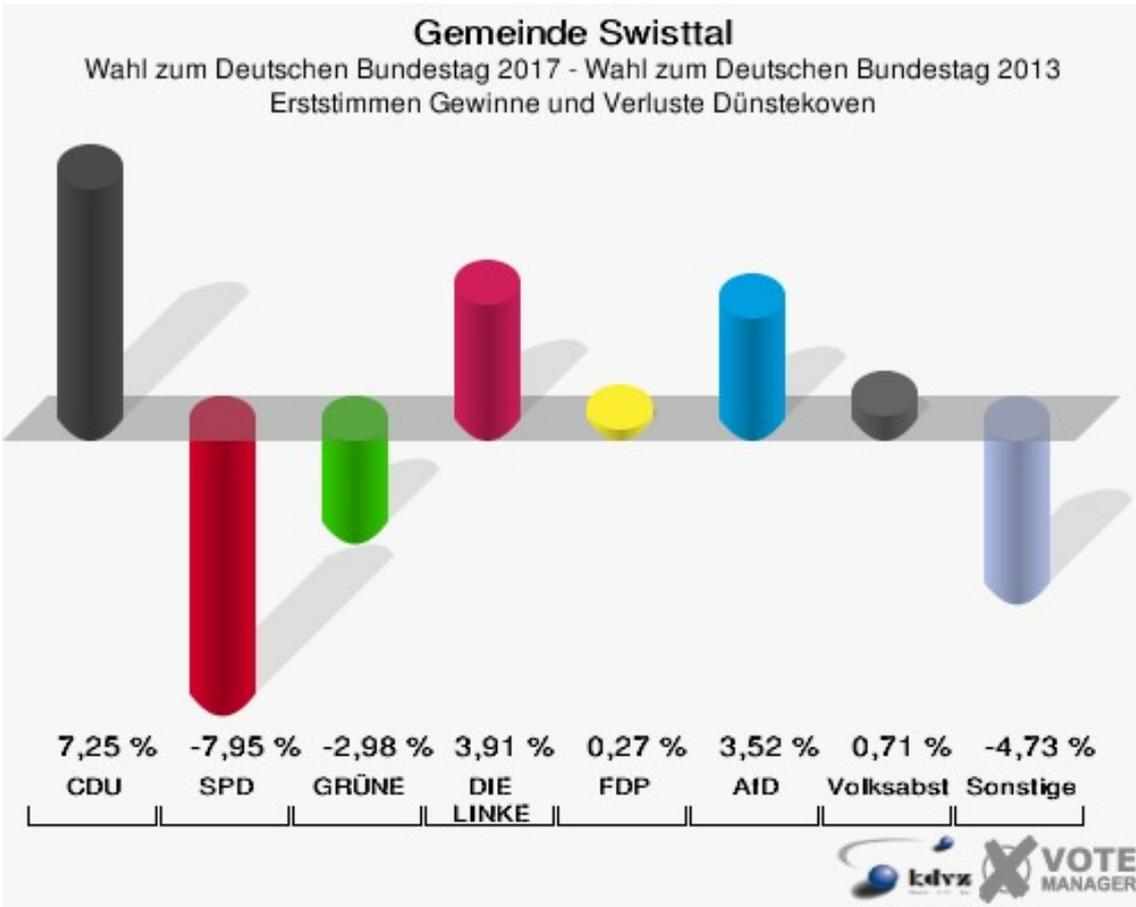
	Erststimmen		Zweitstimmen	
Wahlberechtigte	464		464	
Wähler	285	61,42 %	285	61,42 %
ungültige Stimmen	5	1,75 %	4	1,40 %
gültige Stimmen	280	98,25 %	281	98,60 %
Dr. Röttgen, CDU	172	61,43 %	132	46,98 %
Bähr-Losse, SPD	49	17,50 %	45	16,01 %
Metz, GRÜNE	11	3,93 %	16	5,69 %
Droste, DIE LINKE	13	4,64 %	13	4,63 %
Westig, FDP	14	5,00 %	44	15,66 %
Berchem, AfD	19	6,79 %	22	7,83 %
PIRATEN	---	---	0	0,00 %
NPD	---	---	0	0,00 %
Die PARTEI	---	---	4	1,42 %
FREIE WÄHLER	---	---	1	0,36 %
Plantiko, Volksab- stimmung	2	0,71 %	2	0,71 %
ÖDP	---	---	0	0,00 %
MLPD	---	---	0	0,00 %
SGP	---	---	0	0,00 %
Allianz Deutscher Demokraten	---	---	0	0,00 %
BGE	---	---	0	0,00 %
DiB	---	---	0	0,00 %
DKP	---	---	0	0,00 %
DM	---	---	0	0,00 %
Die Humanisten	---	---	1	0,36 %
Gesundheitsfor- schung	---	---	0	0,00 %
Tierschutzpartei	---	---	1	0,36 %
V-Partei ³	---	---	0	0,00 %

Gemeinde Swisttal
 Wahl zum Deutschen Bundestag 24.09.2017
 Erststimmen Dünstekoven



Gemeinde Swisttal
 Wahl zum Deutschen Bundestag 24.09.2017
 Zweitstimmen Dünstekoven





Gemeinde Swisttal
Wahl zum Deutschen Bundestag 24.09.2017
Erststimmen Gewinne und Verluste Dünstekoven

	Wahl zum Deutschen Bundestag 24.09.2017	Wahl zum Deutschen Bundestag 22.09.2013	
		Ergebnis	Gewinne und Verluste
Wahlberechtigte	464	450	+14
Wähler	285	282	+3
	61,42 %	62,67 %	-1,24 %
gültige Stimmen	280	275	+5
	98,25 %	97,52 %	+0,73 %
CDU	172	149	+23
	61,43 %	54,18 %	+7,25 %
SPD	49	70	-21
	17,50 %	25,45 %	-7,95 %
GRÜNE	11	19	-8
	3,93 %	6,91 %	-2,98 %
DIE LINKE	13	2	+11
	4,64 %	0,73 %	+3,91 %
FDP	14	13	+1
	5,00 %	4,73 %	+0,27 %
AfD	19	9	+10
	6,79 %	3,27 %	+3,52 %
PIRATEN	0	7	-7
	0,00 %	2,55 %	-2,55 %
NPD	0	2	-2
	0,00 %	0,73 %	-0,73 %
Die PARTEI	0	0	+0
	0,00 %	0,00 %	+0,00 %
FREIE WÄHLER	0	4	-4
	0,00 %	1,45 %	-1,45 %
Volksabstimmung	2	0	+2
	0,71 %	0,00 %	+0,71 %
ÖDP	0	0	+0
	0,00 %	0,00 %	+0,00 %
MLPD	0	0	+0
	0,00 %	0,00 %	+0,00 %
SGP	0	0	+0
	0,00 %	0,00 %	+0,00 %
Allianz Deutscher Demokraten	0	0	+0
	0,00 %	0,00 %	+0,00 %
BGE	0	0	+0

	0,00 %	0,00 %	+0,00 %
DiB	0	0	+0
	0,00 %	0,00 %	+0,00 %
DKP	0	0	+0
	0,00 %	0,00 %	+0,00 %
DM	0	0	+0
	0,00 %	0,00 %	+0,00 %
Die Humanisten	0	0	+0
	0,00 %	0,00 %	+0,00 %
Gesundheitsforschung	0	0	+0
	0,00 %	0,00 %	+0,00 %
Tierschutzpartei	0	0	+0
	0,00 %	0,00 %	+0,00 %
V-Partei ³	0	0	+0
	0,00 %	0,00 %	+0,00 %
Sonstige	0	0	+0
	0,00 %	0,00 %	+0,00 %

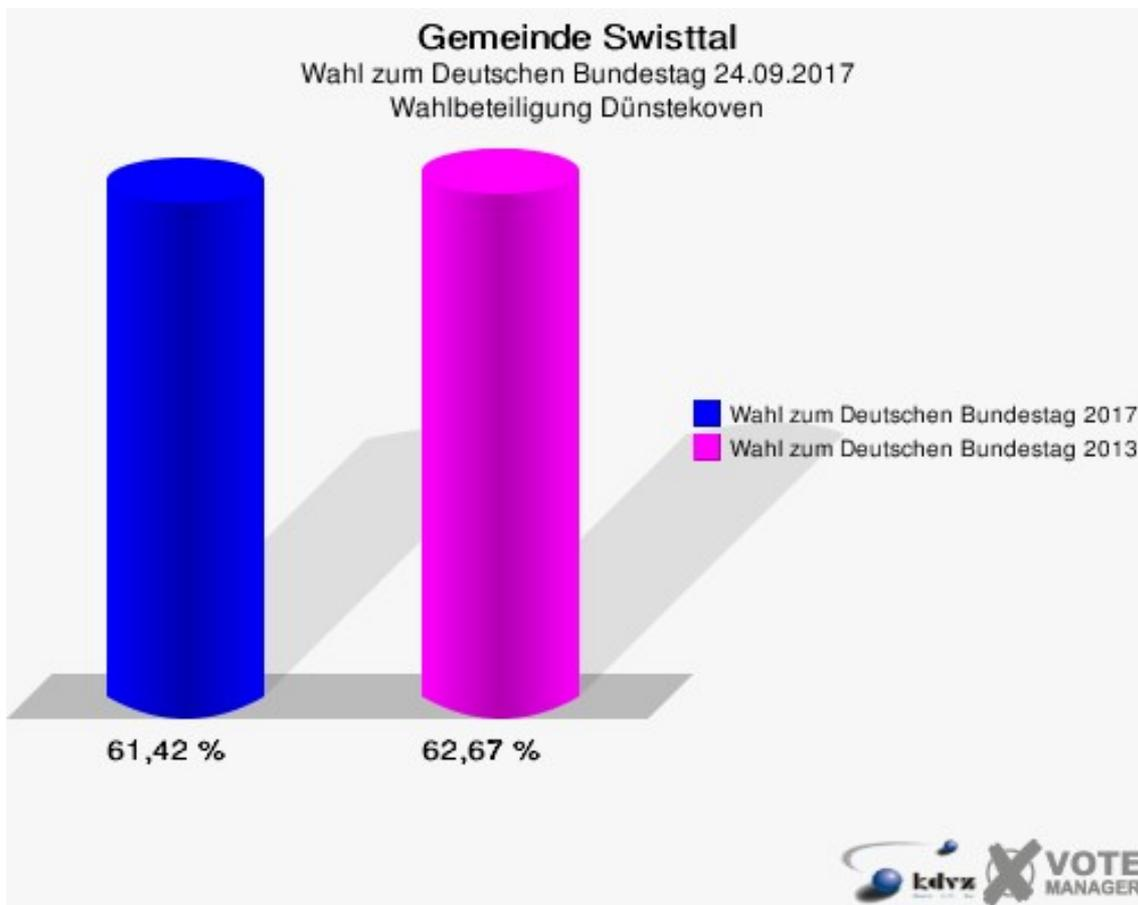
Wahl zum Deutschen Bundestag 22.09.2013: Sonstige = REP, Bündnis 21/RRP, BüSo, PSG, BIG, pro Deutschland, DIE RECHTE, Partei der Nichtwähler, PARTEI DER VERNUNFT

Gemeinde Swisttal
Wahl zum Deutschen Bundestag 24.09.2017
Zweitstimmen Gewinne und Verluste Dünstekoven

	Wahl zum Deutschen Bundestag 24.09.2017	Wahl zum Deutschen Bundestag 22.09.2013	
		Ergebnis	Gewinne und Verluste
Wahlberechtigte	464	450	+14
Wähler	285	282	+3
	61,42 %	62,67 %	-1,24 %
gültige Stimmen	281	279	+2
	98,60 %	98,94 %	-0,34 %
CDU	132	142	-10
	46,98 %	50,90 %	-3,92 %
SPD	45	67	-22
	16,01 %	24,01 %	-8,00 %
GRÜNE	16	17	-1
	5,69 %	6,09 %	-0,40 %
DIE LINKE	13	5	+8
	4,63 %	1,79 %	+2,84 %
FDP	44	18	+26
	15,66 %	6,45 %	+9,21 %
AfD	22	13	+9
	7,83 %	4,66 %	+3,17 %
PIRATEN	0	7	-7
	0,00 %	2,51 %	-2,51 %
NPD	0	3	-3
	0,00 %	1,08 %	-1,08 %
Die PARTEI	4	1	+3
	1,42 %	0,36 %	+1,06 %
FREIE WÄHLER	1	3	-2
	0,36 %	1,08 %	-0,72 %
Volksabstimmung	2	1	+1
	0,71 %	0,36 %	+0,35 %
ÖDP	0	0	+0
	0,00 %	0,00 %	+0,00 %
MLPD	0	0	+0
	0,00 %	0,00 %	+0,00 %
SGP	0	0	+0
	0,00 %	0,00 %	+0,00 %
Allianz Deutscher Demokraten	0	0	+0
	0,00 %	0,00 %	+0,00 %
BGE	0	0	+0

	0,00 %	0,00 %	+0,00 %
DiB	0	0	+0
	0,00 %	0,00 %	+0,00 %
DKP	0	0	+0
	0,00 %	0,00 %	+0,00 %
DM	0	0	+0
	0,00 %	0,00 %	+0,00 %
Die Humanisten	1	0	+1
	0,36 %	0,00 %	+0,36 %
Gesundheitsforschung	0	0	+0
	0,00 %	0,00 %	+0,00 %
Tierschutzpartei	1	0	+1
	0,36 %	0,00 %	+0,36 %
V-Partei ³	0	0	+0
	0,00 %	0,00 %	+0,00 %
Sonstige	0	2	-2
	0,00 %	0,72 %	-0,72 %

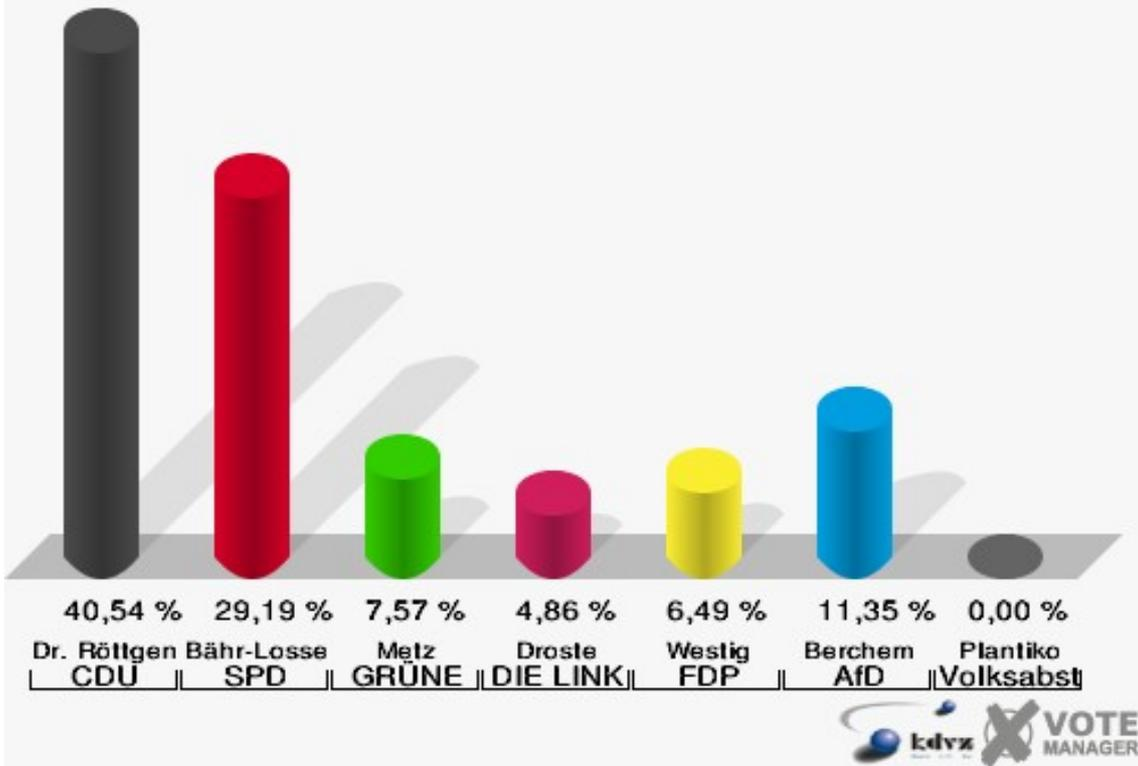
Wahl zum Deutschen Bundestag 22.09.2013: Sonstige = REP, Bündnis 21/RRP, BüSo, PSG, BIG, pro Deutschland, DIE RECHTE, Partei der Nichtwähler, PARTEI DER VERNUNFT



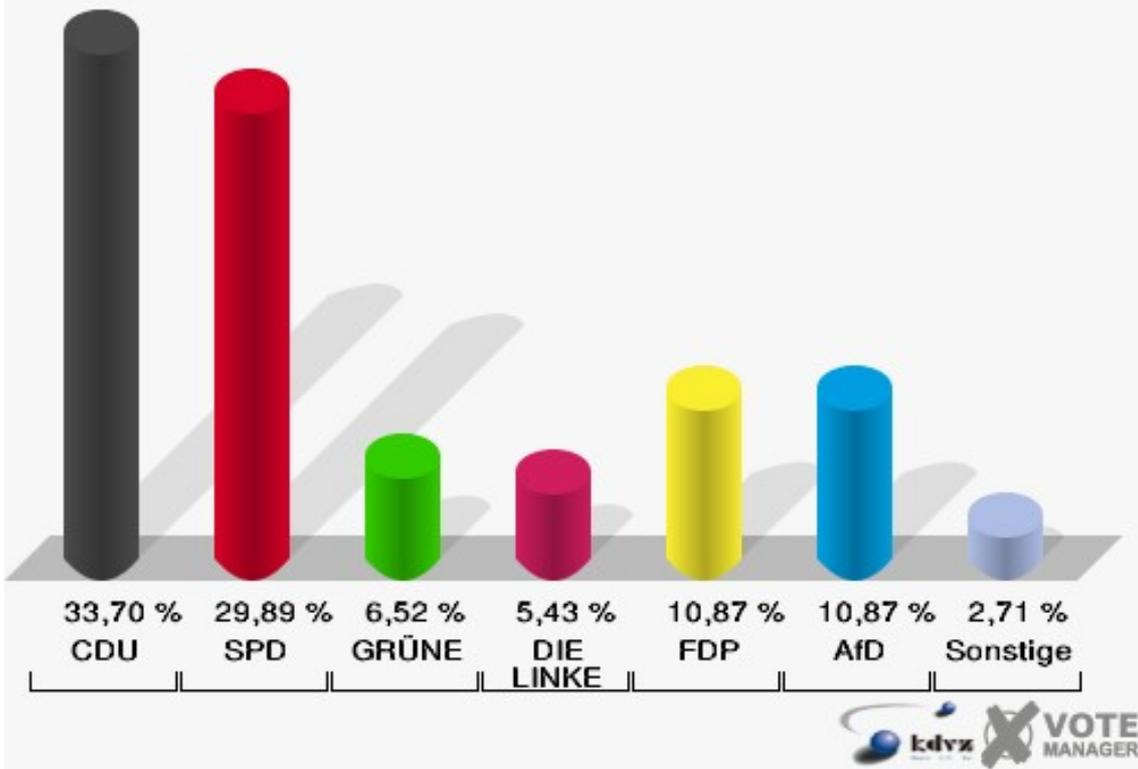
Essig

	Erststimmen		Zweitstimmen	
Wahlberechtigte	302		302	
Wähler	186	61,59 %	186	61,59 %
ungültige Stimmen	1	0,54 %	2	1,08 %
gültige Stimmen	185	99,46 %	184	98,92 %
Dr. Röttgen, CDU	75	40,54 %	62	33,70 %
Bähr-Losse, SPD	54	29,19 %	55	29,89 %
Metz, GRÜNE	14	7,57 %	12	6,52 %
Droste, DIE LINKE	9	4,86 %	10	5,43 %
Westig, FDP	12	6,49 %	20	10,87 %
Berchem, AfD	21	11,35 %	20	10,87 %
PIRATEN	---	---	0	0,00 %
NPD	---	---	1	0,54 %
Die PARTEI	---	---	1	0,54 %
FREIE WÄHLER	---	---	0	0,00 %
Plantiko, Volksabstimmung	0	0,00 %	0	0,00 %
ÖDP	---	---	0	0,00 %
MLPD	---	---	0	0,00 %
SGP	---	---	0	0,00 %
Allianz Deutscher Demokraten	---	---	0	0,00 %
BGE	---	---	0	0,00 %
DiB	---	---	0	0,00 %
DKP	---	---	1	0,54 %
DM	---	---	0	0,00 %
Die Humanisten	---	---	0	0,00 %
Gesundheitsforschung	---	---	0	0,00 %
Tierschutzpartei	---	---	2	1,09 %
V-Partei ³	---	---	0	0,00 %

Gemeinde Swisttal
Wahl zum Deutschen Bundestag 24.09.2017
Erststimmen Essig

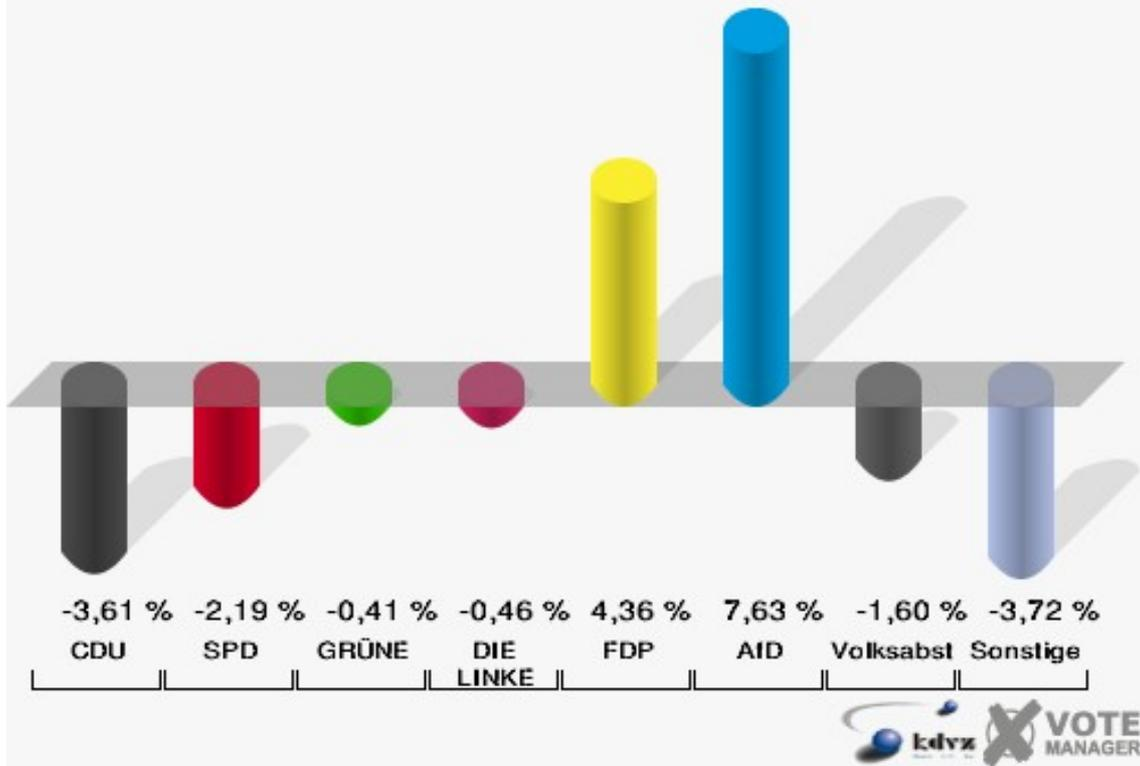


Gemeinde Swisttal
Wahl zum Deutschen Bundestag 24.09.2017
Zweitstimmen Essig



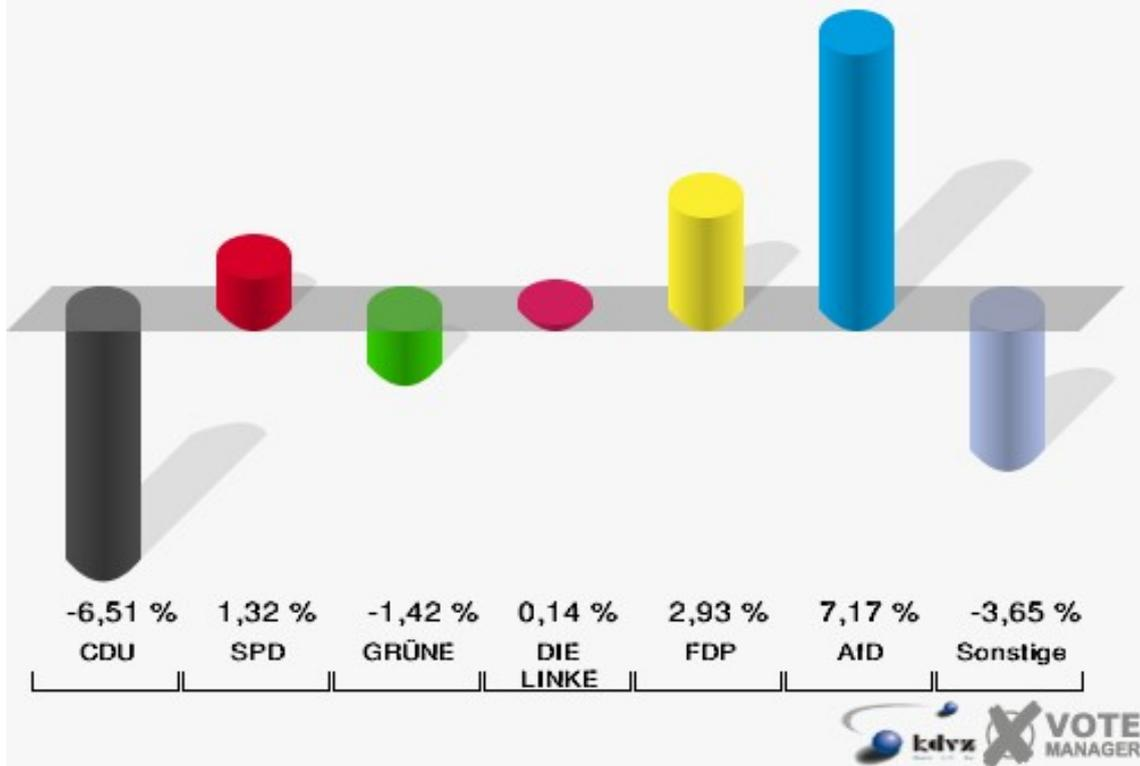
Gemeinde Swisttal

Wahl zum Deutschen Bundestag 2017 - Wahl zum Deutschen Bundestag 2013
Erststimmen Gewinne und Verluste Essig



Gemeinde Swisttal

Wahl zum Deutschen Bundestag 2017 - Wahl zum Deutschen Bundestag 2013
Zweitstimmen Gewinne und Verluste Essig



Gemeinde Swisttal
Wahl zum Deutschen Bundestag 24.09.2017
Erststimmen Gewinne und Verluste Essig

	Wahl zum Deutschen Bundestag 24.09.2017	Wahl zum Deutschen Bundestag 22.09.2013	
		Ergebnis	Gewinne und Verluste
Wahlberechtigte	302	325	-23
Wähler	186	194	-8
	61,59 %	59,69 %	+1,90 %
gültige Stimmen	185	188	-3
	99,46 %	96,91 %	+2,56 %
CDU	75	83	-8
	40,54 %	44,15 %	-3,61 %
SPD	54	59	-5
	29,19 %	31,38 %	-2,19 %
GRÜNE	14	15	-1
	7,57 %	7,98 %	-0,41 %
DIE LINKE	9	10	-1
	4,86 %	5,32 %	-0,46 %
FDP	12	4	+8
	6,49 %	2,13 %	+4,36 %
AfD	21	7	+14
	11,35 %	3,72 %	+7,63 %
PIRATEN	0	4	-4
	0,00 %	2,13 %	-2,13 %
NPD	0	1	-1
	0,00 %	0,53 %	-0,53 %
Die PARTEI	0	0	+0
	0,00 %	0,00 %	+0,00 %
FREIE WÄHLER	0	2	-2
	0,00 %	1,06 %	-1,06 %
Volksabstimmung	0	3	-3
	0,00 %	1,60 %	-1,60 %
ÖDP	0	0	+0
	0,00 %	0,00 %	+0,00 %
MLPD	0	0	+0
	0,00 %	0,00 %	+0,00 %
SGP	0	0	+0
	0,00 %	0,00 %	+0,00 %
Allianz Deutscher Demokraten	0	0	+0
	0,00 %	0,00 %	+0,00 %
BGE	0	0	+0

	0,00 %	0,00 %	+0,00 %
DiB	0	0	+0
	0,00 %	0,00 %	+0,00 %
DKP	0	0	+0
	0,00 %	0,00 %	+0,00 %
DM	0	0	+0
	0,00 %	0,00 %	+0,00 %
Die Humanisten	0	0	+0
	0,00 %	0,00 %	+0,00 %
Gesundheitsforschung	0	0	+0
	0,00 %	0,00 %	+0,00 %
Tierschutzpartei	0	0	+0
	0,00 %	0,00 %	+0,00 %
V-Partei ³	0	0	+0
	0,00 %	0,00 %	+0,00 %
Sonstige	0	0	+0
	0,00 %	0,00 %	+0,00 %

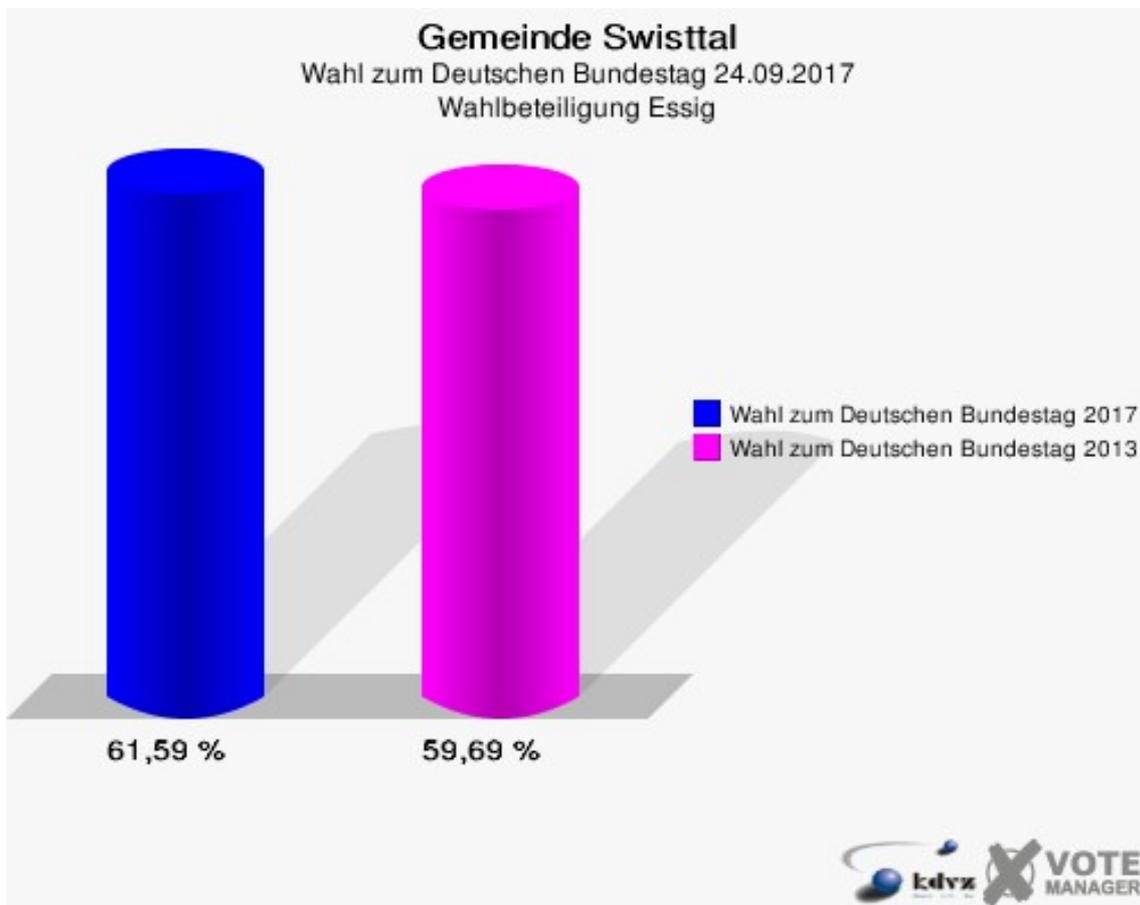
Wahl zum Deutschen Bundestag 22.09.2013: Sonstige = REP, Bündnis 21/RRP, BüSo, PSG, BIG, pro Deutschland, DIE RECHTE, Partei der Nichtwähler, PARTEI DER VERNUNFT

Gemeinde Swisttal
Wahl zum Deutschen Bundestag 24.09.2017
Zweitstimmen Gewinne und Verluste Essig

	Wahl zum Deutschen Bundestag 24.09.2017	Wahl zum Deutschen Bundestag 22.09.2013	
		Ergebnis	Gewinne und Verluste
Wahlberechtigte	302	325	-23
Wähler	186	194	-8
	61,59 %	59,69 %	+1,90 %
gültige Stimmen	184	189	-5
	98,92 %	97,42 %	+1,50 %
CDU	62	76	-14
	33,70 %	40,21 %	-6,51 %
SPD	55	54	+1
	29,89 %	28,57 %	+1,32 %
GRÜNE	12	15	-3
	6,52 %	7,94 %	-1,42 %
DIE LINKE	10	10	+0
	5,43 %	5,29 %	+0,14 %
FDP	20	15	+5
	10,87 %	7,94 %	+2,93 %
AfD	20	7	+13
	10,87 %	3,70 %	+7,17 %
PIRATEN	0	5	-5
	0,00 %	2,65 %	-2,65 %
NPD	1	2	-1
	0,54 %	1,06 %	-0,52 %
Die PARTEI	1	0	+1
	0,54 %	0,00 %	+0,54 %
FREIE WÄHLER	0	1	-1
	0,00 %	0,53 %	-0,53 %
Volksabstimmung	0	1	-1
	0,00 %	0,53 %	-0,53 %
ÖDP	0	0	+0
	0,00 %	0,00 %	+0,00 %
MLPD	0	0	+0
	0,00 %	0,00 %	+0,00 %
SGP	0	0	+0
	0,00 %	0,00 %	+0,00 %
Allianz Deutscher Demokraten	0	0	+0
	0,00 %	0,00 %	+0,00 %
BGE	0	0	+0

	0,00 %	0,00 %	+0,00 %
DiB	0	0	+0
	0,00 %	0,00 %	+0,00 %
DKP	1	0	+1
	0,54 %	0,00 %	+0,54 %
DM	0	0	+0
	0,00 %	0,00 %	+0,00 %
Die Humanisten	0	0	+0
	0,00 %	0,00 %	+0,00 %
Gesundheitsforschung	0	0	+0
	0,00 %	0,00 %	+0,00 %
Tierschutzpartei	2	0	+2
	1,09 %	0,00 %	+1,09 %
V-Partei ³	0	0	+0
	0,00 %	0,00 %	+0,00 %
Sonstige	0	3	-3
	0,00 %	1,59 %	-1,59 %

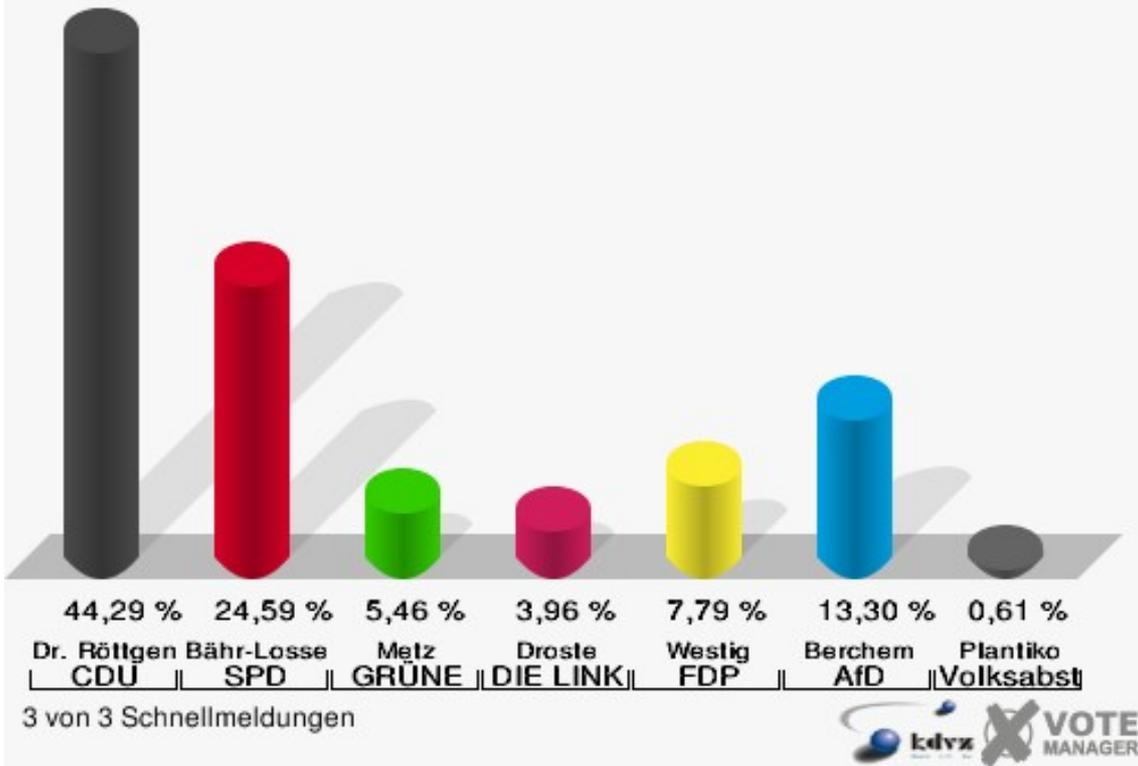
Wahl zum Deutschen Bundestag 22.09.2013: Sonstige = REP, Bündnis 21/RRP, BüSo, PSG, BIG, pro Deutschland, DIE RECHTE, Partei der Nichtwähler, PARTEI DER VERNUNFT



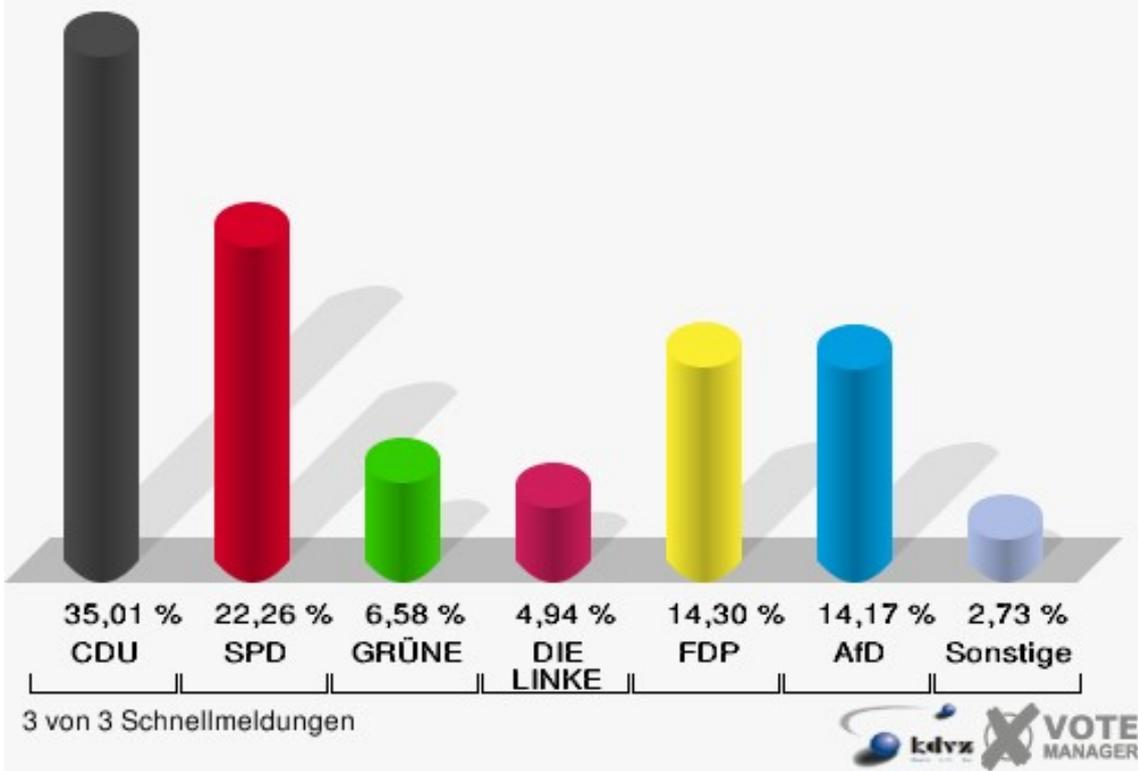
Heimerzheim GESAMT

	Erststimmen		Zweitstimmen	
Wahlberechtigte	4.554		4.554	
Wähler	2.493	54,74 %	2.493	54,74 %
ungültige Stimmen	41	1,64 %	45	1,81 %
gültige Stimmen	2.452	98,36 %	2.448	98,19 %
Dr. Röttgen, CDU	1.086	44,29 %	857	35,01 %
Bähr-Losse, SPD	603	24,59 %	545	22,26 %
Metz, GRÜNE	134	5,46 %	161	6,58 %
Droste, DIE LINKE	97	3,96 %	121	4,94 %
Westig, FDP	191	7,79 %	350	14,30 %
Berchem, AfD	326	13,30 %	347	14,17 %
PIRATEN	---	---	10	0,41 %
NPD	---	---	2	0,08 %
Die PARTEI	---	---	15	0,61 %
FREIE WÄHLER	---	---	5	0,20 %
Plantiko, Volksab- stimmung	15	0,61 %	6	0,25 %
ÖDP	---	---	2	0,08 %
MLPD	---	---	1	0,04 %
SGP	---	---	0	0,00 %
Allianz Deutscher Demokraten	---	---	0	0,00 %
BGE	---	---	2	0,08 %
DiB	---	---	1	0,04 %
DKP	---	---	0	0,00 %
DM	---	---	1	0,04 %
Die Humanisten	---	---	0	0,00 %
Gesundheitsfor- schung	---	---	6	0,25 %
Tierschutzpartei	---	---	14	0,57 %
V-Partei ³	---	---	2	0,08 %

Gemeinde Swisttal
 Wahl zum Deutschen Bundestag 24.09.2017
 Erststimmen Heimerzheim GESAMT

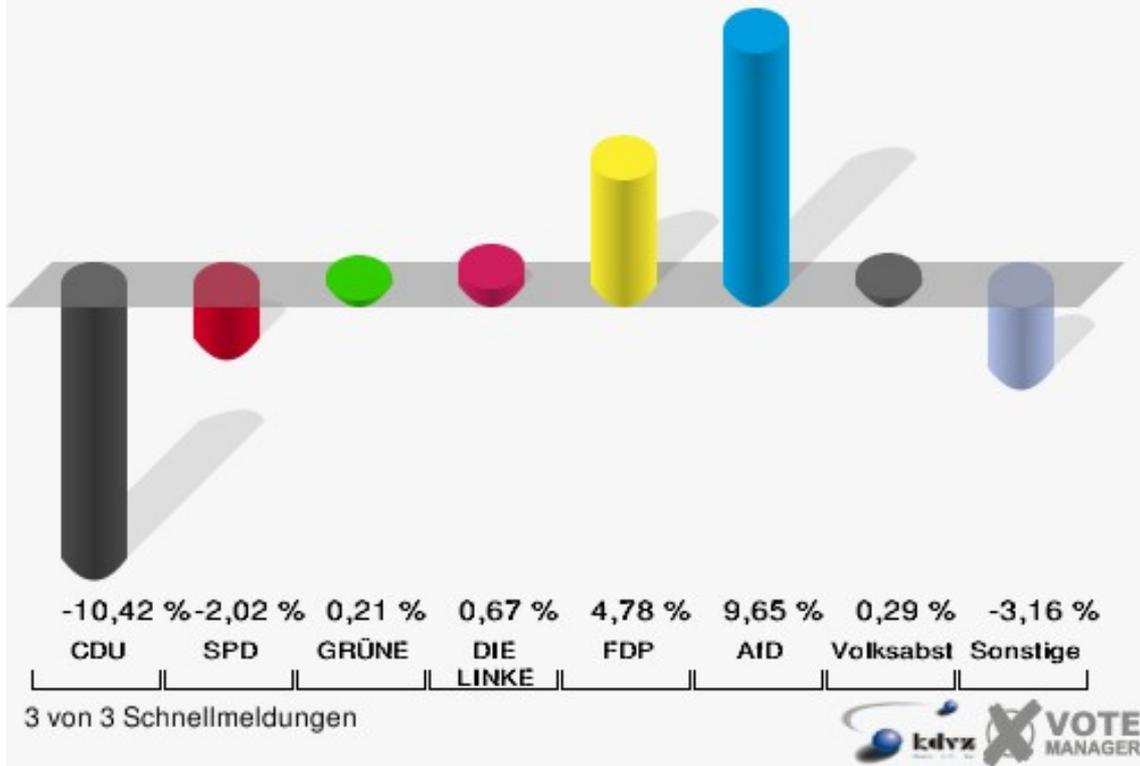


Gemeinde Swisttal
 Wahl zum Deutschen Bundestag 24.09.2017
 Zweitstimmen Heimerzheim GESAMT



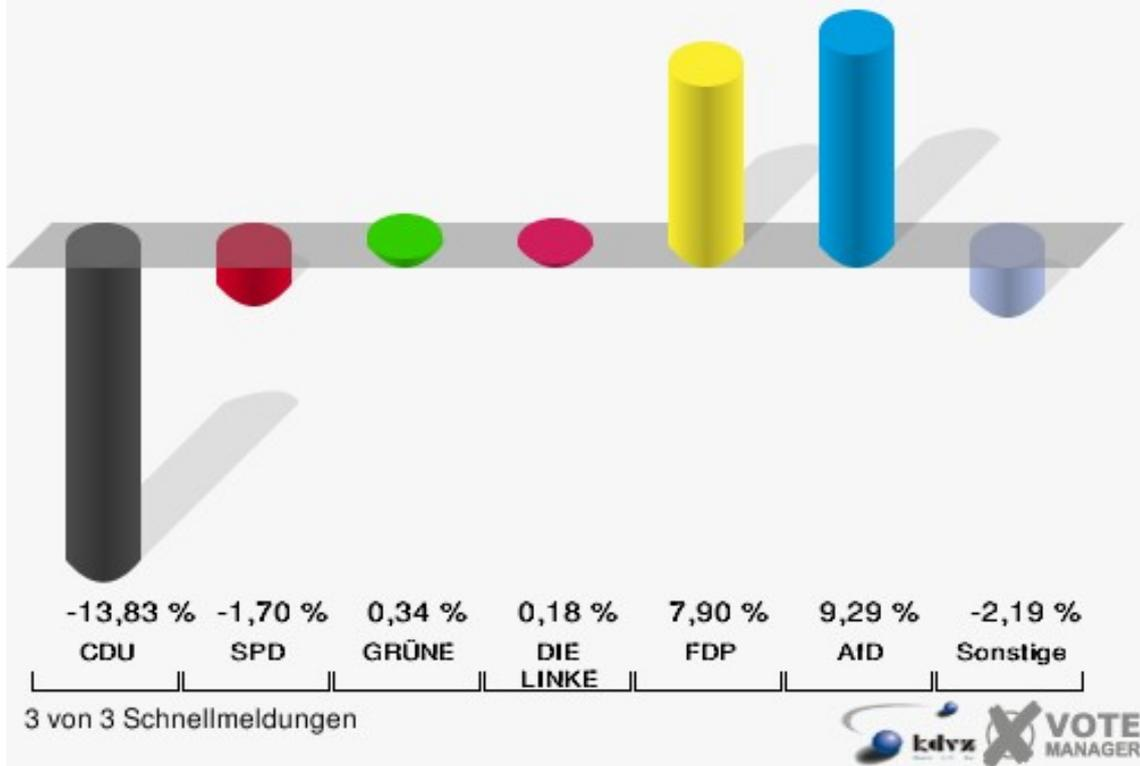
Gemeinde Swisttal

Wahl zum Deutschen Bundestag 2017 - Wahl zum Deutschen Bundestag 2013
Erststimmen Gewinne und Verluste Heimerzheim GESAMT



Gemeinde Swisttal

Wahl zum Deutschen Bundestag 2017 - Wahl zum Deutschen Bundestag 2013
Zweitstimmen Gewinne und Verluste Heimerzheim GESAMT



Gemeinde Swisttal
Wahl zum Deutschen Bundestag 24.09.2017
Erststimmen Gewinne und Verluste Heimerzheim GESAMT

	Wahl zum Deutschen Bundestag 24.09.2017	Wahl zum Deutschen Bundestag 22.09.2013	
		Ergebnis	Gewinne und Verluste
Wahlberechtigte	4.554	4.534	+20
Wähler	2.493	2.526	-33
	54,74 %	55,71 %	-0,97 %
gültige Stimmen	2.452	2.495	-43
	98,36 %	98,77 %	-0,42 %
CDU	1.086	1.365	-279
	44,29 %	54,71 %	-10,42 %
SPD	603	664	-61
	24,59 %	26,61 %	-2,02 %
GRÜNE	134	131	+3
	5,46 %	5,25 %	+0,21 %
DIE LINKE	97	82	+15
	3,96 %	3,29 %	+0,67 %
FDP	191	75	+116
	7,79 %	3,01 %	+4,78 %
AfD	326	91	+235
	13,30 %	3,65 %	+9,65 %
PIRATEN	0	41	-41
	0,00 %	1,64 %	-1,64 %
NPD	0	24	-24
	0,00 %	0,96 %	-0,96 %
Die PARTEI	0	0	+0
	0,00 %	0,00 %	+0,00 %
FREIE WÄHLER	0	14	-14
	0,00 %	0,56 %	-0,56 %
Volksabstimmung	15	8	+7
	0,61 %	0,32 %	+0,29 %
ÖDP	0	0	+0
	0,00 %	0,00 %	+0,00 %
MLPD	0	0	+0
	0,00 %	0,00 %	+0,00 %
SGP	0	0	+0
	0,00 %	0,00 %	+0,00 %
Allianz Deutscher Demokraten	0	0	+0
	0,00 %	0,00 %	+0,00 %
BGE	0	0	+0

	0,00 %	0,00 %	+0,00 %
DiB	0	0	+0
	0,00 %	0,00 %	+0,00 %
DKP	0	0	+0
	0,00 %	0,00 %	+0,00 %
DM	0	0	+0
	0,00 %	0,00 %	+0,00 %
Die Humanisten	0	0	+0
	0,00 %	0,00 %	+0,00 %
Gesundheitsforschung	0	0	+0
	0,00 %	0,00 %	+0,00 %
Tierschutzpartei	0	0	+0
	0,00 %	0,00 %	+0,00 %
V-Partei ³	0	0	+0
	0,00 %	0,00 %	+0,00 %
Sonstige	0	0	+0
	0,00 %	0,00 %	+0,00 %

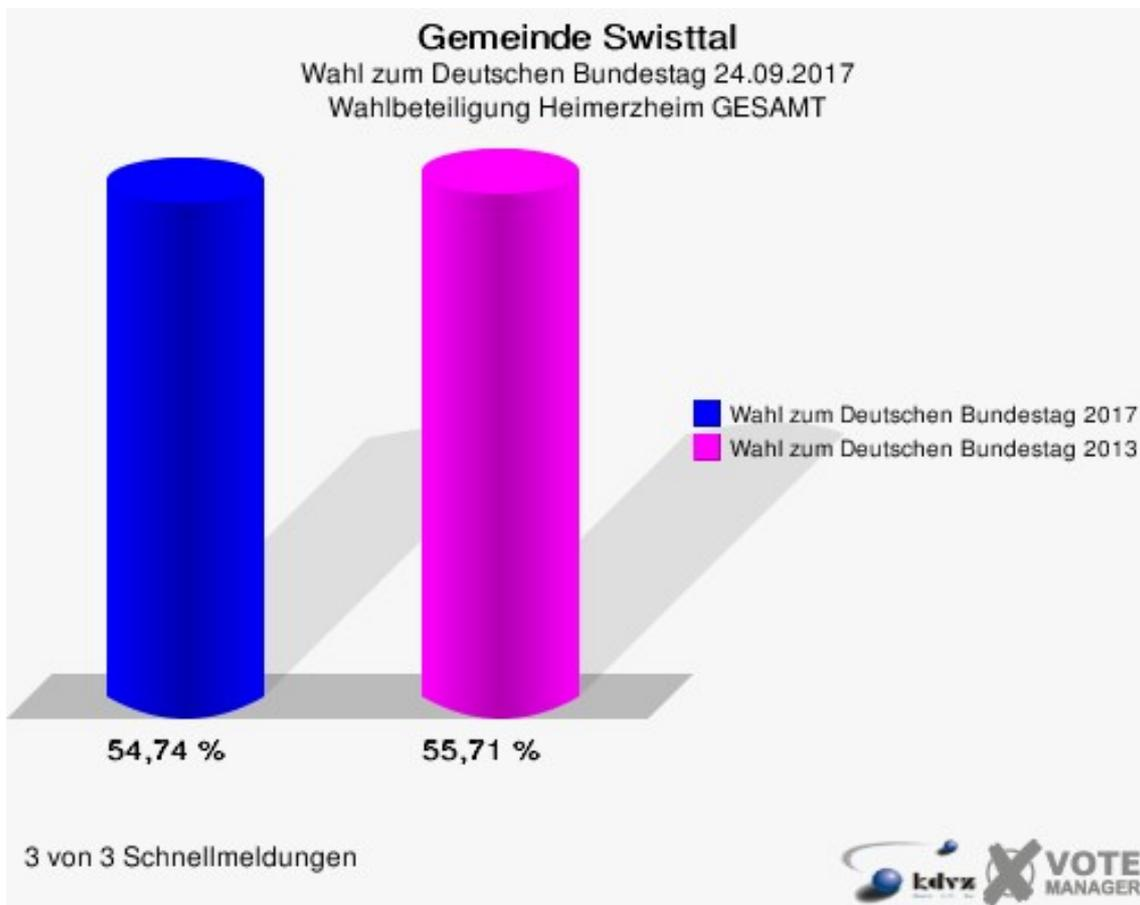
Wahl zum Deutschen Bundestag 22.09.2013: Sonstige = REP, Bündnis 21/RRP, BüSo, PSG, BIG, pro Deutschland, DIE RECHTE, Partei der Nichtwähler, PARTEI DER VERNUNFT

Gemeinde Swisttal
Wahl zum Deutschen Bundestag 24.09.2017
Zweitstimmen Gewinne und Verluste Heimerzheim GESAMT

	Wahl zum Deutschen Bundestag 24.09.2017	Wahl zum Deutschen Bundestag 22.09.2013	
		Ergebnis	Gewinne und Verluste
Wahlberechtigte	4.554	4.534	+20
Wähler	2.493	2.526	-33
	54,74 %	55,71 %	-0,97 %
gültige Stimmen	2.448	2.500	-52
	98,19 %	98,97 %	-0,78 %
CDU	857	1.221	-364
	35,01 %	48,84 %	-13,83 %
SPD	545	599	-54
	22,26 %	23,96 %	-1,70 %
GRÜNE	161	156	+5
	6,58 %	6,24 %	+0,34 %
DIE LINKE	121	119	+2
	4,94 %	4,76 %	+0,18 %
FDP	350	160	+190
	14,30 %	6,40 %	+7,90 %
AfD	347	122	+225
	14,17 %	4,88 %	+9,29 %
PIRATEN	10	51	-41
	0,41 %	2,04 %	-1,63 %
NPD	2	24	-22
	0,08 %	0,96 %	-0,88 %
Die PARTEI	15	4	+11
	0,61 %	0,16 %	+0,45 %
FREIE WÄHLER	5	7	-2
	0,20 %	0,28 %	-0,08 %
Volksabstimmung	6	10	-4
	0,25 %	0,40 %	-0,15 %
ÖDP	2	6	-4
	0,08 %	0,24 %	-0,16 %
MLPD	1	1	+0
	0,04 %	0,04 %	+0,00 %
SGP	0	0	+0
	0,00 %	0,00 %	+0,00 %
Allianz Deutscher Demokraten	0	0	+0
	0,00 %	0,00 %	+0,00 %
BGE	2	0	+2

	0,08 %	0,00 %	+0,08 %
DiB	1	0	+1
	0,04 %	0,00 %	+0,04 %
DKP	0	0	+0
	0,00 %	0,00 %	+0,00 %
DM	1	0	+1
	0,04 %	0,00 %	+0,04 %
Die Humanisten	0	0	+0
	0,00 %	0,00 %	+0,00 %
Gesundheitsforschung	6	0	+6
	0,25 %	0,00 %	+0,25 %
Tierschutzpartei	14	0	+14
	0,57 %	0,00 %	+0,57 %
V-Partei ³	2	0	+2
	0,08 %	0,00 %	+0,08 %
Sonstige	0	20	-20
	0,00 %	0,80 %	-0,80 %

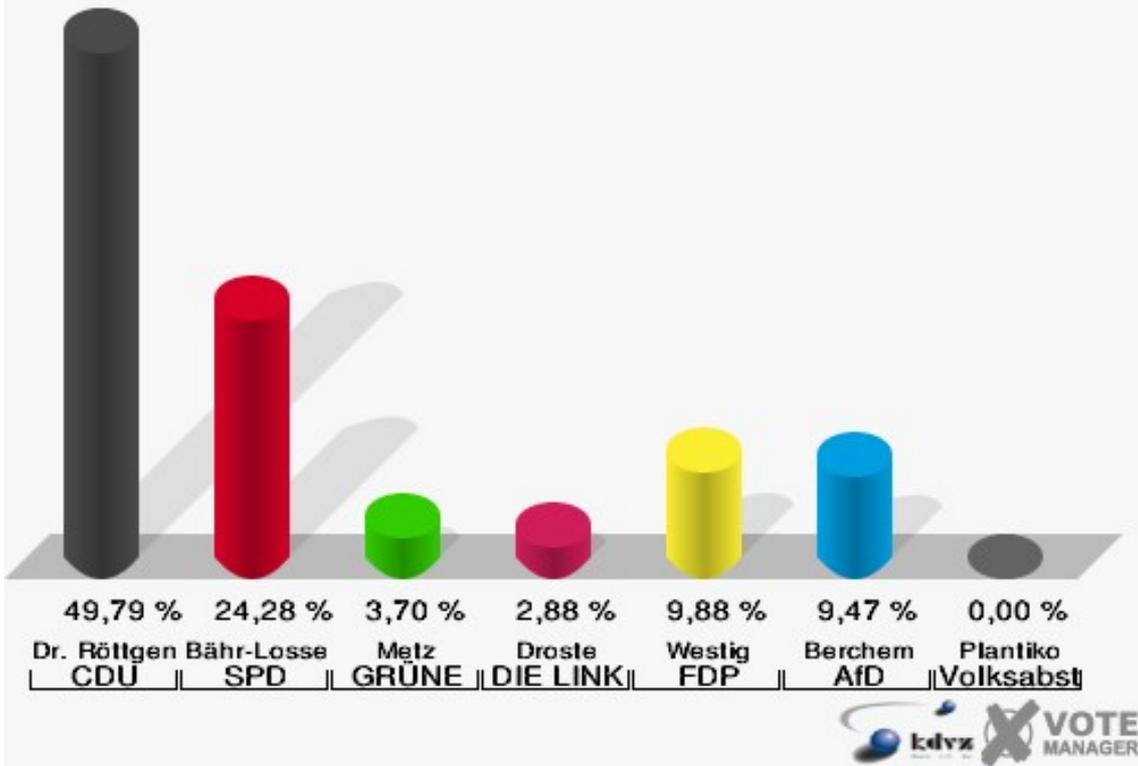
Wahl zum Deutschen Bundestag 22.09.2013: Sonstige = REP, Bündnis 21/RRP, BüSo, PSG, BIG, pro Deutschland, DIE RECHTE, Partei der Nichtwähler, PARTEI DER VERNUNFT



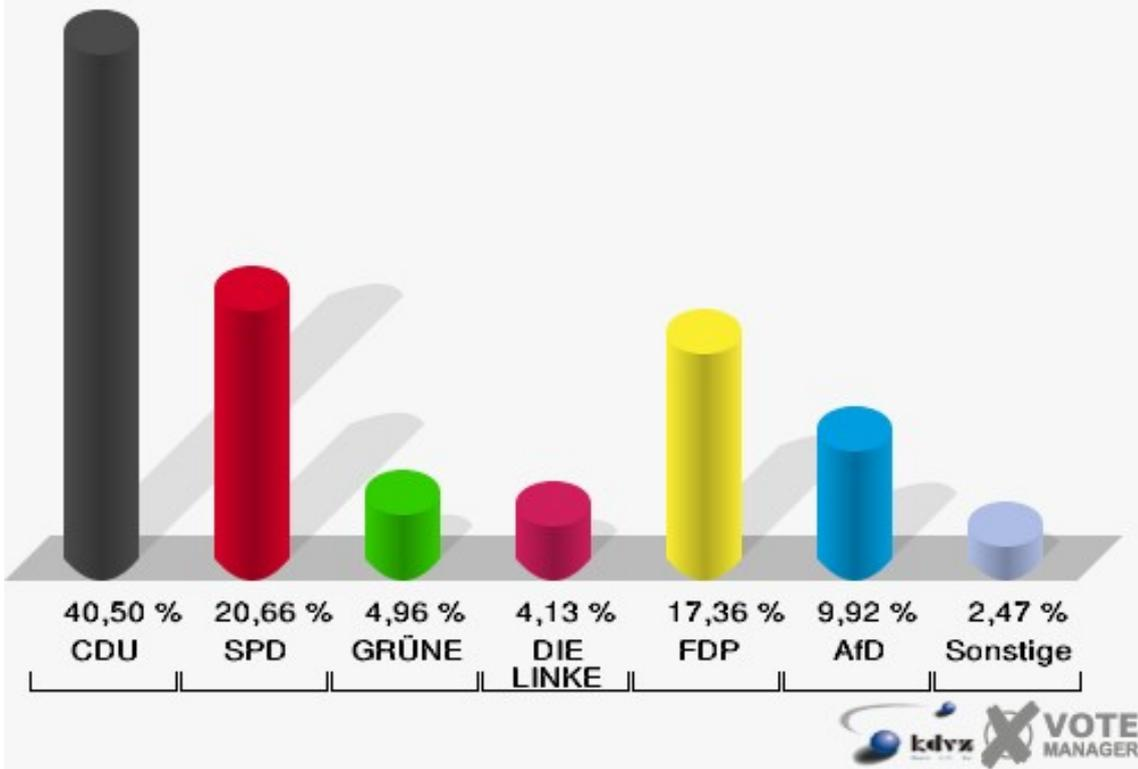
Ludendorf

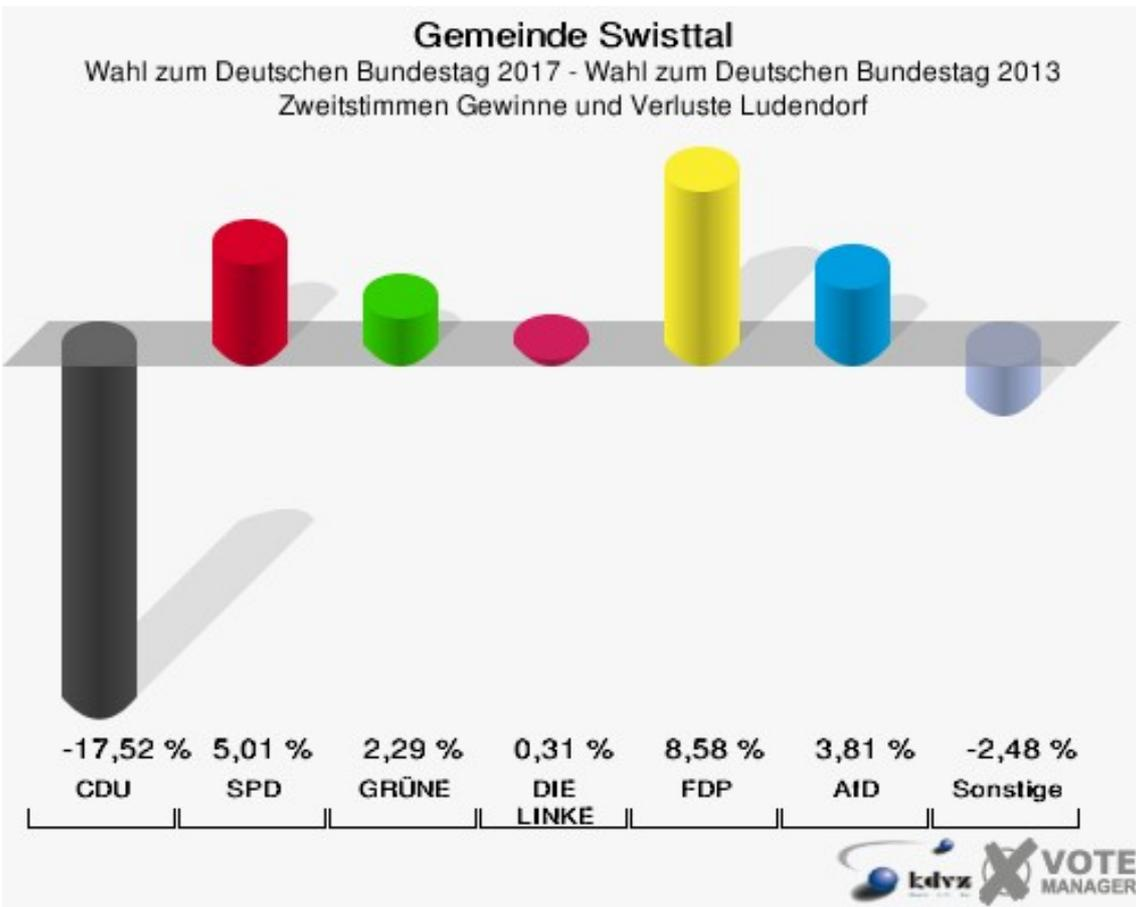
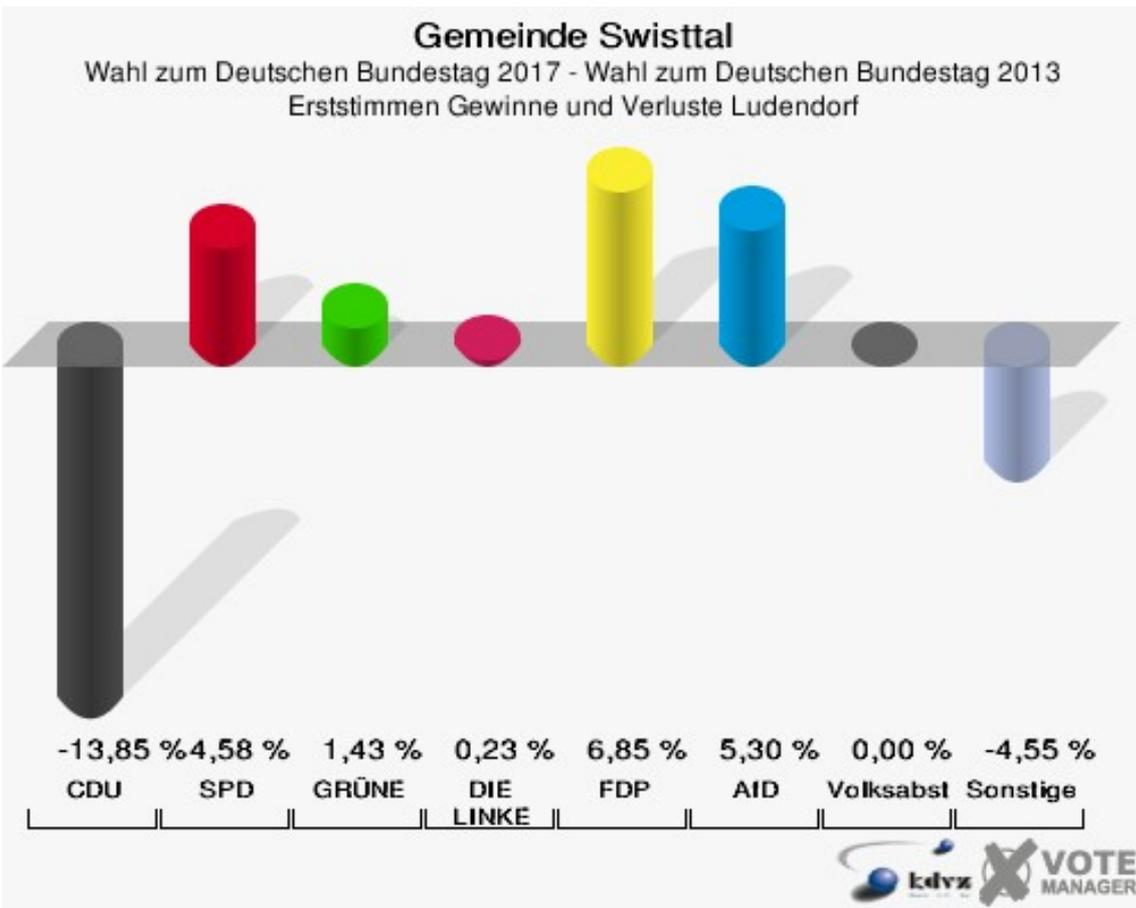
	Erststimmen		Zweitstimmen	
Wahlberechtigte	415		415	
Wähler	244	58,80 %	244	58,80 %
ungültige Stimmen	1	0,41 %	2	0,82 %
gültige Stimmen	243	99,59 %	242	99,18 %
Dr. Röttgen, CDU	121	49,79 %	98	40,50 %
Bähr-Losse, SPD	59	24,28 %	50	20,66 %
Metz, GRÜNE	9	3,70 %	12	4,96 %
Droste, DIE LINKE	7	2,88 %	10	4,13 %
Westig, FDP	24	9,88 %	42	17,36 %
Berchem, AfD	23	9,47 %	24	9,92 %
PIRATEN	---	---	0	0,00 %
NPD	---	---	1	0,41 %
Die PARTEI	---	---	2	0,83 %
FREIE WÄHLER	---	---	0	0,00 %
Plantiko, Volksab- stimmung	0	0,00 %	0	0,00 %
ÖDP	---	---	1	0,41 %
MLPD	---	---	0	0,00 %
SGP	---	---	0	0,00 %
Allianz Deutscher Demokraten	---	---	0	0,00 %
BGE	---	---	0	0,00 %
DiB	---	---	0	0,00 %
DKP	---	---	0	0,00 %
DM	---	---	0	0,00 %
Die Humanisten	---	---	1	0,41 %
Gesundheitsfor- schung	---	---	0	0,00 %
Tierschutzpartei	---	---	1	0,41 %
V-Partei ³	---	---	0	0,00 %

Gemeinde Swisttal
 Wahl zum Deutschen Bundestag 24.09.2017
 Erststimmen Ludendorf



Gemeinde Swisttal
 Wahl zum Deutschen Bundestag 24.09.2017
 Zweitstimmen Ludendorf





Gemeinde Swisttal
Wahl zum Deutschen Bundestag 24.09.2017
Erststimmen Gewinne und Verluste Ludendorf

	Wahl zum Deutschen Bundestag 24.09.2017	Wahl zum Deutschen Bundestag 22.09.2013	
		Ergebnis	Gewinne und Verluste
Wahlberechtigte	415	418	-3
Wähler	244	266	-22
	58,80 %	63,64 %	-4,84 %
gültige Stimmen	243	264	-21
	99,59 %	99,25 %	+0,34 %
CDU	121	168	-47
	49,79 %	63,64 %	-13,85 %
SPD	59	52	+7
	24,28 %	19,70 %	+4,58 %
GRÜNE	9	6	+3
	3,70 %	2,27 %	+1,43 %
DIE LINKE	7	7	+0
	2,88 %	2,65 %	+0,23 %
FDP	24	8	+16
	9,88 %	3,03 %	+6,85 %
AfD	23	11	+12
	9,47 %	4,17 %	+5,30 %
PIRATEN	0	8	-8
	0,00 %	3,03 %	-3,03 %
NPD	0	3	-3
	0,00 %	1,14 %	-1,14 %
Die PARTEI	0	0	+0
	0,00 %	0,00 %	+0,00 %
FREIE WÄHLER	0	1	-1
	0,00 %	0,38 %	-0,38 %
Volksabstimmung	0	0	+0
	0,00 %	0,00 %	+0,00 %
ÖDP	0	0	+0
	0,00 %	0,00 %	+0,00 %
MLPD	0	0	+0
	0,00 %	0,00 %	+0,00 %
SGP	0	0	+0
	0,00 %	0,00 %	+0,00 %
Allianz Deutscher Demokraten	0	0	+0
	0,00 %	0,00 %	+0,00 %
BGE	0	0	+0

	0,00 %	0,00 %	+0,00 %
DiB	0	0	+0
	0,00 %	0,00 %	+0,00 %
DKP	0	0	+0
	0,00 %	0,00 %	+0,00 %
DM	0	0	+0
	0,00 %	0,00 %	+0,00 %
Die Humanisten	0	0	+0
	0,00 %	0,00 %	+0,00 %
Gesundheitsforschung	0	0	+0
	0,00 %	0,00 %	+0,00 %
Tierschutzpartei	0	0	+0
	0,00 %	0,00 %	+0,00 %
V-Partei ³	0	0	+0
	0,00 %	0,00 %	+0,00 %
Sonstige	0	0	+0
	0,00 %	0,00 %	+0,00 %

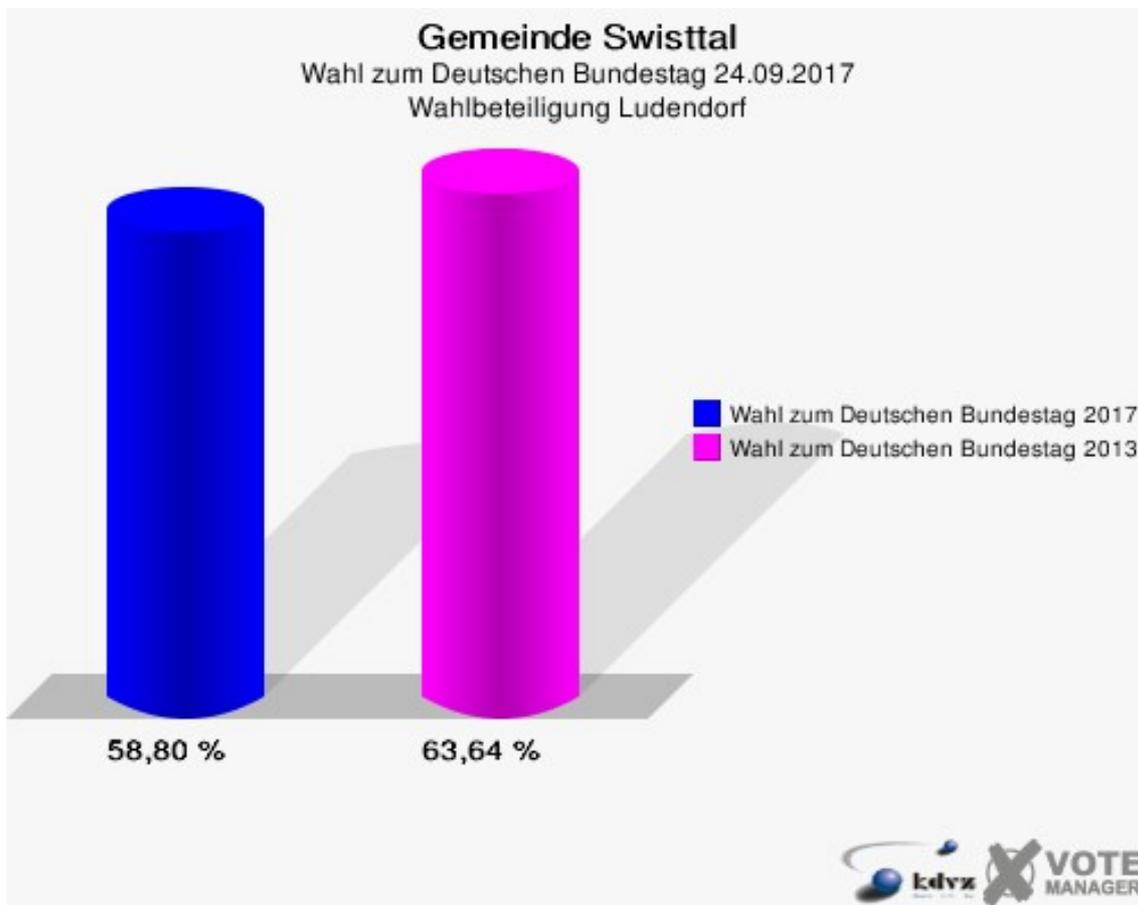
Wahl zum Deutschen Bundestag 22.09.2013: Sonstige = REP, Bündnis 21/RRP, BüSo, PSG, BIG, pro Deutschland, DIE RECHTE, Partei der Nichtwähler, PARTEI DER VERNUNFT

Gemeinde Swisttal
Wahl zum Deutschen Bundestag 24.09.2017
Zweitstimmen Gewinne und Verluste Ludendorf

	Wahl zum Deutschen Bundestag 24.09.2017	Wahl zum Deutschen Bundestag 22.09.2013	
		Ergebnis	Gewinne und Verluste
Wahlberechtigte	415	418	-3
Wähler	244	266	-22
	58,80 %	63,64 %	-4,84 %
gültige Stimmen	242	262	-20
	99,18 %	98,50 %	+0,68 %
CDU	98	152	-54
	40,50 %	58,02 %	-17,52 %
SPD	50	41	+9
	20,66 %	15,65 %	+5,01 %
GRÜNE	12	7	+5
	4,96 %	2,67 %	+2,29 %
DIE LINKE	10	10	+0
	4,13 %	3,82 %	+0,31 %
FDP	42	23	+19
	17,36 %	8,78 %	+8,58 %
AfD	24	16	+8
	9,92 %	6,11 %	+3,81 %
PIRATEN	0	8	-8
	0,00 %	3,05 %	-3,05 %
NPD	1	2	-1
	0,41 %	0,76 %	-0,35 %
Die PARTEI	2	1	+1
	0,83 %	0,38 %	+0,45 %
FREIE WÄHLER	0	2	-2
	0,00 %	0,76 %	-0,76 %
Volksabstimmung	0	0	+0
	0,00 %	0,00 %	+0,00 %
ÖDP	1	0	+1
	0,41 %	0,00 %	+0,41 %
MLPD	0	0	+0
	0,00 %	0,00 %	+0,00 %
SGP	0	0	+0
	0,00 %	0,00 %	+0,00 %
Allianz Deutscher Demokraten	0	0	+0
	0,00 %	0,00 %	+0,00 %
BGE	0	0	+0

	0,00 %	0,00 %	+0,00 %
DiB	0	0	+0
	0,00 %	0,00 %	+0,00 %
DKP	0	0	+0
	0,00 %	0,00 %	+0,00 %
DM	0	0	+0
	0,00 %	0,00 %	+0,00 %
Die Humanisten	1	0	+1
	0,41 %	0,00 %	+0,41 %
Gesundheitsforschung	0	0	+0
	0,00 %	0,00 %	+0,00 %
Tierschutzpartei	1	0	+1
	0,41 %	0,00 %	+0,41 %
V-Partei ³	0	0	+0
	0,00 %	0,00 %	+0,00 %
Sonstige	0	0	+0
	0,00 %	0,00 %	+0,00 %

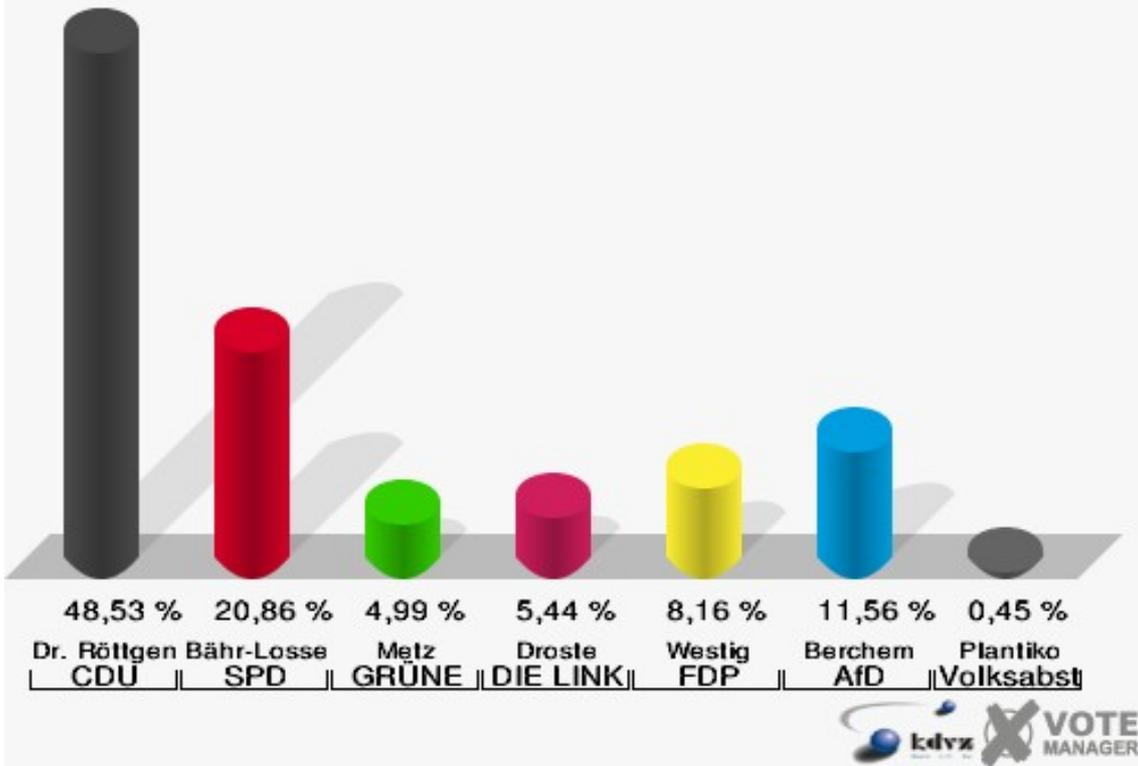
Wahl zum Deutschen Bundestag 22.09.2013: Sonstige = REP, Bündnis 21/RRP, BüSo, PSG, BIG, pro Deutschland, DIE RECHTE, Partei der Nichtwähler, PARTEI DER VERNUNFT



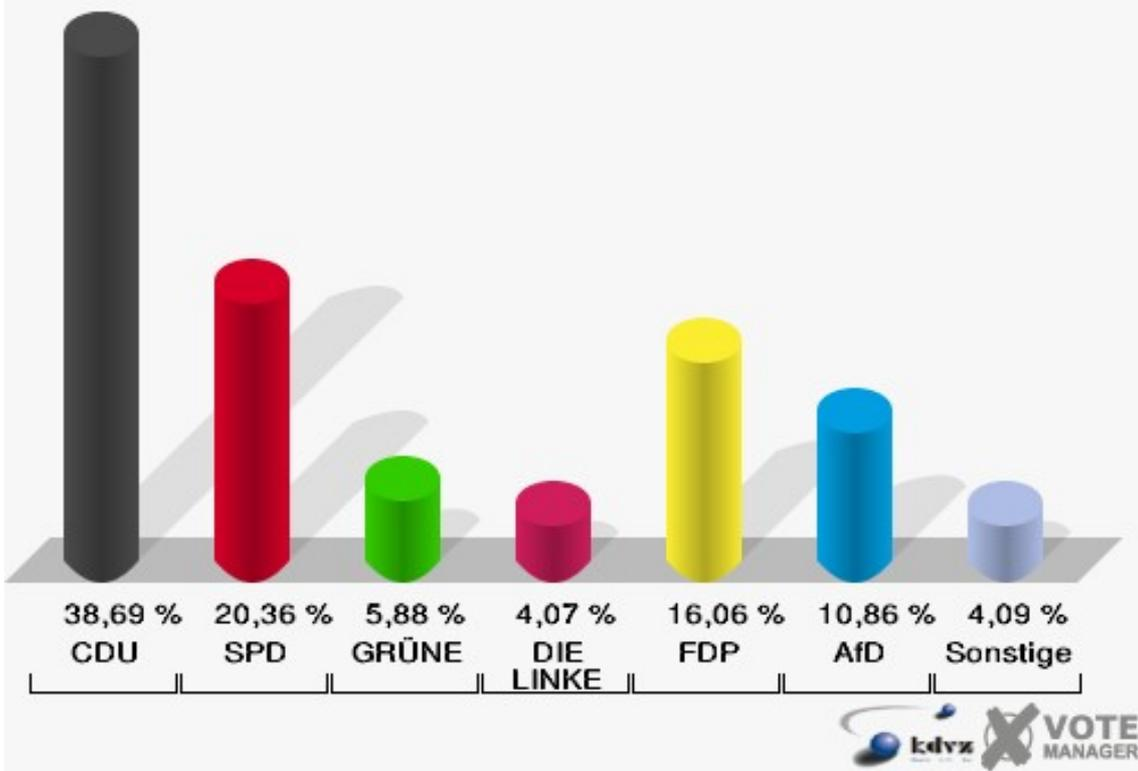
Miel

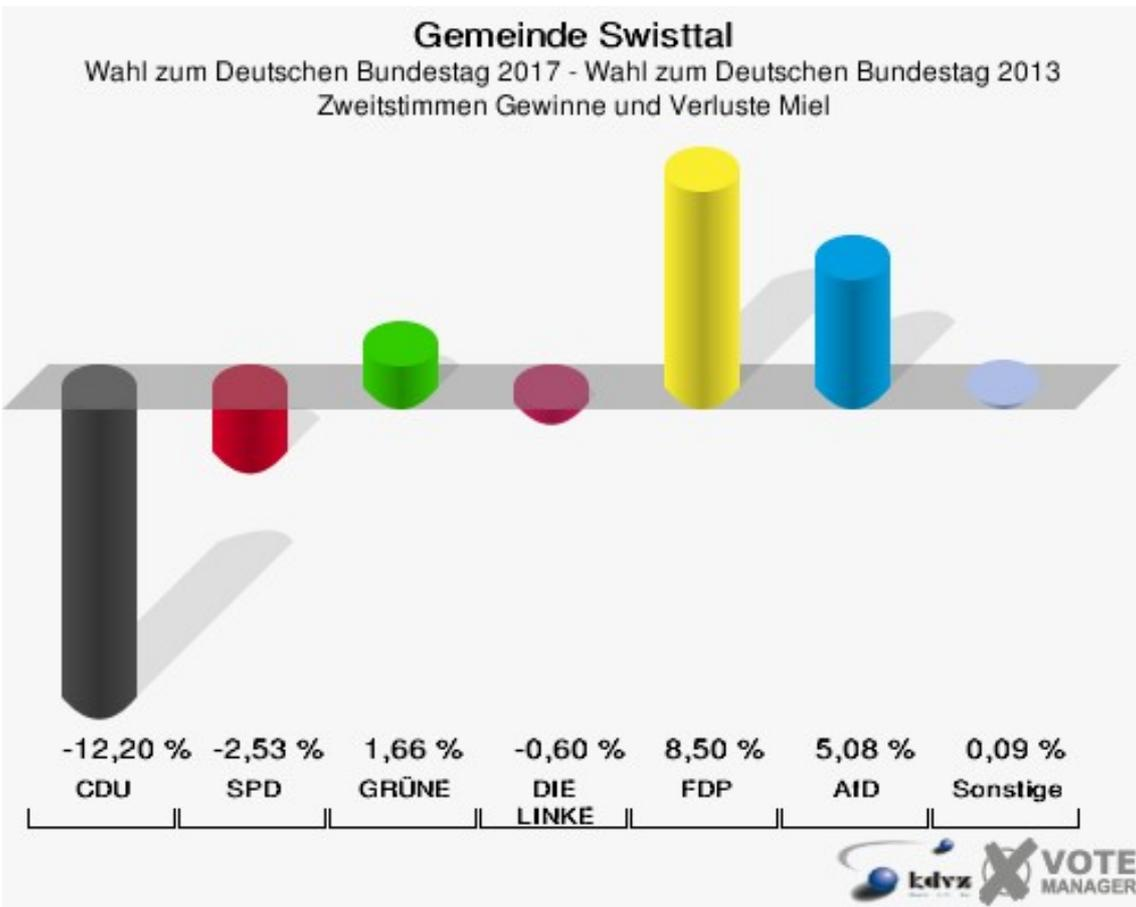
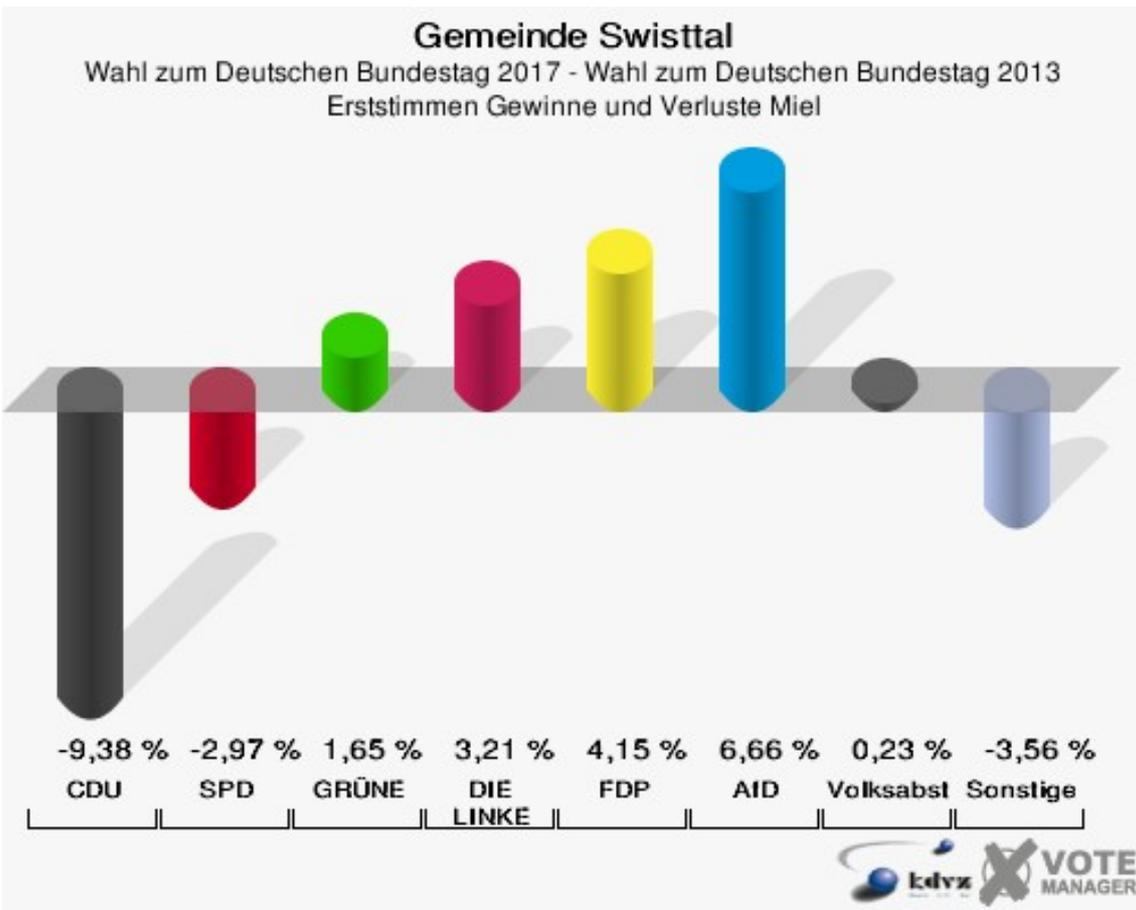
	Erststimmen		Zweitstimmen	
Wahlberechtigte	826		826	
Wähler	443	53,63 %	443	53,63 %
ungültige Stimmen	2	0,45 %	1	0,23 %
gültige Stimmen	441	99,55 %	442	99,77 %
Dr. Röttgen, CDU	214	48,53 %	171	38,69 %
Bähr-Losse, SPD	92	20,86 %	90	20,36 %
Metz, GRÜNE	22	4,99 %	26	5,88 %
Droste, DIE LINKE	24	5,44 %	18	4,07 %
Westig, FDP	36	8,16 %	71	16,06 %
Berchem, AfD	51	11,56 %	48	10,86 %
PIRATEN	---	---	1	0,23 %
NPD	---	---	1	0,23 %
Die PARTEI	---	---	4	0,90 %
FREIE WÄHLER	---	---	1	0,23 %
Plantiko, Volksab- stimmung	2	0,45 %	2	0,45 %
ÖDP	---	---	0	0,00 %
MLPD	---	---	1	0,23 %
SGP	---	---	0	0,00 %
Allianz Deutscher Demokraten	---	---	0	0,00 %
BGE	---	---	0	0,00 %
DiB	---	---	2	0,45 %
DKP	---	---	1	0,23 %
DM	---	---	1	0,23 %
Die Humanisten	---	---	0	0,00 %
Gesundheitsfor- schung	---	---	0	0,00 %
Tierschutzpartei	---	---	3	0,68 %
V-Partei ³	---	---	1	0,23 %

Gemeinde Swisttal
 Wahl zum Deutschen Bundestag 24.09.2017
 Erststimmen Ziel



Gemeinde Swisttal
 Wahl zum Deutschen Bundestag 24.09.2017
 Zweitstimmen Ziel





Gemeinde Swisttal
Wahl zum Deutschen Bundestag 24.09.2017
Erststimmen Gewinne und Verluste Miel

	Wahl zum Deutschen Bundestag 24.09.2017	Wahl zum Deutschen Bundestag 22.09.2013	
		Ergebnis	Gewinne und Verluste
Wahlberechtigte	826	809	+17
Wähler	443	452	-9
	53,63 %	55,87 %	-2,24 %
gültige Stimmen	441	449	-8
	99,55 %	99,34 %	+0,21 %
CDU	214	260	-46
	48,53 %	57,91 %	-9,38 %
SPD	92	107	-15
	20,86 %	23,83 %	-2,97 %
GRÜNE	22	15	+7
	4,99 %	3,34 %	+1,65 %
DIE LINKE	24	10	+14
	5,44 %	2,23 %	+3,21 %
FDP	36	18	+18
	8,16 %	4,01 %	+4,15 %
AfD	51	22	+29
	11,56 %	4,90 %	+6,66 %
PIRATEN	0	7	-7
	0,00 %	1,56 %	-1,56 %
NPD	0	5	-5
	0,00 %	1,11 %	-1,11 %
Die PARTEI	0	0	+0
	0,00 %	0,00 %	+0,00 %
FREIE WÄHLER	0	4	-4
	0,00 %	0,89 %	-0,89 %
Volksabstimmung	2	1	+1
	0,45 %	0,22 %	+0,23 %
ÖDP	0	0	+0
	0,00 %	0,00 %	+0,00 %
MLPD	0	0	+0
	0,00 %	0,00 %	+0,00 %
SGP	0	0	+0
	0,00 %	0,00 %	+0,00 %
Allianz Deutscher Demokraten	0	0	+0
	0,00 %	0,00 %	+0,00 %
BGE	0	0	+0

	0,00 %	0,00 %	+0,00 %
DiB	0	0	+0
	0,00 %	0,00 %	+0,00 %
DKP	0	0	+0
	0,00 %	0,00 %	+0,00 %
DM	0	0	+0
	0,00 %	0,00 %	+0,00 %
Die Humanisten	0	0	+0
	0,00 %	0,00 %	+0,00 %
Gesundheitsforschung	0	0	+0
	0,00 %	0,00 %	+0,00 %
Tierschutzpartei	0	0	+0
	0,00 %	0,00 %	+0,00 %
V-Partei ³	0	0	+0
	0,00 %	0,00 %	+0,00 %
Sonstige	0	0	+0
	0,00 %	0,00 %	+0,00 %

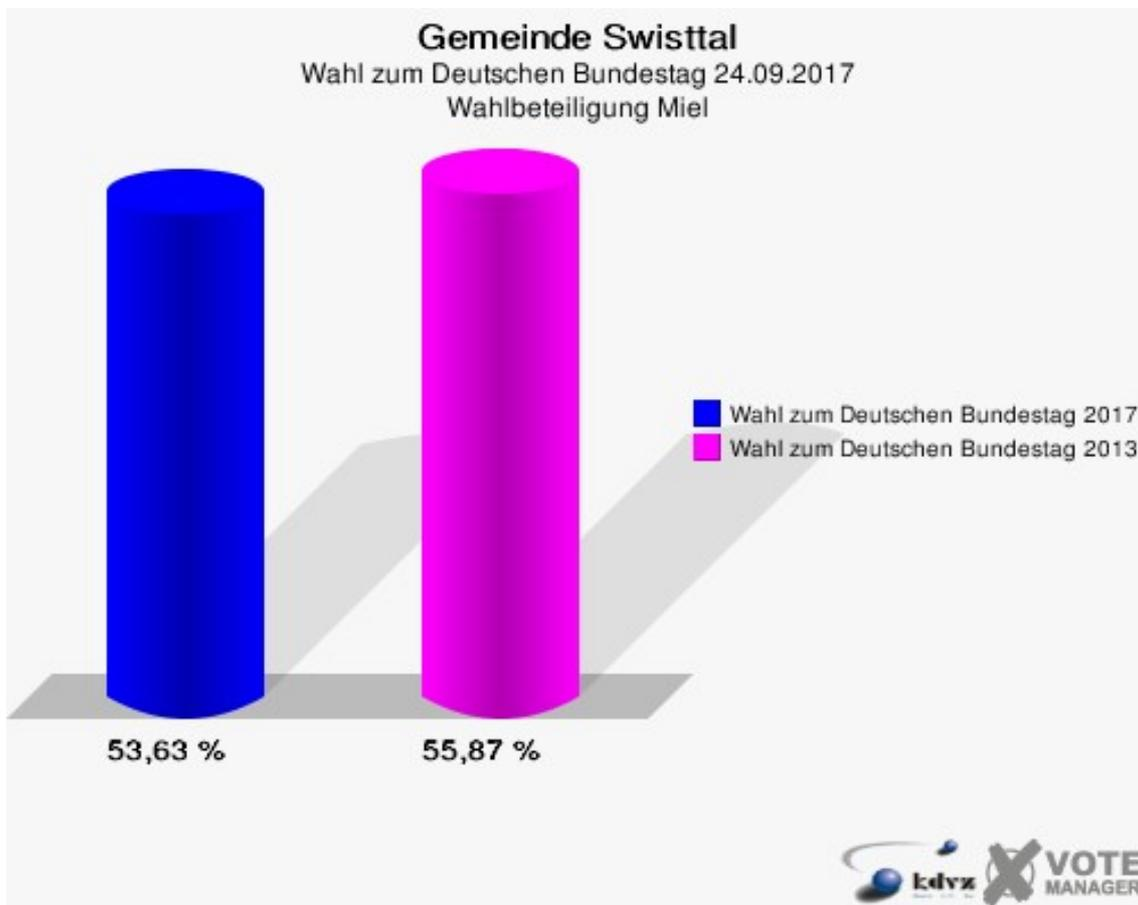
Wahl zum Deutschen Bundestag 22.09.2013: Sonstige = REP, Bündnis 21/RRP, BüSo, PSG, BIG, pro Deutschland, DIE RECHTE, Partei der Nichtwähler, PARTEI DER VERNUNFT

Gemeinde Swisttal
Wahl zum Deutschen Bundestag 24.09.2017
Zweitstimmen Gewinne und Verluste Miel

	Wahl zum Deutschen Bundestag 24.09.2017	Wahl zum Deutschen Bundestag 22.09.2013	
		Ergebnis	Gewinne und Verluste
Wahlberechtigte	826	809	+17
Wähler	443	452	-9
	53,63 %	55,87 %	-2,24 %
gültige Stimmen	442	450	-8
	99,77 %	99,56 %	+0,22 %
CDU	171	229	-58
	38,69 %	50,89 %	-12,20 %
SPD	90	103	-13
	20,36 %	22,89 %	-2,53 %
GRÜNE	26	19	+7
	5,88 %	4,22 %	+1,66 %
DIE LINKE	18	21	-3
	4,07 %	4,67 %	-0,60 %
FDP	71	34	+37
	16,06 %	7,56 %	+8,50 %
AfD	48	26	+22
	10,86 %	5,78 %	+5,08 %
PIRATEN	1	3	-2
	0,23 %	0,67 %	-0,44 %
NPD	1	6	-5
	0,23 %	1,33 %	-1,10 %
Die PARTEI	4	1	+3
	0,90 %	0,22 %	+0,68 %
FREIE WÄHLER	1	3	-2
	0,23 %	0,67 %	-0,44 %
Volksabstimmung	2	0	+2
	0,45 %	0,00 %	+0,45 %
ÖDP	0	0	+0
	0,00 %	0,00 %	+0,00 %
MLPD	1	0	+1
	0,23 %	0,00 %	+0,23 %
SGP	0	0	+0
	0,00 %	0,00 %	+0,00 %
Allianz Deutscher Demokraten	0	0	+0
	0,00 %	0,00 %	+0,00 %
BGE	0	0	+0

	0,00 %	0,00 %	+0,00 %
DiB	2	0	+2
	0,45 %	0,00 %	+0,45 %
DKP	1	0	+1
	0,23 %	0,00 %	+0,23 %
DM	1	0	+1
	0,23 %	0,00 %	+0,23 %
Die Humanisten	0	0	+0
	0,00 %	0,00 %	+0,00 %
Gesundheitsforschung	0	0	+0
	0,00 %	0,00 %	+0,00 %
Tierschutzpartei	3	0	+3
	0,68 %	0,00 %	+0,68 %
V-Partei ³	1	0	+1
	0,23 %	0,00 %	+0,23 %
Sonstige	0	5	-5
	0,00 %	1,11 %	-1,11 %

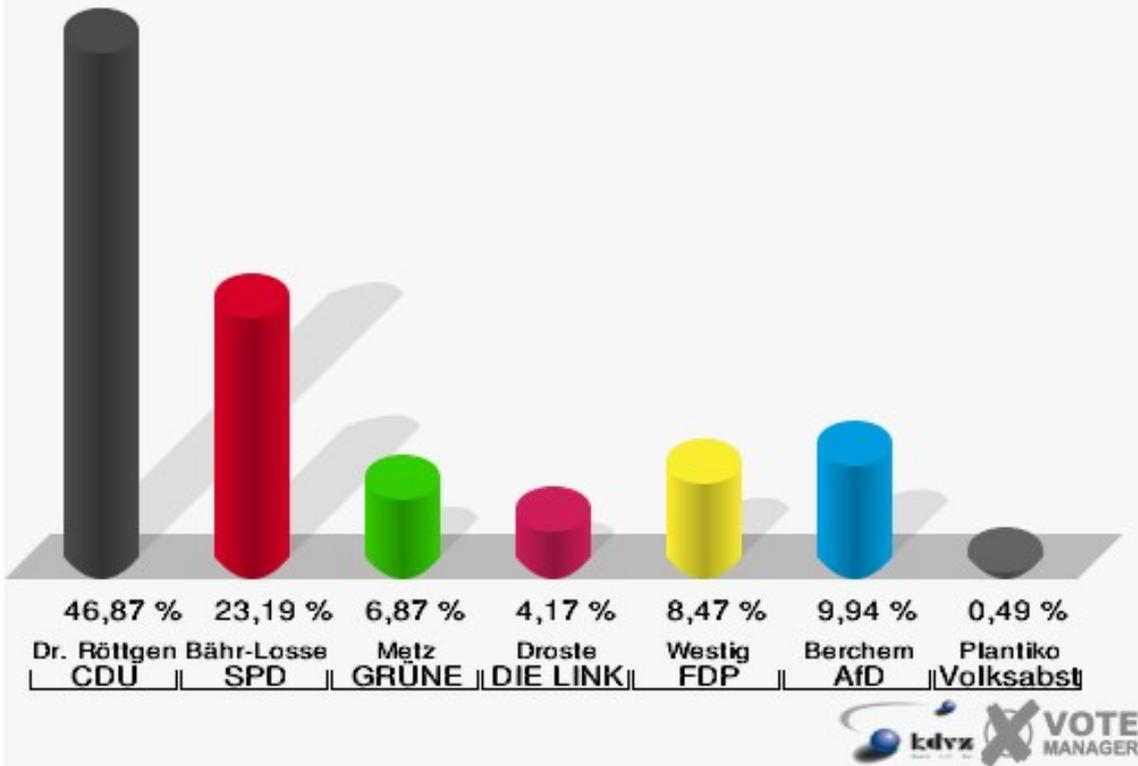
Wahl zum Deutschen Bundestag 22.09.2013: Sonstige = REP, Bündnis 21/RRP, BüSo, PSG, BIG, pro Deutschland, DIE RECHTE, Partei der Nichtwähler, PARTEI DER VERNUNFT



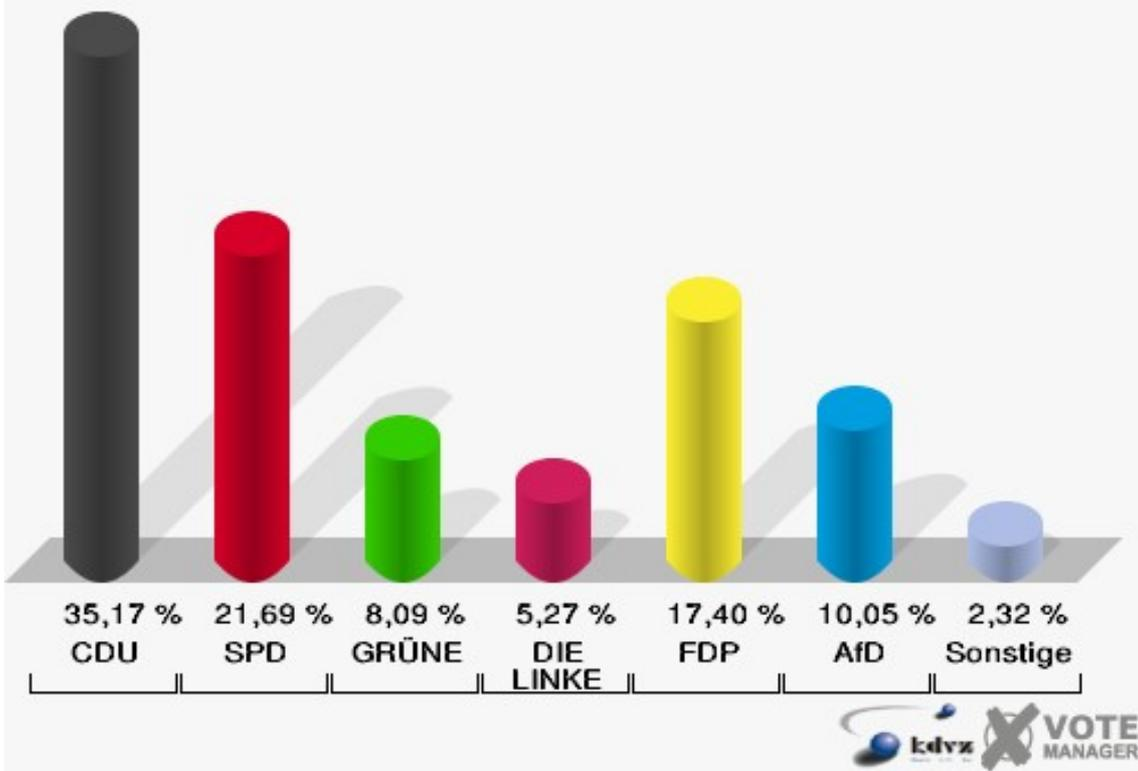
Morenhoven GESAMT

	Erststimmen		Zweitstimmen	
Wahlberechtigte	1.296		1.296	
Wähler	818	63,12 %	818	63,12 %
ungültige Stimmen	3	0,37 %	2	0,24 %
gültige Stimmen	815	99,63 %	816	99,76 %
Dr. Röttgen, CDU	382	46,87 %	287	35,17 %
Bähr-Losse, SPD	189	23,19 %	177	21,69 %
Metz, GRÜNE	56	6,87 %	66	8,09 %
Droste, DIE LINKE	34	4,17 %	43	5,27 %
Westig, FDP	69	8,47 %	142	17,40 %
Berchem, AfD	81	9,94 %	82	10,05 %
PIRATEN	---	---	1	0,12 %
NPD	---	---	0	0,00 %
Die PARTEI	---	---	7	0,86 %
FREIE WÄHLER	---	---	0	0,00 %
Plantiko, Volksab- stimmung	4	0,49 %	0	0,00 %
ÖDP	---	---	1	0,12 %
MLPD	---	---	1	0,12 %
SGP	---	---	0	0,00 %
Allianz Deutscher Demokraten	---	---	0	0,00 %
BGE	---	---	0	0,00 %
DiB	---	---	0	0,00 %
DKP	---	---	0	0,00 %
DM	---	---	0	0,00 %
Die Humanisten	---	---	1	0,12 %
Gesundheitsfor- schung	---	---	0	0,00 %
Tierschutzpartei	---	---	7	0,86 %
V-Partei ³	---	---	1	0,12 %

Gemeinde Swisttal
 Wahl zum Deutschen Bundestag 24.09.2017
 Erststimmen Morenhoven GESAMT

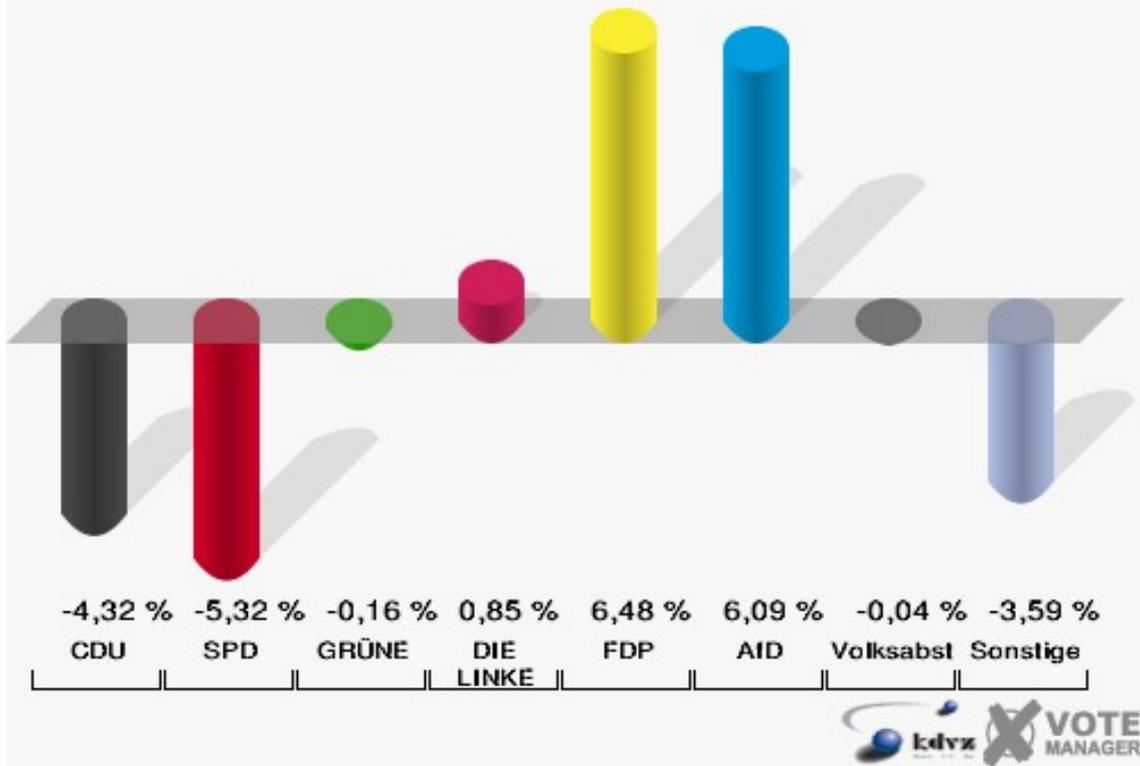


Gemeinde Swisttal
 Wahl zum Deutschen Bundestag 24.09.2017
 Zweitstimmen Morenhoven GESAMT



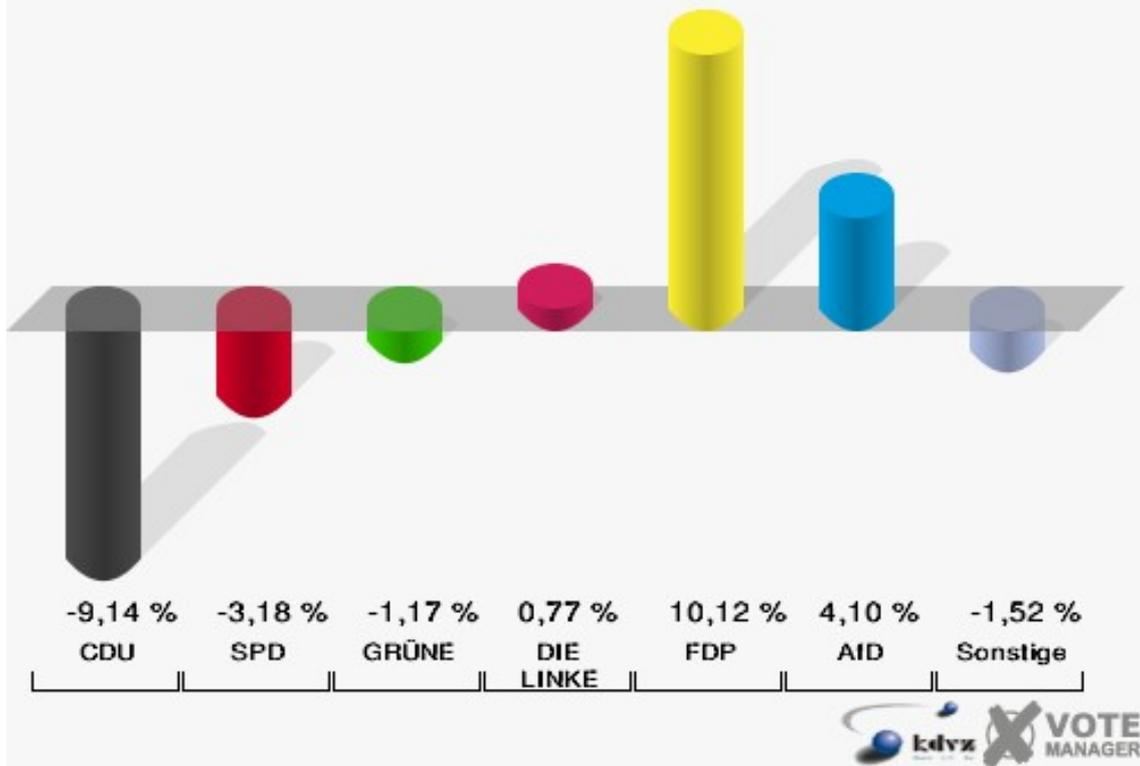
Gemeinde Swisttal

Wahl zum Deutschen Bundestag 2017 - Wahl zum Deutschen Bundestag 2013
Erststimmen Gewinne und Verluste Morenhoven GESAMT



Gemeinde Swisttal

Wahl zum Deutschen Bundestag 2017 - Wahl zum Deutschen Bundestag 2013
Zweitstimmen Gewinne und Verluste Morenhoven GESAMT



Gemeinde Swisttal
Wahl zum Deutschen Bundestag 24.09.2017
Erststimmen Gewinne und Verluste Morenhoven GESAMT

	Wahl zum Deutschen Bundestag 24.09.2017	Wahl zum Deutschen Bundestag 22.09.2013	
		Ergebnis	Gewinne und Verluste
Wahlberechtigte	1.296	1.232	+64
Wähler	818	761	+57
	63,12 %	61,77 %	+1,35 %
gültige Stimmen	815	754	+61
	99,63 %	99,08 %	+0,55 %
CDU	382	386	-4
	46,87 %	51,19 %	-4,32 %
SPD	189	215	-26
	23,19 %	28,51 %	-5,32 %
GRÜNE	56	53	+3
	6,87 %	7,03 %	-0,16 %
DIE LINKE	34	25	+9
	4,17 %	3,32 %	+0,85 %
FDP	69	15	+54
	8,47 %	1,99 %	+6,48 %
AfD	81	29	+52
	9,94 %	3,85 %	+6,09 %
PIRATEN	0	15	-15
	0,00 %	1,99 %	-1,99 %
NPD	0	6	-6
	0,00 %	0,80 %	-0,80 %
Die PARTEI	0	0	+0
	0,00 %	0,00 %	+0,00 %
FREIE WÄHLER	0	6	-6
	0,00 %	0,80 %	-0,80 %
Volksabstimmung	4	4	+0
	0,49 %	0,53 %	-0,04 %
ÖDP	0	0	+0
	0,00 %	0,00 %	+0,00 %
MLPD	0	0	+0
	0,00 %	0,00 %	+0,00 %
SGP	0	0	+0
	0,00 %	0,00 %	+0,00 %
Allianz Deutscher Demokraten	0	0	+0
	0,00 %	0,00 %	+0,00 %
BGE	0	0	+0

	0,00 %	0,00 %	+0,00 %
DiB	0	0	+0
	0,00 %	0,00 %	+0,00 %
DKP	0	0	+0
	0,00 %	0,00 %	+0,00 %
DM	0	0	+0
	0,00 %	0,00 %	+0,00 %
Die Humanisten	0	0	+0
	0,00 %	0,00 %	+0,00 %
Gesundheitsforschung	0	0	+0
	0,00 %	0,00 %	+0,00 %
Tierschutzpartei	0	0	+0
	0,00 %	0,00 %	+0,00 %
V-Partei ³	0	0	+0
	0,00 %	0,00 %	+0,00 %
Sonstige	0	0	+0
	0,00 %	0,00 %	+0,00 %

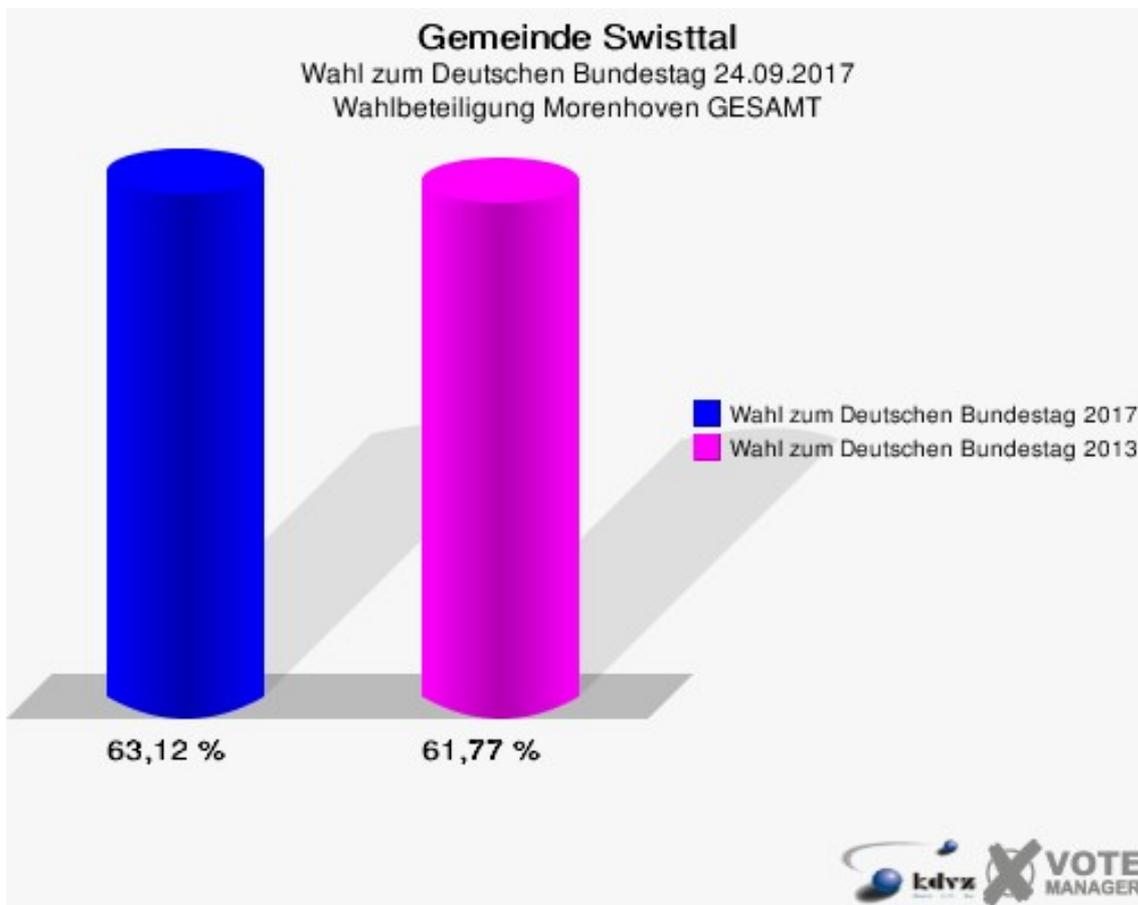
Wahl zum Deutschen Bundestag 22.09.2013: Sonstige = REP, Bündnis 21/RRP, BüSo, PSG, BIG, pro Deutschland, DIE RECHTE, Partei der Nichtwähler, PARTEI DER VERNUNFT

Gemeinde Swisttal
Wahl zum Deutschen Bundestag 24.09.2017
Zweitstimmen Gewinne und Verluste Morenhoven GESAMT

	Wahl zum Deutschen Bundestag 24.09.2017	Wahl zum Deutschen Bundestag 22.09.2013	
		Ergebnis	Gewinne und Verluste
Wahlberechtigte	1.296	1.232	+64
Wähler	818	761	+57
	63,12 %	61,77 %	+1,35 %
gültige Stimmen	816	756	+60
	99,76 %	99,34 %	+0,41 %
CDU	287	335	-48
	35,17 %	44,31 %	-9,14 %
SPD	177	188	-11
	21,69 %	24,87 %	-3,18 %
GRÜNE	66	70	-4
	8,09 %	9,26 %	-1,17 %
DIE LINKE	43	34	+9
	5,27 %	4,50 %	+0,77 %
FDP	142	55	+87
	17,40 %	7,28 %	+10,12 %
AfD	82	45	+37
	10,05 %	5,95 %	+4,10 %
PIRATEN	1	14	-13
	0,12 %	1,85 %	-1,73 %
NPD	0	4	-4
	0,00 %	0,53 %	-0,53 %
Die PARTEI	7	3	+4
	0,86 %	0,40 %	+0,46 %
FREIE WÄHLER	0	0	+0
	0,00 %	0,00 %	+0,00 %
Volksabstimmung	0	4	-4
	0,00 %	0,53 %	-0,53 %
ÖDP	1	0	+1
	0,12 %	0,00 %	+0,12 %
MLPD	1	0	+1
	0,12 %	0,00 %	+0,12 %
SGP	0	0	+0
	0,00 %	0,00 %	+0,00 %
Allianz Deutscher Demokraten	0	0	+0
	0,00 %	0,00 %	+0,00 %
BGE	0	0	+0

	0,00 %	0,00 %	+0,00 %
DiB	0	0	+0
	0,00 %	0,00 %	+0,00 %
DKP	0	0	+0
	0,00 %	0,00 %	+0,00 %
DM	0	0	+0
	0,00 %	0,00 %	+0,00 %
Die Humanisten	1	0	+1
	0,12 %	0,00 %	+0,12 %
Gesundheitsforschung	0	0	+0
	0,00 %	0,00 %	+0,00 %
Tierschutzpartei	7	0	+7
	0,86 %	0,00 %	+0,86 %
V-Partei ³	1	0	+1
	0,12 %	0,00 %	+0,12 %
Sonstige	0	4	-4
	0,00 %	0,53 %	-0,53 %

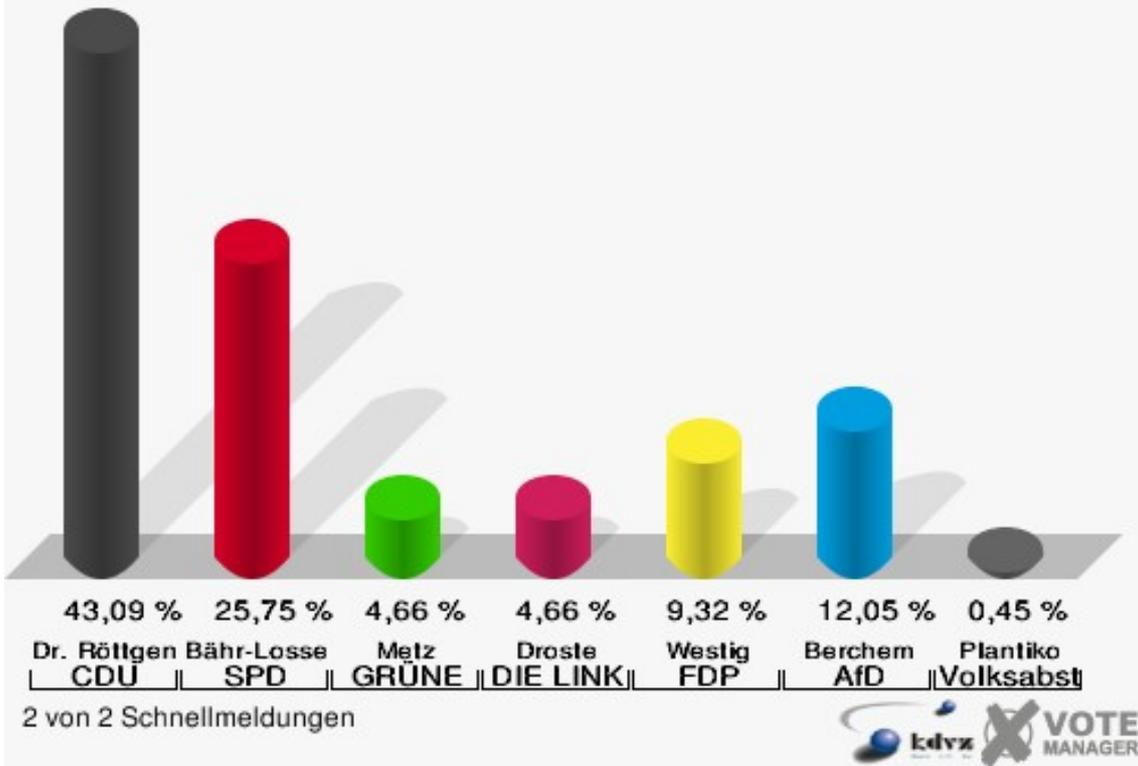
Wahl zum Deutschen Bundestag 22.09.2013: Sonstige = REP, Bündnis 21/RRP, BüSo, PSG, BIG, pro Deutschland, DIE RECHTE, Partei der Nichtwähler, PARTEI DER VERNUNFT



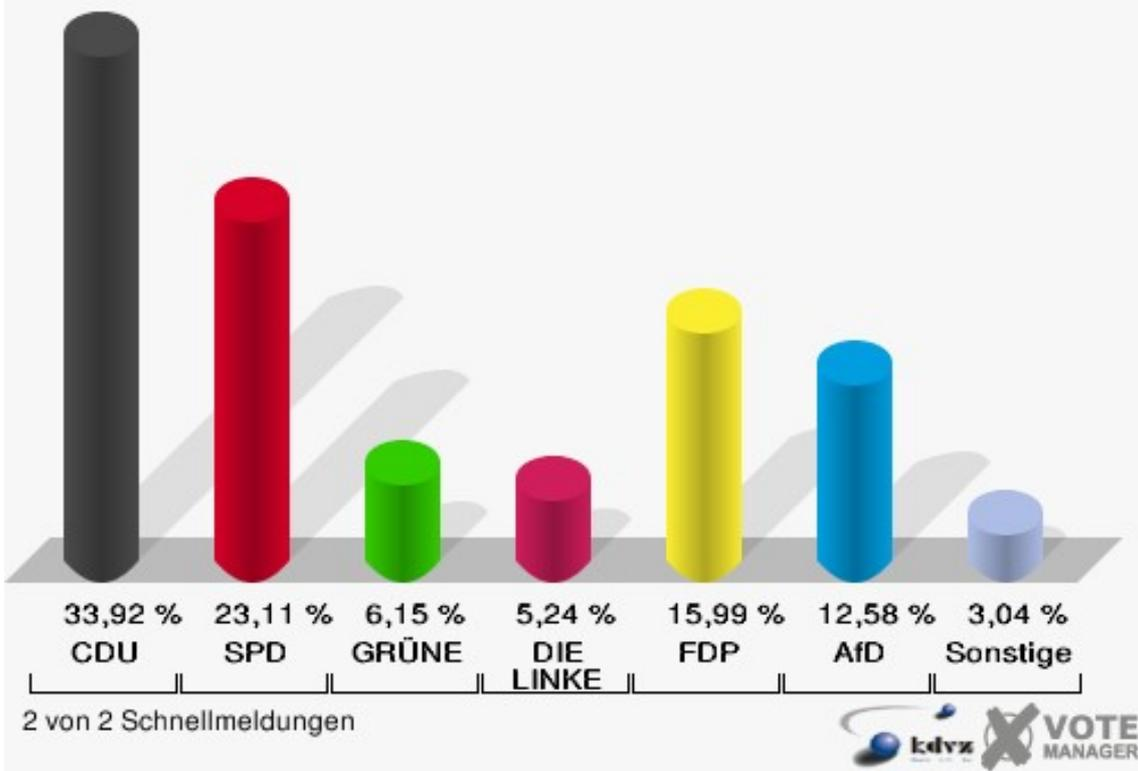
Odendorf GESAMT

	Erststimmen		Zweitstimmen	
Wahlberechtigte	3.061		3.061	
Wähler	1.779	58,12 %	1.779	58,12 %
ungültige Stimmen	20	1,12 %	22	1,24 %
gültige Stimmen	1.759	98,88 %	1.757	98,76 %
Dr. Röttgen, CDU	758	43,09 %	596	33,92 %
Bähr-Losse, SPD	453	25,75 %	406	23,11 %
Metz, GRÜNE	82	4,66 %	108	6,15 %
Droste, DIE LINKE	82	4,66 %	92	5,24 %
Westig, FDP	164	9,32 %	281	15,99 %
Berchem, AfD	212	12,05 %	221	12,58 %
PIRATEN	---	---	8	0,46 %
NPD	---	---	7	0,40 %
Die PARTEI	---	---	12	0,68 %
FREIE WÄHLER	---	---	8	0,46 %
Plantiko, Volksab- stimmung	8	0,45 %	1	0,06 %
ÖDP	---	---	3	0,17 %
MLPD	---	---	0	0,00 %
SGP	---	---	0	0,00 %
Allianz Deutscher Demokraten	---	---	0	0,00 %
BGE	---	---	3	0,17 %
DiB	---	---	1	0,06 %
DKP	---	---	0	0,00 %
DM	---	---	1	0,06 %
Die Humanisten	---	---	0	0,00 %
Gesundheitsfor- schung	---	---	1	0,06 %
Tierschutzpartei	---	---	7	0,40 %
V-Partei ³	---	---	1	0,06 %

Gemeinde Swisttal
 Wahl zum Deutschen Bundestag 24.09.2017
 Erststimmen Odendorf GESAMT

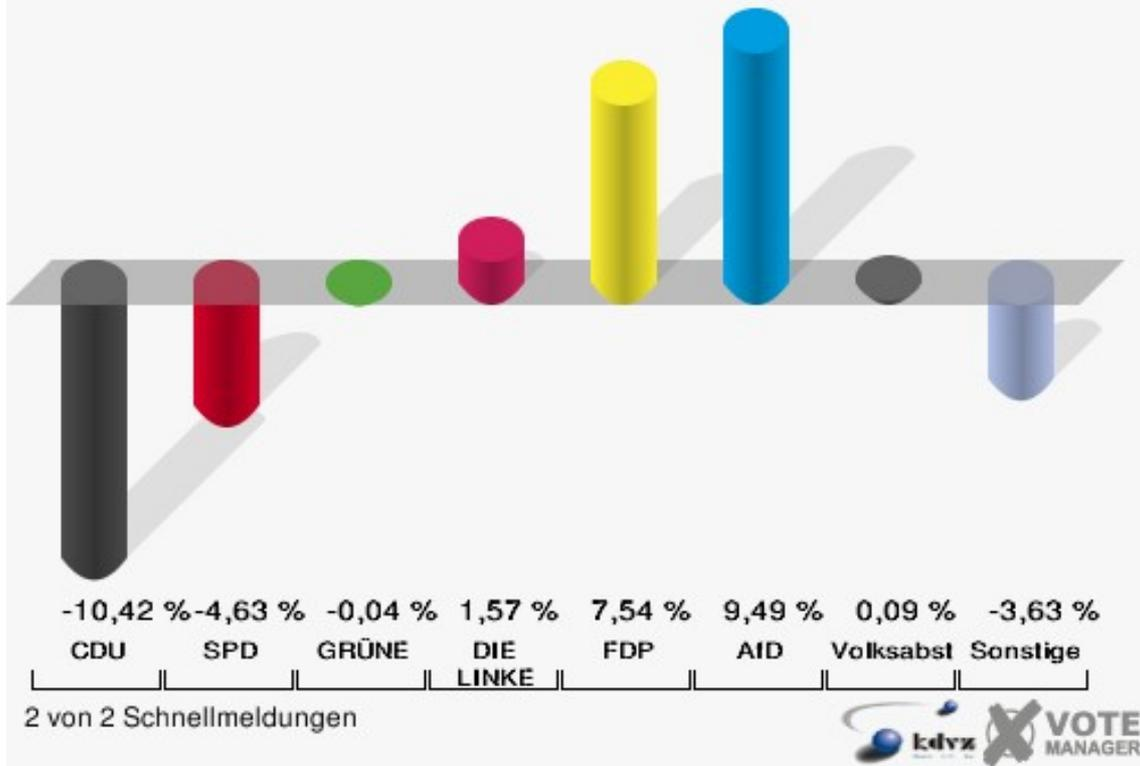


Gemeinde Swisttal
 Wahl zum Deutschen Bundestag 24.09.2017
 Zweitstimmen Odendorf GESAMT



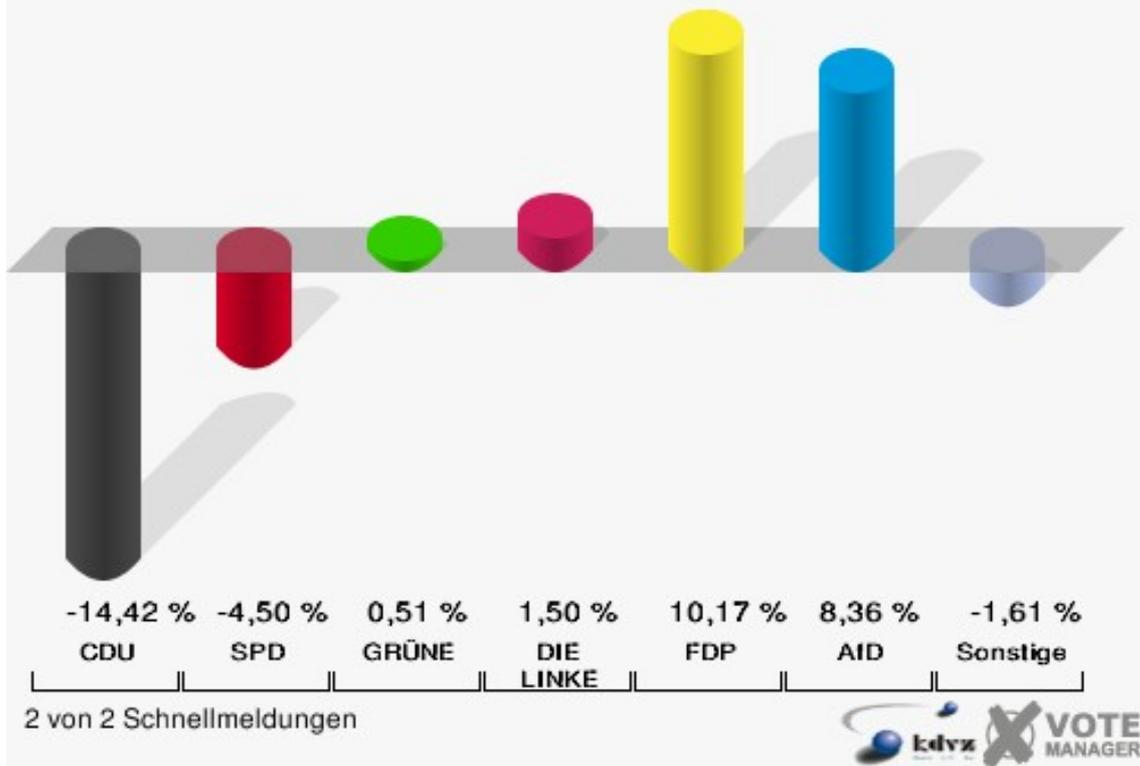
Gemeinde Swisttal

Wahl zum Deutschen Bundestag 2017 - Wahl zum Deutschen Bundestag 2013
Erststimmen Gewinne und Verluste Odendorf GESAMT



Gemeinde Swisttal

Wahl zum Deutschen Bundestag 2017 - Wahl zum Deutschen Bundestag 2013
Zweitstimmen Gewinne und Verluste Odendorf GESAMT



Gemeinde Swisttal
Wahl zum Deutschen Bundestag 24.09.2017
Erststimmen Gewinne und Verluste Odendorf GESAMT

	Wahl zum Deutschen Bundestag 24.09.2017	Wahl zum Deutschen Bundestag 22.09.2013	
		Ergebnis	Gewinne und Verluste
Wahlberechtigte	3.061	2.805	+256
Wähler	1.779	1.697	+82
	58,12 %	60,50 %	-2,38 %
gültige Stimmen	1.759	1.682	+77
	98,88 %	99,12 %	-0,24 %
CDU	758	900	-142
	43,09 %	53,51 %	-10,42 %
SPD	453	511	-58
	25,75 %	30,38 %	-4,63 %
GRÜNE	82	79	+3
	4,66 %	4,70 %	-0,04 %
DIE LINKE	82	52	+30
	4,66 %	3,09 %	+1,57 %
FDP	164	30	+134
	9,32 %	1,78 %	+7,54 %
AfD	212	43	+169
	12,05 %	2,56 %	+9,49 %
PIRATEN	0	34	-34
	0,00 %	2,02 %	-2,02 %
NPD	0	18	-18
	0,00 %	1,07 %	-1,07 %
Die PARTEI	0	0	+0
	0,00 %	0,00 %	+0,00 %
FREIE WÄHLER	0	9	-9
	0,00 %	0,54 %	-0,54 %
Volksabstimmung	8	6	+2
	0,45 %	0,36 %	+0,09 %
ÖDP	0	0	+0
	0,00 %	0,00 %	+0,00 %
MLPD	0	0	+0
	0,00 %	0,00 %	+0,00 %
SGP	0	0	+0
	0,00 %	0,00 %	+0,00 %
Allianz Deutscher Demokraten	0	0	+0
	0,00 %	0,00 %	+0,00 %
BGE	0	0	+0

	0,00 %	0,00 %	+0,00 %
DiB	0	0	+0
	0,00 %	0,00 %	+0,00 %
DKP	0	0	+0
	0,00 %	0,00 %	+0,00 %
DM	0	0	+0
	0,00 %	0,00 %	+0,00 %
Die Humanisten	0	0	+0
	0,00 %	0,00 %	+0,00 %
Gesundheitsforschung	0	0	+0
	0,00 %	0,00 %	+0,00 %
Tierschutzpartei	0	0	+0
	0,00 %	0,00 %	+0,00 %
V-Partei ³	0	0	+0
	0,00 %	0,00 %	+0,00 %
Sonstige	0	0	+0
	0,00 %	0,00 %	+0,00 %

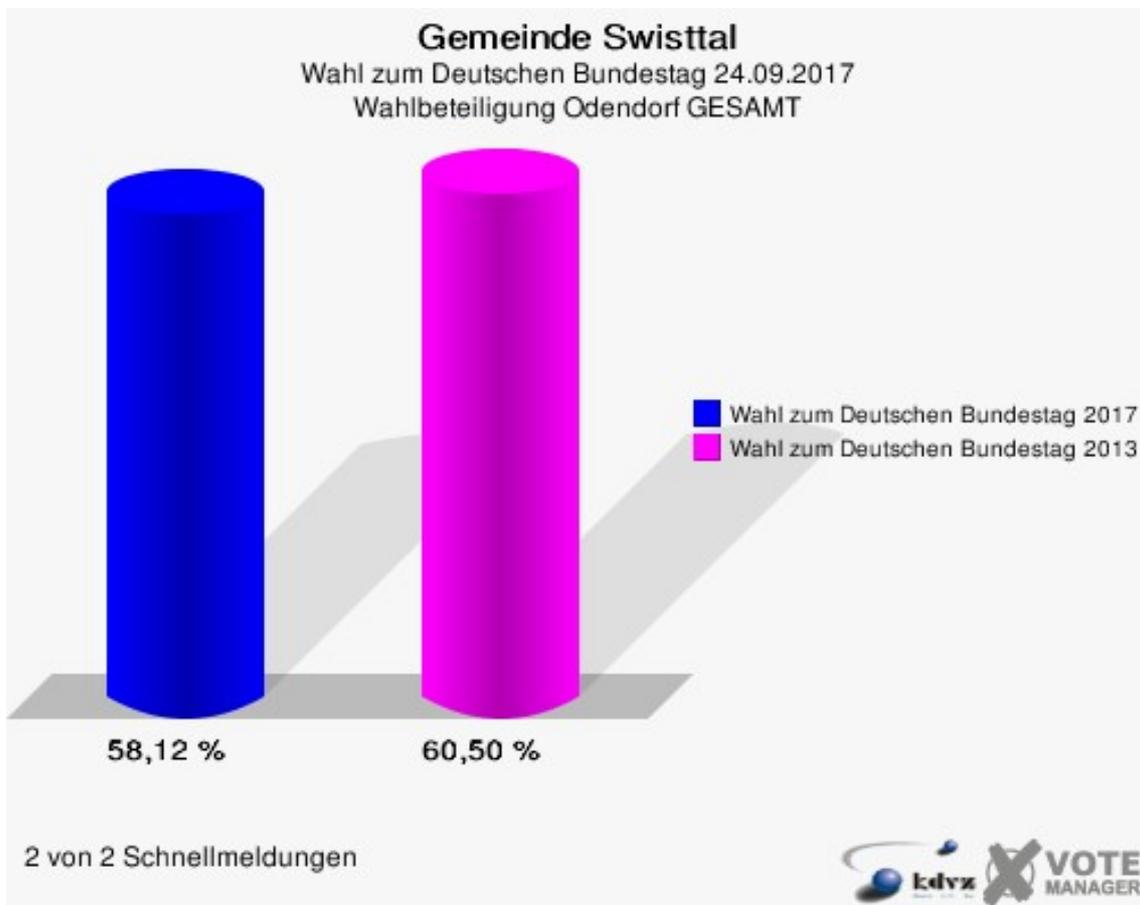
Wahl zum Deutschen Bundestag 22.09.2013: Sonstige = REP, Bündnis 21/RRP, BüSo, PSG, BIG, pro Deutschland, DIE RECHTE, Partei der Nichtwähler, PARTEI DER VERNUNFT

Gemeinde Swisttal
Wahl zum Deutschen Bundestag 24.09.2017
Zweitstimmen Gewinne und Verluste Odendorf GESAMT

	Wahl zum Deutschen Bundestag 24.09.2017	Wahl zum Deutschen Bundestag 22.09.2013	
		Ergebnis	Gewinne und Verluste
Wahlberechtigte	3.061	2.805	+256
Wähler	1.779	1.697	+82
	58,12 %	60,50 %	-2,38 %
gültige Stimmen	1.757	1.684	+73
	98,76 %	99,23 %	-0,47 %
CDU	596	814	-218
	33,92 %	48,34 %	-14,42 %
SPD	406	465	-59
	23,11 %	27,61 %	-4,50 %
GRÜNE	108	95	+13
	6,15 %	5,64 %	+0,51 %
DIE LINKE	92	63	+29
	5,24 %	3,74 %	+1,50 %
FDP	281	98	+183
	15,99 %	5,82 %	+10,17 %
AfD	221	71	+150
	12,58 %	4,22 %	+8,36 %
PIRATEN	8	34	-26
	0,46 %	2,02 %	-1,56 %
NPD	7	21	-14
	0,40 %	1,25 %	-0,85 %
Die PARTEI	12	5	+7
	0,68 %	0,30 %	+0,38 %
FREIE WÄHLER	8	5	+3
	0,46 %	0,30 %	+0,16 %
Volksabstimmung	1	3	-2
	0,06 %	0,18 %	-0,12 %
ÖDP	3	4	-1
	0,17 %	0,24 %	-0,07 %
MLPD	0	0	+0
	0,00 %	0,00 %	+0,00 %
SGP	0	0	+0
	0,00 %	0,00 %	+0,00 %
Allianz Deutscher Demokraten	0	0	+0
	0,00 %	0,00 %	+0,00 %
BGE	3	0	+3

	0,17 %	0,00 %	+0,17 %
DiB	1	0	+1
	0,06 %	0,00 %	+0,06 %
DKP	0	0	+0
	0,00 %	0,00 %	+0,00 %
DM	1	0	+1
	0,06 %	0,00 %	+0,06 %
Die Humanisten	0	0	+0
	0,00 %	0,00 %	+0,00 %
Gesundheitsforschung	1	0	+1
	0,06 %	0,00 %	+0,06 %
Tierschutzpartei	7	0	+7
	0,40 %	0,00 %	+0,40 %
V-Partei ³	1	0	+1
	0,06 %	0,00 %	+0,06 %
Sonstige	0	6	-6
	0,00 %	0,36 %	-0,36 %

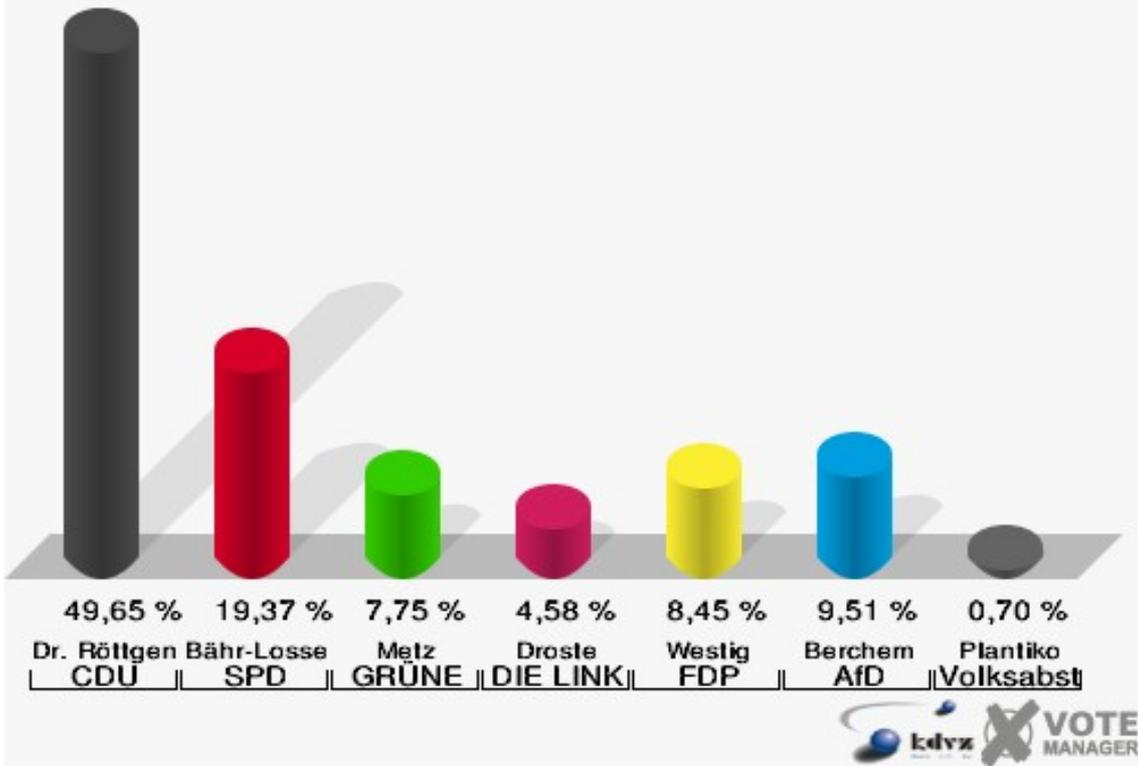
Wahl zum Deutschen Bundestag 22.09.2013: Sonstige = REP, Bündnis 21/RRP, BüSo, PSG, BIG, pro Deutschland, DIE RECHTE, Partei der Nichtwähler, PARTEI DER VERNUNFT



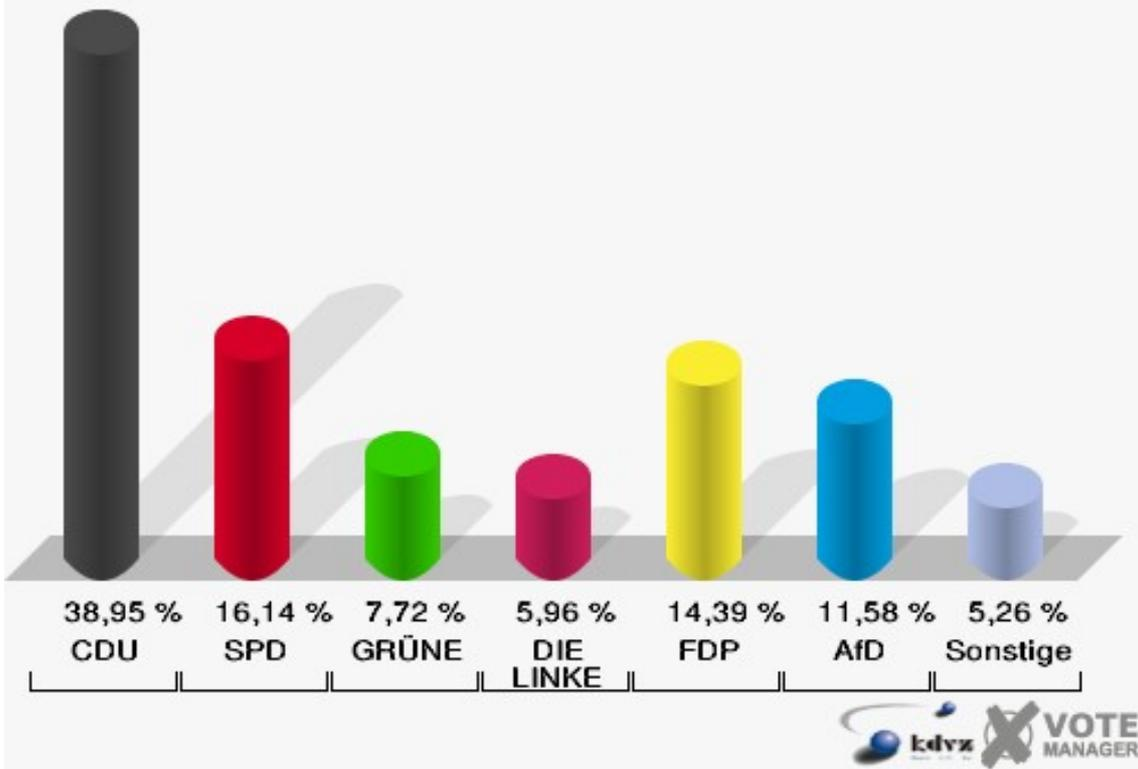
Ollheim

	Erststimmen		Zweitstimmen	
Wahlberechtigte	533		533	
Wähler	287	53,85 %	287	53,85 %
ungültige Stimmen	3	1,05 %	2	0,70 %
gültige Stimmen	284	98,95 %	285	99,30 %
Dr. Röttgen, CDU	141	49,65 %	111	38,95 %
Bähr-Losse, SPD	55	19,37 %	46	16,14 %
Metz, GRÜNE	22	7,75 %	22	7,72 %
Droste, DIE LINKE	13	4,58 %	17	5,96 %
Westig, FDP	24	8,45 %	41	14,39 %
Berchem, AfD	27	9,51 %	33	11,58 %
PIRATEN	---	---	0	0,00 %
NPD	---	---	0	0,00 %
Die PARTEI	---	---	2	0,70 %
FREIE WÄHLER	---	---	0	0,00 %
Plantiko, Volksabstimmung	2	0,70 %	2	0,70 %
ÖDP	---	---	0	0,00 %
MLPD	---	---	0	0,00 %
SGP	---	---	0	0,00 %
Allianz Deutscher Demokraten	---	---	2	0,70 %
BGE	---	---	0	0,00 %
DiB	---	---	0	0,00 %
DKP	---	---	0	0,00 %
DM	---	---	0	0,00 %
Die Humanisten	---	---	0	0,00 %
Gesundheitsforschung	---	---	0	0,00 %
Tierschutzpartei	---	---	9	3,16 %
V-Partei ³	---	---	0	0,00 %

Gemeinde Swisttal
 Wahl zum Deutschen Bundestag 24.09.2017
 Erststimmen Ollheim

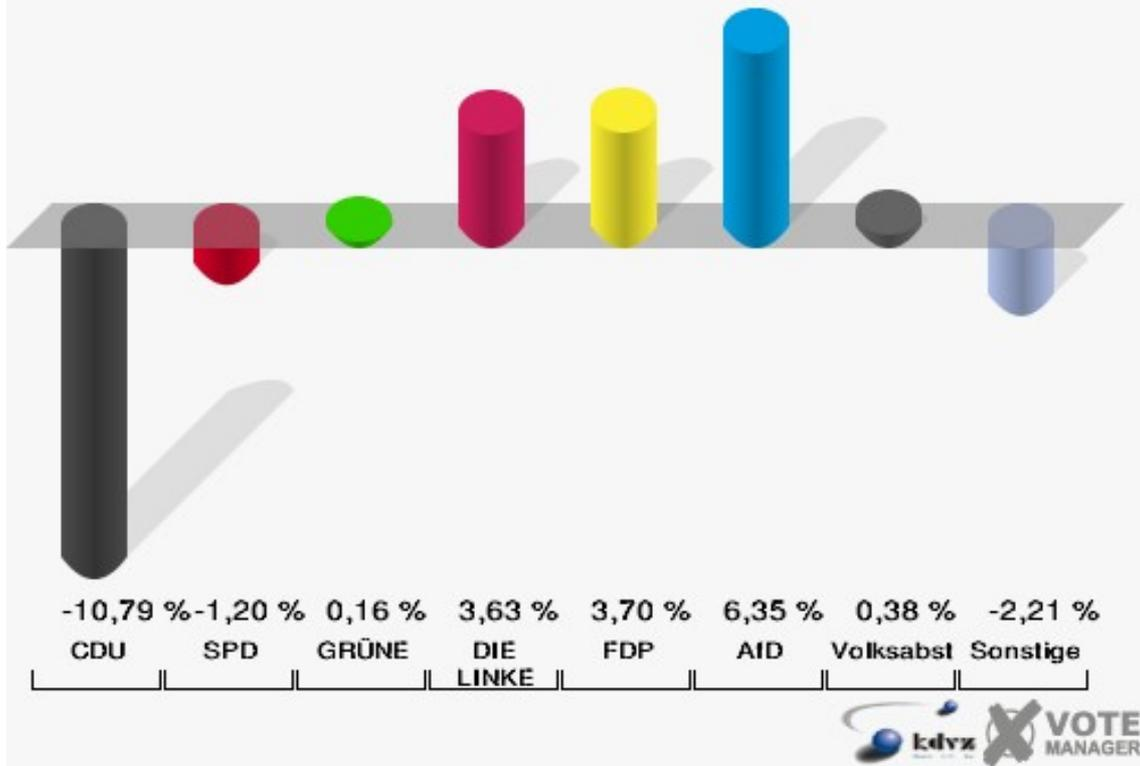


Gemeinde Swisttal
 Wahl zum Deutschen Bundestag 24.09.2017
 Zweitstimmen Ollheim



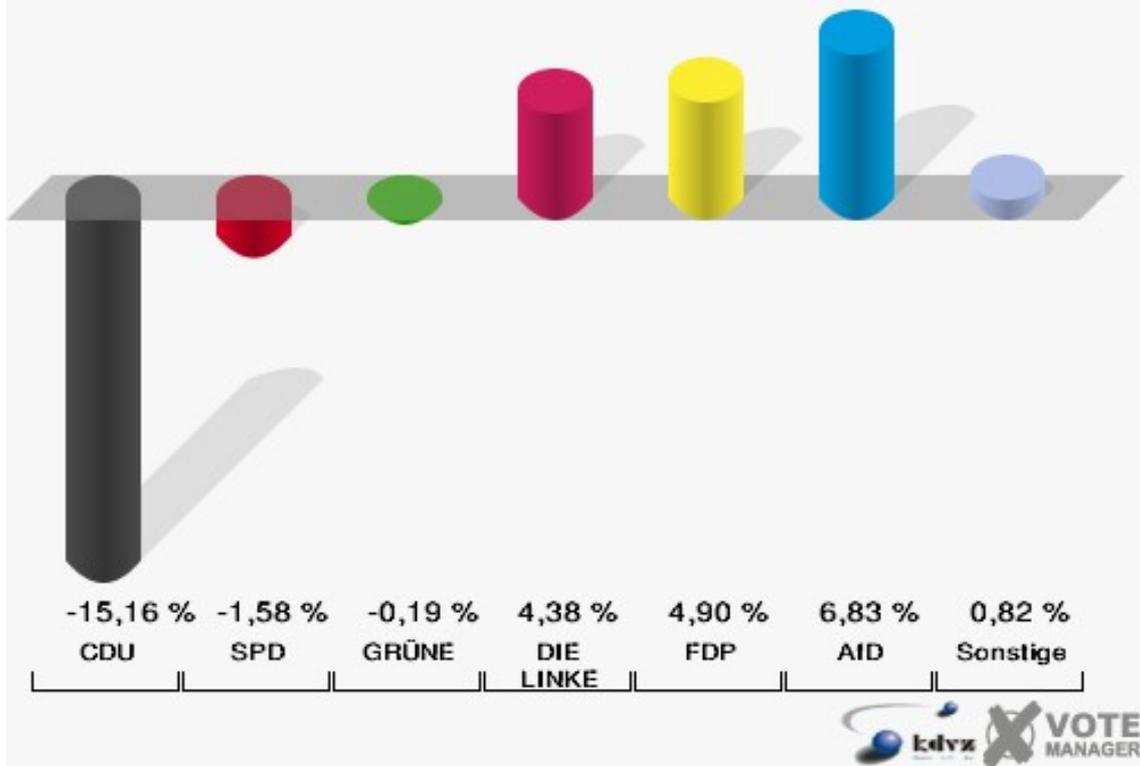
Gemeinde Swisttal

Wahl zum Deutschen Bundestag 2017 - Wahl zum Deutschen Bundestag 2013
Erststimmen Gewinne und Verluste Ollheim



Gemeinde Swisttal

Wahl zum Deutschen Bundestag 2017 - Wahl zum Deutschen Bundestag 2013
Zweitstimmen Gewinne und Verluste Ollheim



Gemeinde Swisttal
Wahl zum Deutschen Bundestag 24.09.2017
Erststimmen Gewinne und Verluste Ollheim

	Wahl zum Deutschen Bundestag 24.09.2017	Wahl zum Deutschen Bundestag 22.09.2013	
		Ergebnis	Gewinne und Verluste
Wahlberechtigte	533	575	-42
Wähler	287	319	-32
	53,85 %	55,48 %	-1,63 %
gültige Stimmen	284	316	-32
	98,95 %	99,06 %	-0,10 %
CDU	141	191	-50
	49,65 %	60,44 %	-10,79 %
SPD	55	65	-10
	19,37 %	20,57 %	-1,20 %
GRÜNE	22	24	-2
	7,75 %	7,59 %	+0,16 %
DIE LINKE	13	3	+10
	4,58 %	0,95 %	+3,63 %
FDP	24	15	+9
	8,45 %	4,75 %	+3,70 %
AfD	27	10	+17
	9,51 %	3,16 %	+6,35 %
PIRATEN	0	5	-5
	0,00 %	1,58 %	-1,58 %
NPD	0	0	+0
	0,00 %	0,00 %	+0,00 %
Die PARTEI	0	0	+0
	0,00 %	0,00 %	+0,00 %
FREIE WÄHLER	0	2	-2
	0,00 %	0,63 %	-0,63 %
Volksabstimmung	2	1	+1
	0,70 %	0,32 %	+0,38 %
ÖDP	0	0	+0
	0,00 %	0,00 %	+0,00 %
MLPD	0	0	+0
	0,00 %	0,00 %	+0,00 %
SGP	0	0	+0
	0,00 %	0,00 %	+0,00 %
Allianz Deutscher Demokraten	0	0	+0
	0,00 %	0,00 %	+0,00 %
BGE	0	0	+0

	0,00 %	0,00 %	+0,00 %
DiB	0	0	+0
	0,00 %	0,00 %	+0,00 %
DKP	0	0	+0
	0,00 %	0,00 %	+0,00 %
DM	0	0	+0
	0,00 %	0,00 %	+0,00 %
Die Humanisten	0	0	+0
	0,00 %	0,00 %	+0,00 %
Gesundheitsforschung	0	0	+0
	0,00 %	0,00 %	+0,00 %
Tierschutzpartei	0	0	+0
	0,00 %	0,00 %	+0,00 %
V-Partei ³	0	0	+0
	0,00 %	0,00 %	+0,00 %
Sonstige	0	0	+0
	0,00 %	0,00 %	+0,00 %

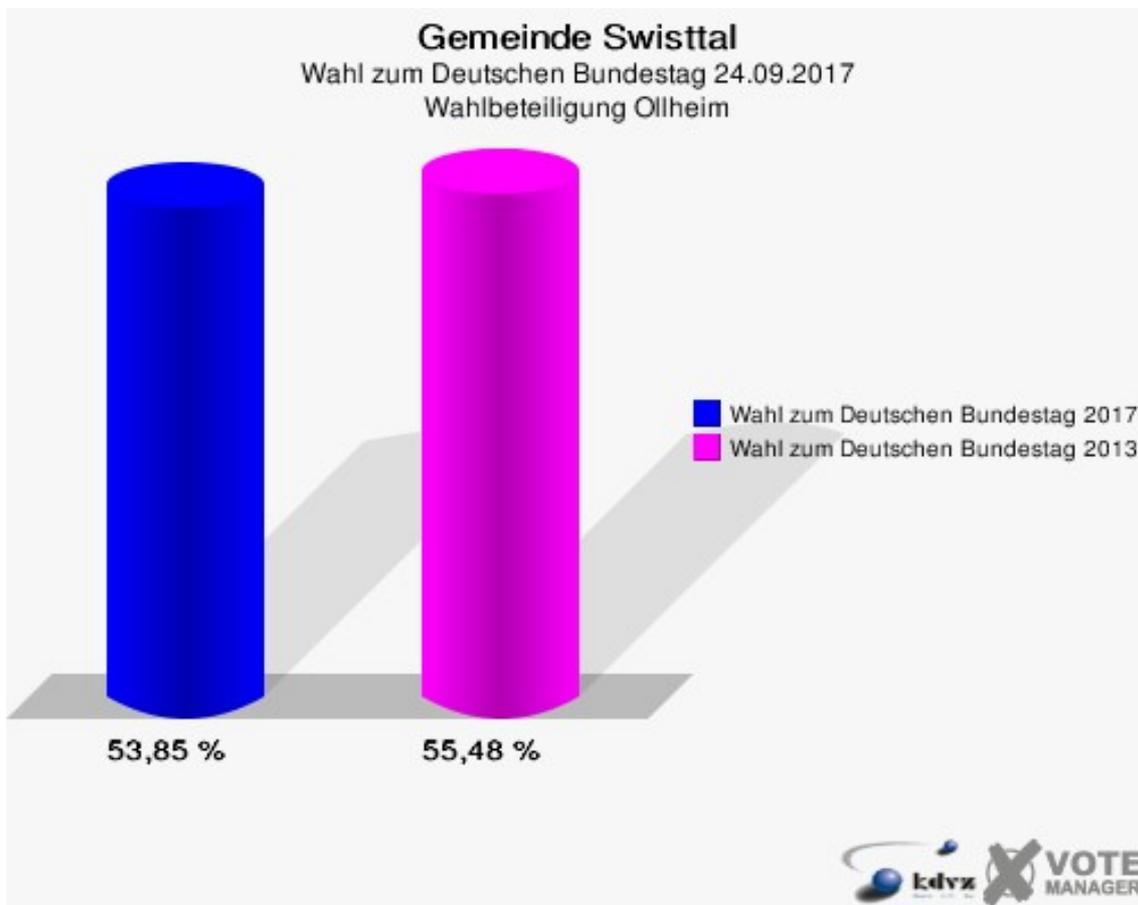
Wahl zum Deutschen Bundestag 22.09.2013: Sonstige = REP, Bündnis 21/RRP, BüSo, PSG, BIG, pro Deutschland, DIE RECHTE, Partei der Nichtwähler, PARTEI DER VERNUNFT

Gemeinde Swisttal
Wahl zum Deutschen Bundestag 24.09.2017
Zweitstimmen Gewinne und Verluste Ollheim

	Wahl zum Deutschen Bundestag 24.09.2017	Wahl zum Deutschen Bundestag 22.09.2013	
		Ergebnis	Gewinne und Verluste
Wahlberechtigte	533	575	-42
Wähler	287	319	-32
	53,85 %	55,48 %	-1,63 %
gültige Stimmen	285	316	-31
	99,30 %	99,06 %	+0,24 %
CDU	111	171	-60
	38,95 %	54,11 %	-15,16 %
SPD	46	56	-10
	16,14 %	17,72 %	-1,58 %
GRÜNE	22	25	-3
	7,72 %	7,91 %	-0,19 %
DIE LINKE	17	5	+12
	5,96 %	1,58 %	+4,38 %
FDP	41	30	+11
	14,39 %	9,49 %	+4,90 %
AfD	33	15	+18
	11,58 %	4,75 %	+6,83 %
PIRATEN	0	4	-4
	0,00 %	1,27 %	-1,27 %
NPD	0	3	-3
	0,00 %	0,95 %	-0,95 %
Die PARTEI	2	1	+1
	0,70 %	0,32 %	+0,38 %
FREIE WÄHLER	0	2	-2
	0,00 %	0,63 %	-0,63 %
Volksabstimmung	2	1	+1
	0,70 %	0,32 %	+0,38 %
ÖDP	0	0	+0
	0,00 %	0,00 %	+0,00 %
MLPD	0	0	+0
	0,00 %	0,00 %	+0,00 %
SGP	0	0	+0
	0,00 %	0,00 %	+0,00 %
Allianz Deutscher Demokraten	2	0	+2
	0,70 %	0,00 %	+0,70 %
BGE	0	0	+0

	0,00 %	0,00 %	+0,00 %
DiB	0	0	+0
	0,00 %	0,00 %	+0,00 %
DKP	0	0	+0
	0,00 %	0,00 %	+0,00 %
DM	0	0	+0
	0,00 %	0,00 %	+0,00 %
Die Humanisten	0	0	+0
	0,00 %	0,00 %	+0,00 %
Gesundheitsforschung	0	0	+0
	0,00 %	0,00 %	+0,00 %
Tierschutzpartei	9	0	+9
	3,16 %	0,00 %	+3,16 %
V-Partei ³	0	0	+0
	0,00 %	0,00 %	+0,00 %
Sonstige	0	3	-3
	0,00 %	0,95 %	-0,95 %

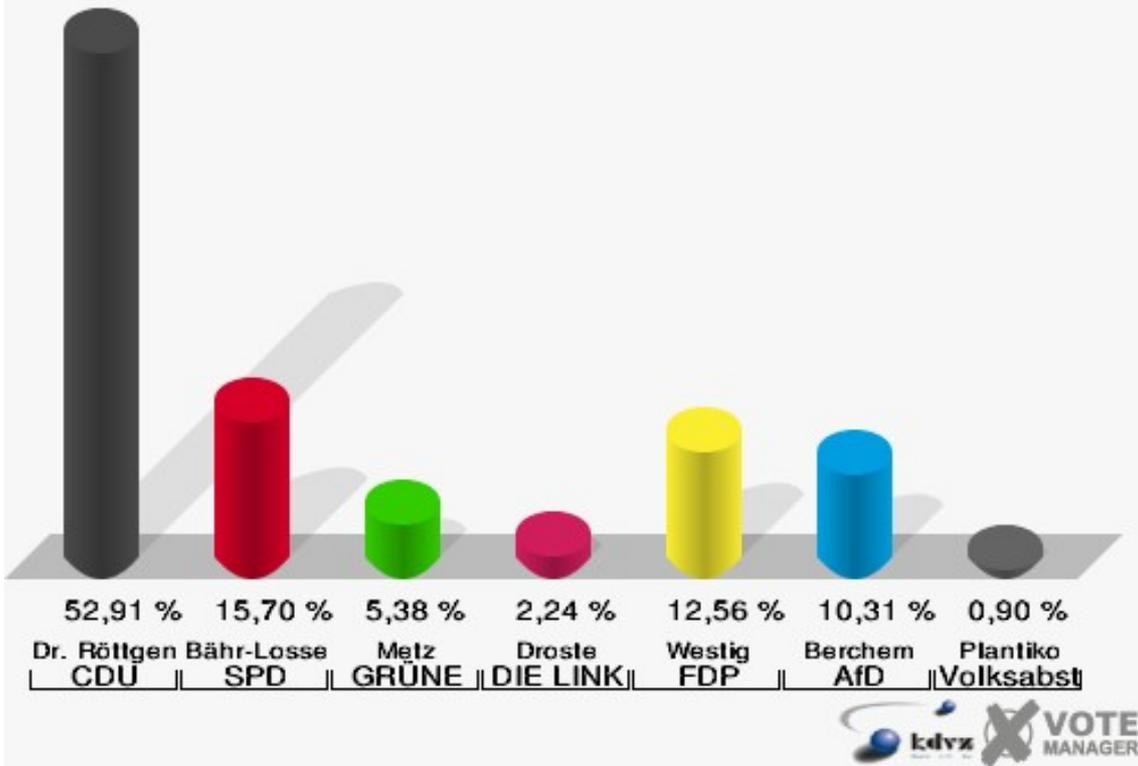
Wahl zum Deutschen Bundestag 22.09.2013: Sonstige = REP, Bündnis 21/RRP, BüSo, PSG, BIG, pro Deutschland, DIE RECHTE, Partei der Nichtwähler, PARTEI DER VERNUNFT



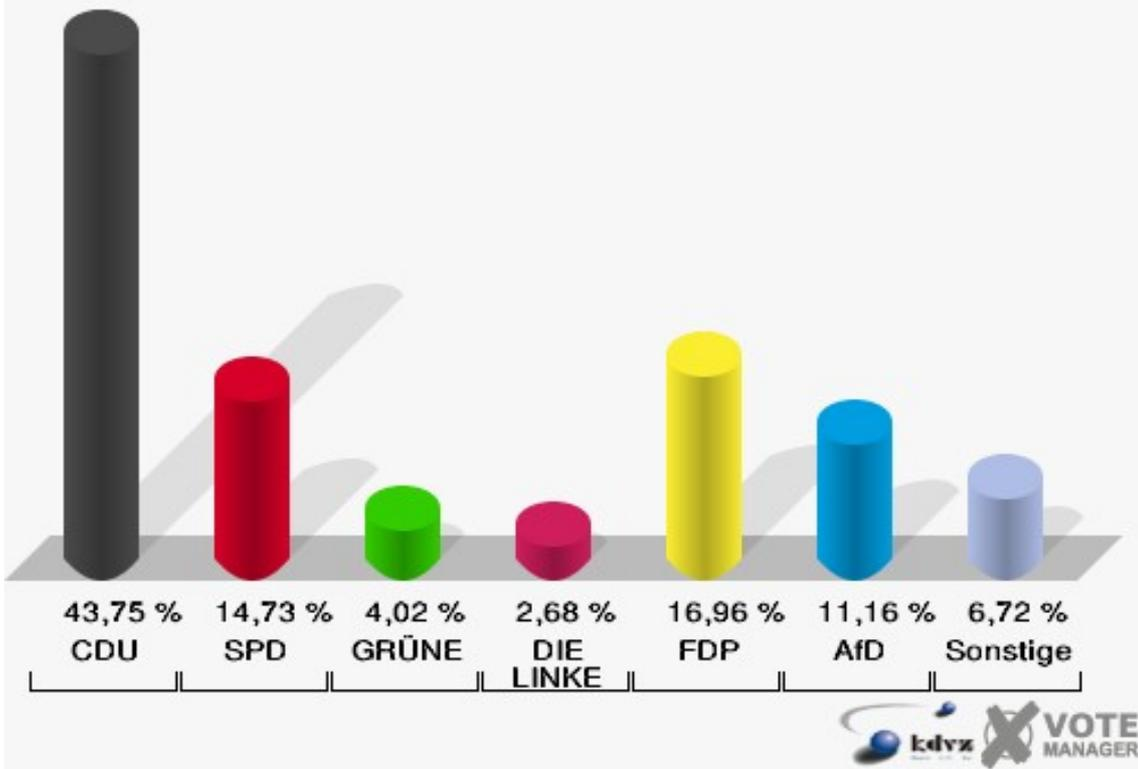
Straßfeld

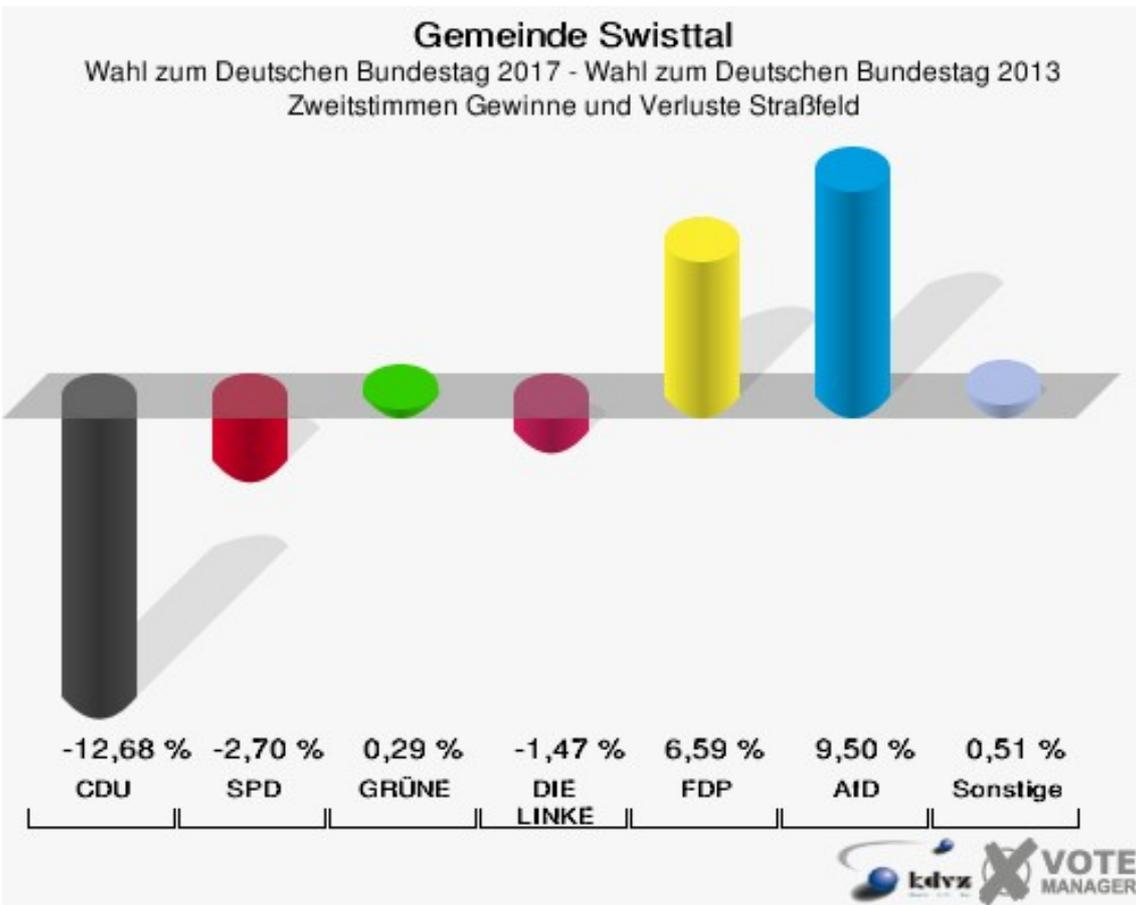
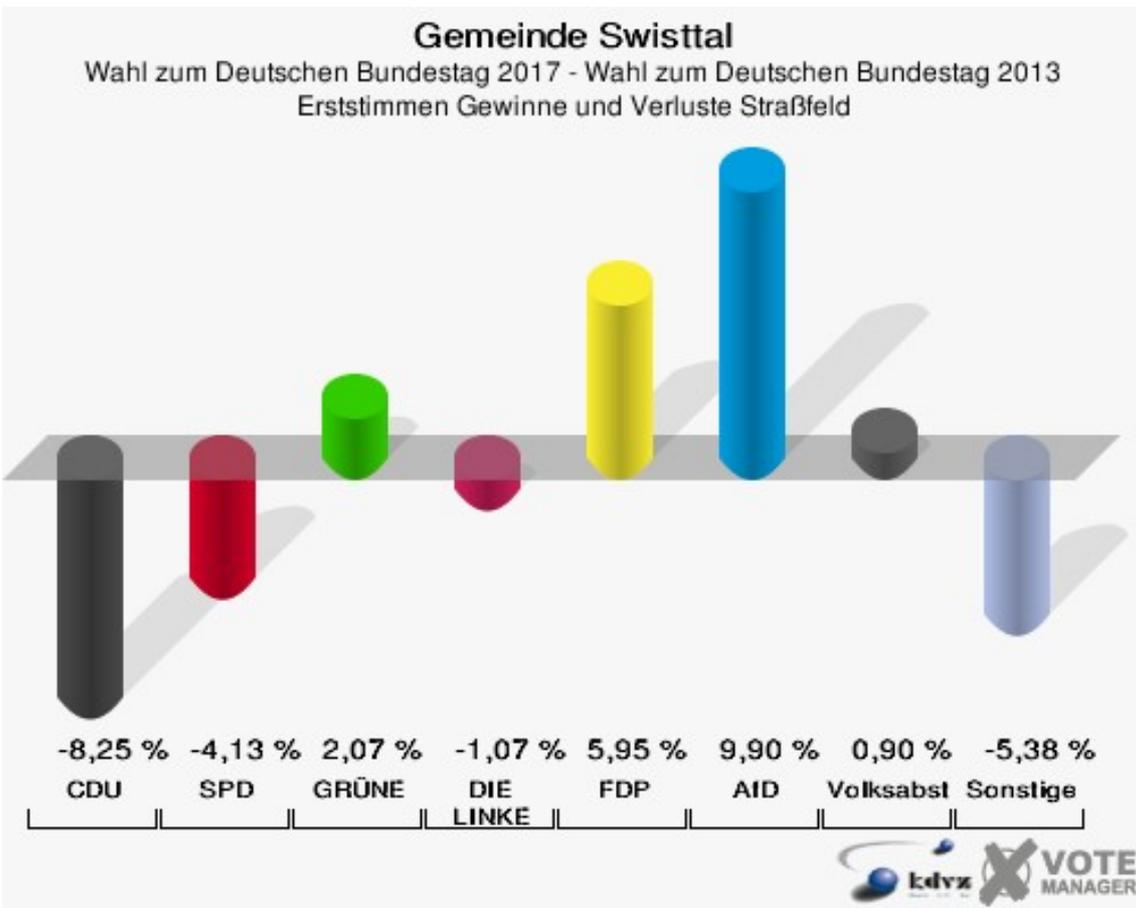
	Erststimmen		Zweitstimmen	
Wahlberechtigte	381		381	
Wähler	226	59,32 %	226	59,32 %
ungültige Stimmen	3	1,33 %	2	0,88 %
gültige Stimmen	223	98,67 %	224	99,12 %
Dr. Röttgen, CDU	118	52,91 %	98	43,75 %
Bähr-Losse, SPD	35	15,70 %	33	14,73 %
Metz, GRÜNE	12	5,38 %	9	4,02 %
Droste, DIE LINKE	5	2,24 %	6	2,68 %
Westig, FDP	28	12,56 %	38	16,96 %
Berchem, AfD	23	10,31 %	25	11,16 %
PIRATEN	---	---	1	0,45 %
NPD	---	---	1	0,45 %
Die PARTEI	---	---	4	1,79 %
FREIE WÄHLER	---	---	1	0,45 %
Plantiko, Volksabstimmung	2	0,90 %	1	0,45 %
ÖDP	---	---	0	0,00 %
MLPD	---	---	0	0,00 %
SGP	---	---	0	0,00 %
Allianz Deutscher Demokraten	---	---	0	0,00 %
BGE	---	---	0	0,00 %
DiB	---	---	1	0,45 %
DKP	---	---	0	0,00 %
DM	---	---	2	0,89 %
Die Humanisten	---	---	0	0,00 %
Gesundheitsforschung	---	---	0	0,00 %
Tierschutzpartei	---	---	4	1,79 %
V-Partei ³	---	---	0	0,00 %

Gemeinde Swisttal
 Wahl zum Deutschen Bundestag 24.09.2017
 Erststimmen Straßfeld



Gemeinde Swisttal
 Wahl zum Deutschen Bundestag 24.09.2017
 Zweitstimmen Straßfeld





Gemeinde Swisttal
Wahl zum Deutschen Bundestag 24.09.2017
Erststimmen Gewinne und Verluste Straßfeld

	Wahl zum Deutschen Bundestag 24.09.2017	Wahl zum Deutschen Bundestag 22.09.2013	
		Ergebnis	Gewinne und Verluste
Wahlberechtigte	381	369	+12
Wähler	226	248	-22
	59,32 %	67,21 %	-7,89 %
gültige Stimmen	223	242	-19
	98,67 %	97,58 %	+1,09 %
CDU	118	148	-30
	52,91 %	61,16 %	-8,25 %
SPD	35	48	-13
	15,70 %	19,83 %	-4,13 %
GRÜNE	12	8	+4
	5,38 %	3,31 %	+2,07 %
DIE LINKE	5	8	-3
	2,24 %	3,31 %	-1,07 %
FDP	28	16	+12
	12,56 %	6,61 %	+5,95 %
AfD	23	1	+22
	10,31 %	0,41 %	+9,90 %
PIRATEN	0	8	-8
	0,00 %	3,31 %	-3,31 %
NPD	0	2	-2
	0,00 %	0,83 %	-0,83 %
Die PARTEI	0	0	+0
	0,00 %	0,00 %	+0,00 %
FREIE WÄHLER	0	3	-3
	0,00 %	1,24 %	-1,24 %
Volksabstimmung	2	0	+2
	0,90 %	0,00 %	+0,90 %
ÖDP	0	0	+0
	0,00 %	0,00 %	+0,00 %
MLPD	0	0	+0
	0,00 %	0,00 %	+0,00 %
SGP	0	0	+0
	0,00 %	0,00 %	+0,00 %
Allianz Deutscher Demokraten	0	0	+0
	0,00 %	0,00 %	+0,00 %
BGE	0	0	+0

	0,00 %	0,00 %	+0,00 %
DiB	0	0	+0
	0,00 %	0,00 %	+0,00 %
DKP	0	0	+0
	0,00 %	0,00 %	+0,00 %
DM	0	0	+0
	0,00 %	0,00 %	+0,00 %
Die Humanisten	0	0	+0
	0,00 %	0,00 %	+0,00 %
Gesundheitsforschung	0	0	+0
	0,00 %	0,00 %	+0,00 %
Tierschutzpartei	0	0	+0
	0,00 %	0,00 %	+0,00 %
V-Partei ³	0	0	+0
	0,00 %	0,00 %	+0,00 %
Sonstige	0	0	+0
	0,00 %	0,00 %	+0,00 %

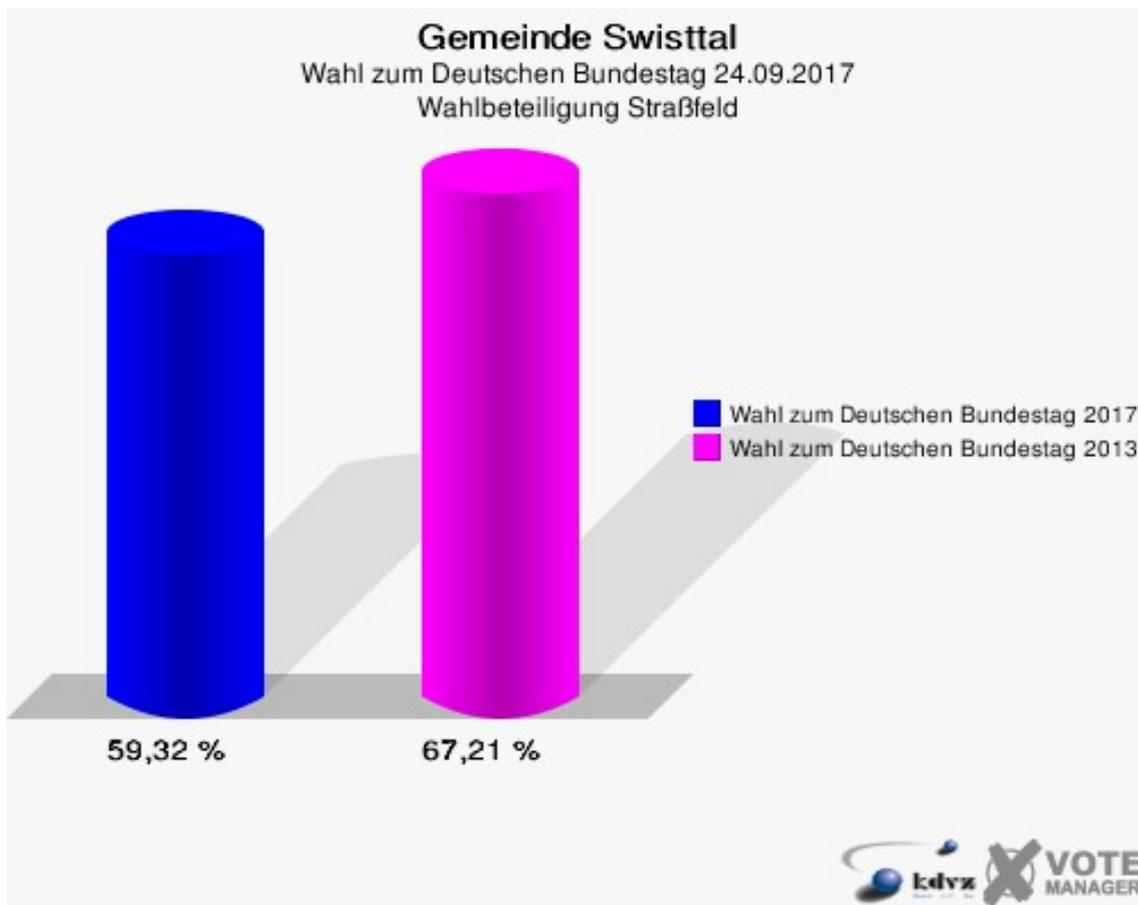
Wahl zum Deutschen Bundestag 22.09.2013: Sonstige = REP, Bündnis 21/RRP, BüSo, PSG, BIG, pro Deutschland, DIE RECHTE, Partei der Nichtwähler, PARTEI DER VERNUNFT

Gemeinde Swisttal
Wahl zum Deutschen Bundestag 24.09.2017
Zweitstimmen Gewinne und Verluste Straßfeld

	Wahl zum Deutschen Bundestag 24.09.2017	Wahl zum Deutschen Bundestag 22.09.2013	
		Ergebnis	Gewinne und Verluste
Wahlberechtigte	381	369	+12
Wähler	226	248	-22
	59,32 %	67,21 %	-7,89 %
gültige Stimmen	224	241	-17
	99,12 %	97,18 %	+1,94 %
CDU	98	136	-38
	43,75 %	56,43 %	-12,68 %
SPD	33	42	-9
	14,73 %	17,43 %	-2,70 %
GRÜNE	9	9	+0
	4,02 %	3,73 %	+0,29 %
DIE LINKE	6	10	-4
	2,68 %	4,15 %	-1,47 %
FDP	38	25	+13
	16,96 %	10,37 %	+6,59 %
AfD	25	4	+21
	11,16 %	1,66 %	+9,50 %
PIRATEN	1	6	-5
	0,45 %	2,49 %	-2,04 %
NPD	1	4	-3
	0,45 %	1,66 %	-1,21 %
Die PARTEI	4	1	+3
	1,79 %	0,41 %	+1,38 %
FREIE WÄHLER	1	0	+1
	0,45 %	0,00 %	+0,45 %
Volksabstimmung	1	1	+0
	0,45 %	0,41 %	+0,04 %
ÖDP	0	0	+0
	0,00 %	0,00 %	+0,00 %
MLPD	0	0	+0
	0,00 %	0,00 %	+0,00 %
SGP	0	0	+0
	0,00 %	0,00 %	+0,00 %
Allianz Deutscher Demokraten	0	0	+0
	0,00 %	0,00 %	+0,00 %
BGE	0	0	+0

	0,00 %	0,00 %	+0,00 %
DiB	1	0	+1
	0,45 %	0,00 %	+0,45 %
DKP	0	0	+0
	0,00 %	0,00 %	+0,00 %
DM	2	0	+2
	0,89 %	0,00 %	+0,89 %
Die Humanisten	0	0	+0
	0,00 %	0,00 %	+0,00 %
Gesundheitsforschung	0	0	+0
	0,00 %	0,00 %	+0,00 %
Tierschutzpartei	4	0	+4
	1,79 %	0,00 %	+1,79 %
V-Partei ³	0	0	+0
	0,00 %	0,00 %	+0,00 %
Sonstige	0	3	-3
	0,00 %	1,24 %	-1,24 %

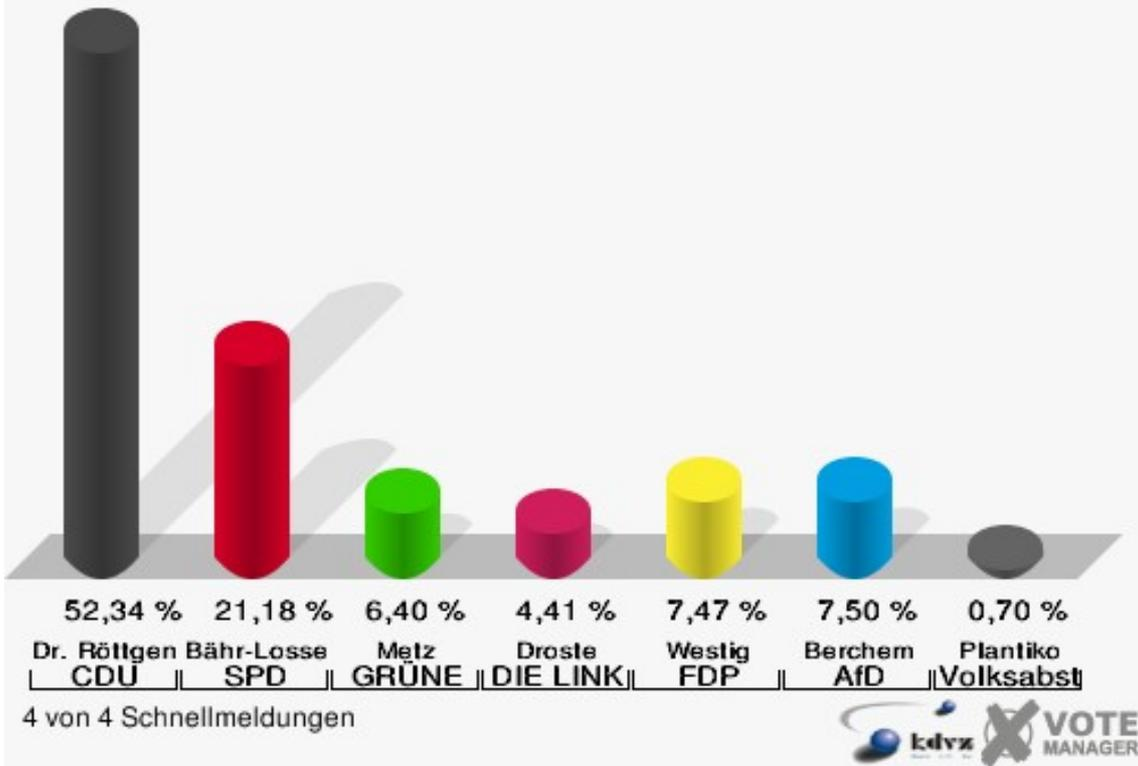
Wahl zum Deutschen Bundestag 22.09.2013: Sonstige = REP, Bündnis 21/RRP, BüSo, PSG, BIG, pro Deutschland, DIE RECHTE, Partei der Nichtwähler, PARTEI DER VERNUNFT



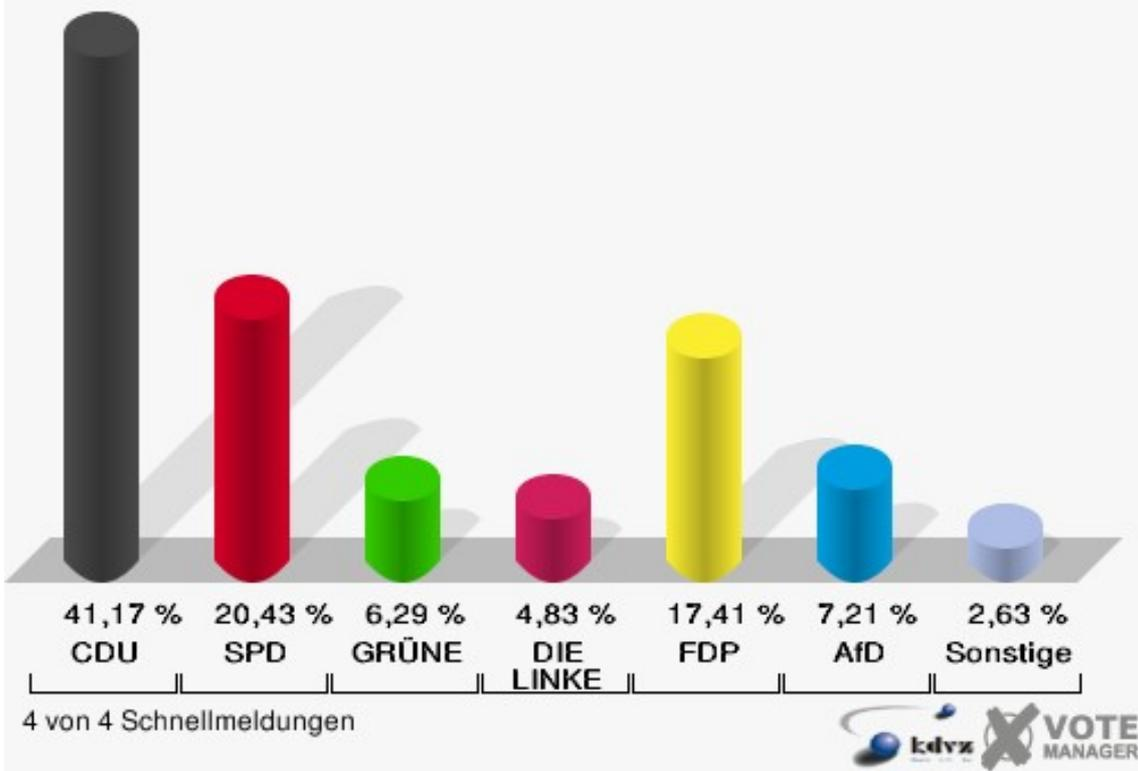
Briefwahl GESAMT

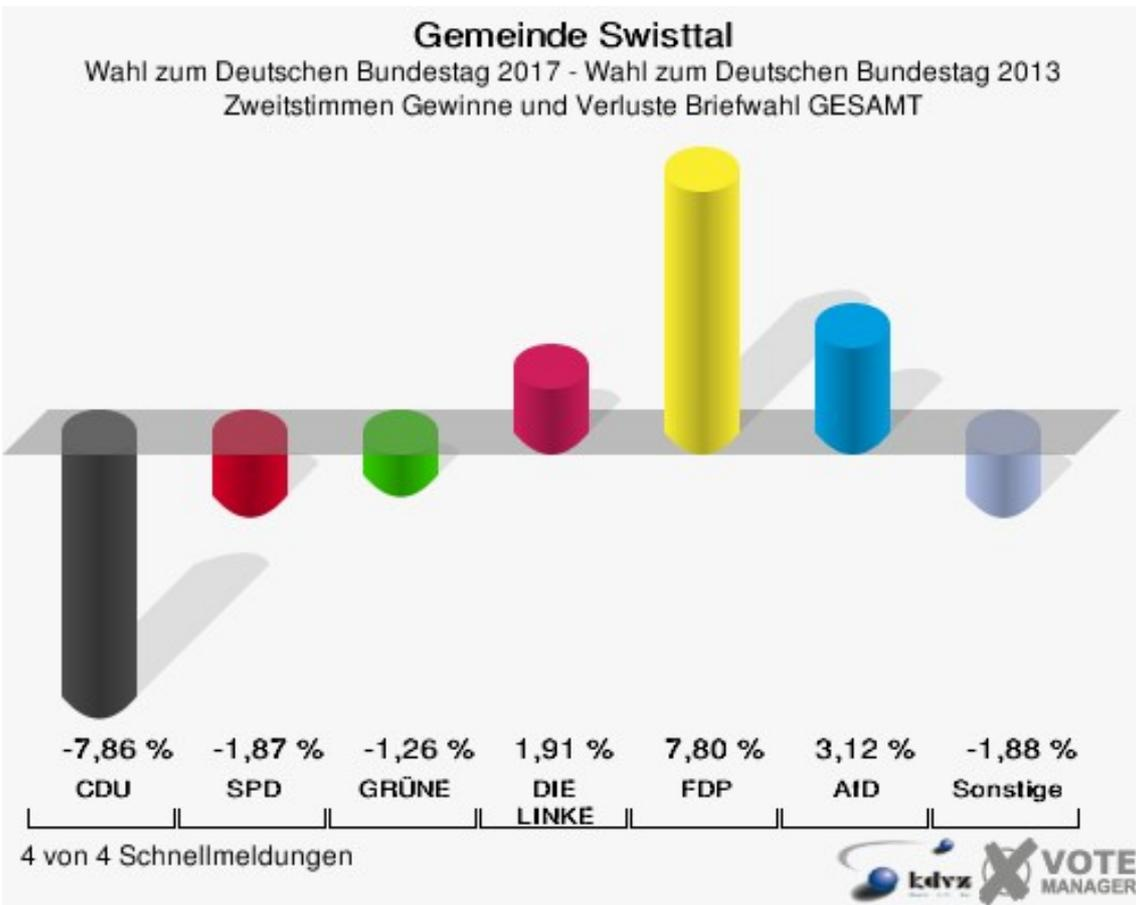
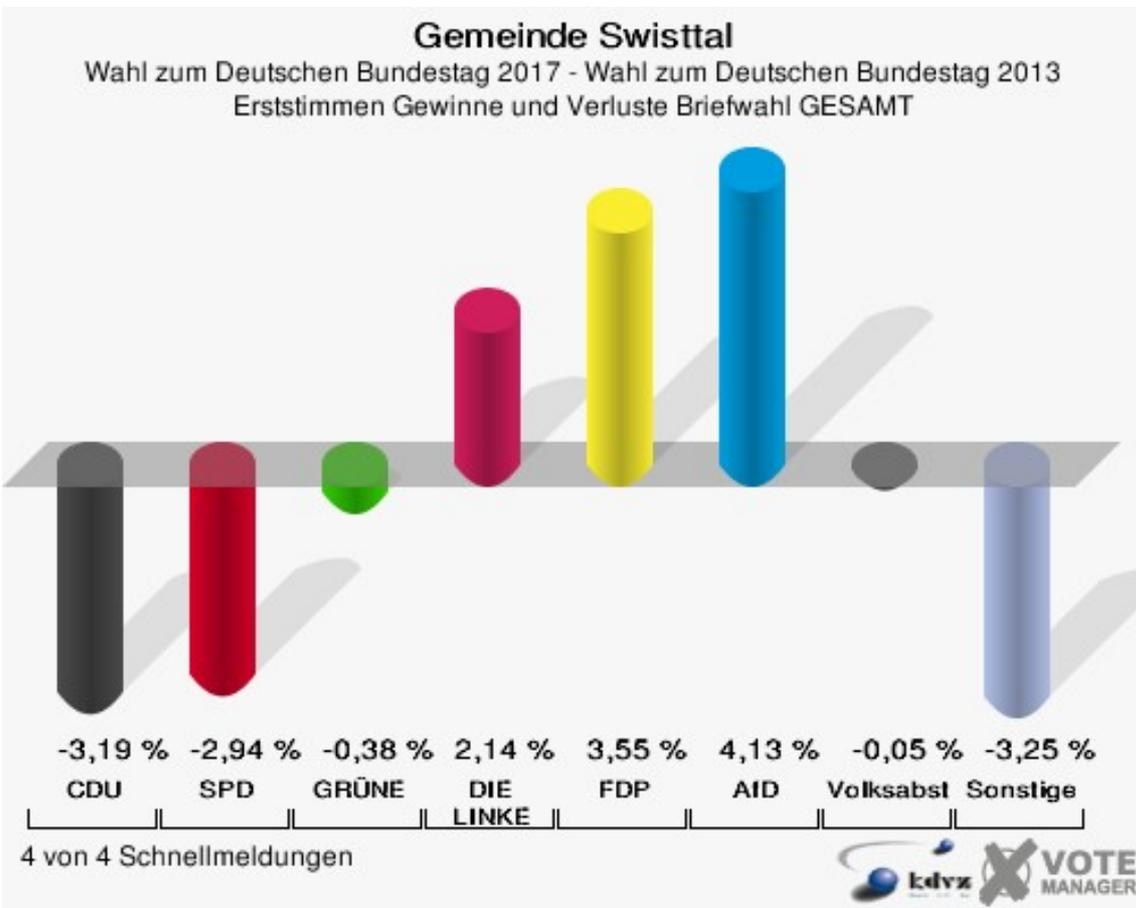
	Erststimmen		Zweitstimmen	
Wähler	3.290		3.290	
ungültige Stimmen	23	0,70 %	16	0,49 %
gültige Stimmen	3.267	99,30 %	3.274	99,51 %
Dr. Röttgen, CDU	1.710	52,34 %	1.348	41,17 %
Bähr-Losse, SPD	692	21,18 %	669	20,43 %
Metz, GRÜNE	209	6,40 %	206	6,29 %
Droste, DIE LINKE	144	4,41 %	158	4,83 %
Westig, FDP	244	7,47 %	570	17,41 %
Berchem, AfD	245	7,50 %	236	7,21 %
PIRATEN	---	---	9	0,27 %
NPD	---	---	3	0,09 %
Die PARTEI	---	---	15	0,46 %
FREIE WÄHLER	---	---	8	0,24 %
Plantiko, Volksab- stimmung	23	0,70 %	8	0,24 %
ÖDP	---	---	3	0,09 %
MLPD	---	---	0	0,00 %
SGP	---	---	0	0,00 %
Allianz Deutscher Demokraten	---	---	2	0,06 %
BGE	---	---	5	0,15 %
DiB	---	---	1	0,03 %
DKP	---	---	0	0,00 %
DM	---	---	1	0,03 %
Die Humanisten	---	---	0	0,00 %
Gesundheitsfor- schung	---	---	3	0,09 %
Tierschutzpartei	---	---	25	0,76 %
V-Partei ³	---	---	4	0,12 %

Gemeinde Swisttal
 Wahl zum Deutschen Bundestag 24.09.2017
 Erststimmen Briefwahl GESAMT



Gemeinde Swisttal
 Wahl zum Deutschen Bundestag 24.09.2017
 Zweitstimmen Briefwahl GESAMT





Gemeinde Swisttal
Wahl zum Deutschen Bundestag 24.09.2017
Erststimmen Gewinne und Verluste Briefwahl GESAMT

	Wahl zum Deutschen Bundestag 24.09.2017	Wahl zum Deutschen Bundestag 22.09.2013	
		Ergebnis	Gewinne und Verluste
Wahlberechtigte	0	0	+0
Wähler	3.290	2.601	+689
gültige Stimmen	3.267	2.550	+717
	99,30 %	98,04 %	+1,26 %
CDU	1.710	1.416	+294
	52,34 %	55,53 %	-3,19 %
SPD	692	615	+77
	21,18 %	24,12 %	-2,94 %
GRÜNE	209	173	+36
	6,40 %	6,78 %	-0,38 %
DIE LINKE	144	58	+86
	4,41 %	2,27 %	+2,14 %
FDP	244	100	+144
	7,47 %	3,92 %	+3,55 %
AfD	245	86	+159
	7,50 %	3,37 %	+4,13 %
PIRATEN	0	46	-46
	0,00 %	1,80 %	-1,80 %
NPD	0	20	-20
	0,00 %	0,78 %	-0,78 %
Die PARTEI	0	0	+0
	0,00 %	0,00 %	+0,00 %
FREIE WÄHLER	0	17	-17
	0,00 %	0,67 %	-0,67 %
Volksabstimmung	23	19	+4
	0,70 %	0,75 %	-0,05 %
ÖDP	0	0	+0
	0,00 %	0,00 %	+0,00 %
MLPD	0	0	+0
	0,00 %	0,00 %	+0,00 %
SGP	0	0	+0
	0,00 %	0,00 %	+0,00 %
Allianz Deutscher Demokraten	0	0	+0
	0,00 %	0,00 %	+0,00 %
BGE	0	0	+0

	0,00 %	0,00 %	+0,00 %
DiB	0	0	+0
	0,00 %	0,00 %	+0,00 %
DKP	0	0	+0
	0,00 %	0,00 %	+0,00 %
DM	0	0	+0
	0,00 %	0,00 %	+0,00 %
Die Humanisten	0	0	+0
	0,00 %	0,00 %	+0,00 %
Gesundheitsforschung	0	0	+0
	0,00 %	0,00 %	+0,00 %
Tierschutzpartei	0	0	+0
	0,00 %	0,00 %	+0,00 %
V-Partei ³	0	0	+0
	0,00 %	0,00 %	+0,00 %
Sonstige	0	0	+0
	0,00 %	0,00 %	+0,00 %

Wahl zum Deutschen Bundestag 22.09.2013: Sonstige = REP, Bündnis 21/RRP, BüSo, PSG, BIG, pro Deutschland, DIE RECHTE, Partei der Nichtwähler, PARTEI DER VERNUNFT

Gemeinde Swisttal
Wahl zum Deutschen Bundestag 24.09.2017
Zweitstimmen Gewinne und Verluste Briefwahl GESAMT

	Wahl zum Deutschen Bundestag 24.09.2017	Wahl zum Deutschen Bundestag 22.09.2013	
		Ergebnis	Gewinne und Verluste
Wahlberechtigte	0	0	+0
Wähler	3.290	2.601	+689
gültige Stimmen	3.274	2.570	+704
	99,51 %	98,81 %	+0,71 %
CDU	1.348	1.260	+88
	41,17 %	49,03 %	-7,86 %
SPD	669	573	+96
	20,43 %	22,30 %	-1,87 %
GRÜNE	206	194	+12
	6,29 %	7,55 %	-1,26 %
DIE LINKE	158	75	+83
	4,83 %	2,92 %	+1,91 %
FDP	570	247	+323
	17,41 %	9,61 %	+7,80 %
AfD	236	105	+131
	7,21 %	4,09 %	+3,12 %
PIRATEN	9	48	-39
	0,27 %	1,87 %	-1,60 %
NPD	3	22	-19
	0,09 %	0,86 %	-0,77 %
Die PARTEI	15	7	+8
	0,46 %	0,27 %	+0,19 %
FREIE WÄHLER	8	10	-2
	0,24 %	0,39 %	-0,15 %
Volksabstimmung	8	14	-6
	0,24 %	0,54 %	-0,30 %
ÖDP	3	1	+2
	0,09 %	0,04 %	+0,05 %
MLPD	0	0	+0
	0,00 %	0,00 %	+0,00 %
SGP	0	0	+0
	0,00 %	0,00 %	+0,00 %
Allianz Deutscher Demokraten	2	0	+2
	0,06 %	0,00 %	+0,06 %
BGE	5	0	+5

	0,15 %	0,00 %	+0,15 %
DiB	1	0	+1
	0,03 %	0,00 %	+0,03 %
DKP	0	0	+0
	0,00 %	0,00 %	+0,00 %
DM	1	0	+1
	0,03 %	0,00 %	+0,03 %
Die Humanisten	0	0	+0
	0,00 %	0,00 %	+0,00 %
Gesundheitsforschung	3	0	+3
	0,09 %	0,00 %	+0,09 %
Tierschutzpartei	25	0	+25
	0,76 %	0,00 %	+0,76 %
V-Partei ³	4	0	+4
	0,12 %	0,00 %	+0,12 %
Sonstige	0	14	-14
	0,00 %	0,54 %	-0,54 %

Wahl zum Deutschen Bundestag 22.09.2013: Sonstige = REP, Bündnis 21/RRP, BüSo, PSG, BIG, pro Deutschland, DIE RECHTE, Partei der Nichtwähler, PARTEI DER VERNUNFT

Übersicht Ortsteile

Gemeinde Swisttal Wahl zum Deutschen Bundestag 24.09.2017 Zusammenstellung der Ergebnisse nach Ortsteilen - Erststimmen -										
Ortsteil	Wahlberechtigte	Wähler	gültig	Dr. Röttgen CDU	Bähr-Losse SPD	Metz GRÜNE	Droste DIE LINKE	Westig FDP	Berchem AfD	Plantiko Volksab- stimmung
Buschhoven GES-AMT	2.439	1.441	1.421	704	317	107	68	124	92	9
		59,08 %	98,61 %	49,54 %	22,31 %	7,53 %	4,79 %	8,73 %	6,47 %	0,63 %
Dünstekoven	464	285	280	172	49	11	13	14	19	2
		61,42 %	98,25 %	61,43 %	17,50 %	3,93 %	4,64 %	5,00 %	6,79 %	0,71 %
Essig	302	186	185	75	54	14	9	12	21	0
		61,59 %	99,46 %	40,54 %	29,19 %	7,57 %	4,86 %	6,49 %	11,35 %	0,00 %
Heimerzheim GESAMT	4.554	2.493	2.452	1.086	603	134	97	191	326	15
		54,74 %	98,36 %	44,29 %	24,59 %	5,46 %	3,96 %	7,79 %	13,30 %	0,61 %
Ludendorf	415	244	243	121	59	9	7	24	23	0
		58,80 %	99,59 %	49,79 %	24,28 %	3,70 %	2,88 %	9,88 %	9,47 %	0,00 %
Miel	826	443	441	214	92	22	24	36	51	2
		53,63 %	99,55 %	48,53 %	20,86 %	4,99 %	5,44 %	8,16 %	11,56 %	0,45 %
Morenhoven GES-AMT	1.296	818	815	382	189	56	34	69	81	4
		63,12 %	99,63 %	46,87 %	23,19 %	6,87 %	4,17 %	8,47 %	9,94 %	0,49 %
Odendorf GES-AMT	3.061	1.779	1.759	758	453	82	82	164	212	8
		58,12 %	98,88 %	43,09 %	25,75 %	4,66 %	4,66 %	9,32 %	12,05 %	0,45 %
Ollheim	533	287	284	141	55	22	13	24	27	2
		53,85 %	98,95 %	49,65 %	19,37 %	7,75 %	4,58 %	8,45 %	9,51 %	0,70 %
Straßfeld	381	226	223	118	35	12	5	28	23	2
		59,32 %	98,67 %	52,91 %	15,70 %	5,38 %	2,24 %	12,56 %	10,31 %	0,90 %

Gemeinde Swisttal
Wahl zum Deutschen Bundestag 24.09.2017
Zusammenstellung der Ergebnisse nach Ortsteilen - Erststimmen -

Ortsteil	Wahlberechtigte	Wähler	gültig	Dr. Röttgen CDU	Bähr-Losse SPD	Metz GRÜNE	Droste DIE LINKE	Westig FDP	Berchem AfD	Plantiko Volksabstimmung
Briefwahl GES-AMT	0	3.290	3.267	1.710	692	209	144	244	245	23
			99,30 %	52,34 %	21,18 %	6,40 %	4,41 %	7,47 %	7,50 %	0,70 %
Gemeinde Swisttal	14.271	11.492	11.370	5.481	2.598	678	496	930	1.120	67
		80,53 %	98,94 %	48,21 %	22,85 %	5,96 %	4,36 %	8,18 %	9,85 %	0,59 %

Gemeinde Swisttal
Wahl zum Deutschen Bundestag 24.09.2017
Zusammenstellung der Ergebnisse nach Ortsteilen - Zweitstimmen -

Ortsteil	Wahlberechtigte	Wähler	gültig	CDU	SPD	GRÜNE	DIE LINKE	FDP	AfD	PIRATEN	NPD	Die PARTI	FREIE WÄHLER	Volksabstimmung	ÖDP	MLPD	SGP	Allianz Deutscher Demokraten
Buschhoven GESAMT	2.439	1.441	1.423	568	273	129	78	232	102	2	0	2	3	4	5	0	0	1
		59,08 %	98,75 %	39,92 %	19,18 %	9,07 %	5,48 %	16,30 %	7,17 %	0,14 %	0,00 %	0,14 %	0,21 %	0,28 %	0,35 %	0,00 %	0,00 %	0,07 %
Dünstekoven	464	285	281	132	45	16	13	44	22	0	0	4	1	2	0	0	0	0
		61,42 %	98,60 %	46,98 %	16,01 %	5,69 %	4,63 %	15,66 %	7,83 %	0,00 %	0,00 %	1,42 %	0,36 %	0,71 %	0,00 %	0,00 %	0,00 %	0,00 %
Essig	302	186	184	62	55	12	10	20	20	0	1	1	0	0	0	0	0	0
		61,59 %	98,92 %	33,70 %	29,89 %	6,52 %	5,43 %	10,87 %	10,87 %	0,00 %	0,54 %	0,54 %	0,00 %	0,00 %	0,00 %	0,00 %	0,00 %	0,00 %
Heimerzheim GESAMT	4.554	2.493	2.448	857	545	161	121	350	347	10	2	15	5	6	2	1	0	0
		54,74 %	98,19 %	35,01 %	22,26 %	6,58 %	4,94 %	14,30 %	14,17 %	0,41 %	0,08 %	0,61 %	0,20 %	0,25 %	0,08 %	0,04 %	0,00 %	0,00 %
Ludendorf	415	244	242	98	50	12	10	42	24	0	1	2	0	0	1	0	0	0
		58,80 %	99,18 %	40,50 %	20,66 %	4,96 %	4,13 %	17,36 %	9,92 %	0,00 %	0,41 %	0,83 %	0,00 %	0,00 %	0,41 %	0,00 %	0,00 %	0,00 %
Miel	826	443	442	171	90	26	18	71	48	1	1	4	1	2	0	1	0	0
		53,63 %	99,77 %	38,69 %	20,36 %	5,88 %	4,07 %	16,06 %	10,86 %	0,23 %	0,23 %	0,90 %	0,23 %	0,45 %	0,00 %	0,23 %	0,00 %	0,00 %
Morenhoven GESAMT	1.296	818	816	287	177	66	43	142	82	1	0	7	0	0	1	1	0	0
		63,12 %	99,76 %	35,17 %	21,69 %	8,09 %	5,27 %	17,40 %	10,05 %	0,12 %	0,00 %	0,86 %	0,00 %	0,00 %	0,12 %	0,12 %	0,00 %	0,00 %
Odendorf GESAMT	3.061	1.779	1.757	596	406	108	92	281	221	8	7	12	8	1	3	0	0	0
		58,12 %	98,76 %	33,92 %	23,11 %	6,15 %	5,24 %	15,99 %	12,58 %	0,46 %	0,40 %	0,68 %	0,46 %	0,06 %	0,17 %	0,00 %	0,00 %	0,00 %
Ollheim	533	287	285	111	46	22	17	41	33	0	0	2	0	2	0	0	0	2
		53,85 %	99,30 %	38,95 %	16,14 %	7,72 %	5,96 %	14,39 %	11,58 %	0,00 %	0,00 %	0,70 %	0,00 %	0,70 %	0,00 %	0,00 %	0,00 %	0,70 %
Straßfeld	381	226	224	98	33	9	6	38	25	1	1	4	1	1	0	0	0	0
		59,32 %	99,12 %	43,75 %	14,73 %	4,02 %	2,68 %	16,96 %	11,16 %	0,45 %	0,45 %	1,79 %	0,45 %	0,45 %	0,00 %	0,00 %	0,00 %	0,00 %
Briefwahl GESAMT	0	3.290	3.274	1.348	669	206	158	570	236	9	3	15	8	8	3	0	0	2
			99,51 %	41,17 %	20,43 %	6,29 %	4,83 %	17,41 %	7,21 %	0,27 %	0,09 %	0,46 %	0,24 %	0,24 %	0,09 %	0,00 %	0,00 %	0,06 %
Gemeinde Swisttal	14.271	11.492	11.376	4.328	2.389	767	566	1.831	1.160	32	16	68	27	26	15	3	0	5
		80,53 %	98,99 %	38,05 %	21,00 %	6,74 %	4,98 %	16,10 %	10,20 %	0,28 %	0,14 %	0,60 %	0,24 %	0,23 %	0,13 %	0,03 %	0,00 %	0,04 %

Gemeinde Swisttal
Wahl zum Deutschen Bundestag 24.09.2017
Zusammenstellung der Ergebnisse nach Ortsteilen - Zweitstimmen -

Ortsteil	BGE	DiB	DKP	DM	Die Humanisten	Gesundheitsforschung	Tierschutzpartei	V-Partei ^a
Buschhoven GESAMT	2	2	0	2	0	1	14	3
	0,14 %	0,14 %	0,00 %	0,14 %	0,00 %	0,07 %	0,98 %	0,21 %
Dünstekoven	0	0	0	0	1	0	1	0
	0,00 %	0,00 %	0,00 %	0,00 %	0,36 %	0,00 %	0,36 %	0,00 %
Essig	0	0	1	0	0	0	2	0
	0,00 %	0,00 %	0,54 %	0,00 %	0,00 %	0,00 %	1,09 %	0,00 %
Heimerzheim GESAMT	2	1	0	1	0	6	14	2
	0,08 %	0,04 %	0,00 %	0,04 %	0,00 %	0,25 %	0,57 %	0,08 %
Ludendorf	0	0	0	0	1	0	1	0
	0,00 %	0,00 %	0,00 %	0,00 %	0,41 %	0,00 %	0,41 %	0,00 %
Miel	0	2	1	1	0	0	3	1
	0,00 %	0,45 %	0,23 %	0,23 %	0,00 %	0,00 %	0,68 %	0,23 %
Morenhoven GESAMT	0	0	0	0	1	0	7	1
	0,00 %	0,00 %	0,00 %	0,00 %	0,12 %	0,00 %	0,86 %	0,12 %
Odendorf GESAMT	3	1	0	1	0	1	7	1
	0,17 %	0,06 %	0,00 %	0,06 %	0,00 %	0,06 %	0,40 %	0,06 %
Ollheim	0	0	0	0	0	0	9	0
	0,00 %	0,00 %	0,00 %	0,00 %	0,00 %	0,00 %	3,16 %	0,00 %
Straßfeld	0	1	0	2	0	0	4	0
	0,00 %	0,45 %	0,00 %	0,89 %	0,00 %	0,00 %	1,79 %	0,00 %
Briefwahl GESAMT	5	1	0	1	0	3	25	4
	0,15 %	0,03 %	0,00 %	0,03 %	0,00 %	0,09 %	0,76 %	0,12 %
Gemeinde Swisttal	12	8	2	8	3	11	87	12
	0,11 %	0,07 %	0,02 %	0,07 %	0,03 %	0,10 %	0,76 %	0,11 %

Gemeinde Swisttal
Wahl zum Deutschen Bundestag 24.09.2017
Dr. Röttgen, CDU, Ergebnis - Erststimmen
Ortsteil-Übersicht

Dünstekoven	61,43 %	
Straßfeld	52,91 %	
Briefwahl GESAMT	52,34 %	
Ludendorf	49,79 %	
Ollheim	49,65 %	
Buschhoven GESAMT	49,54 %	
Miel	48,53 %	
Morenhoven GESAMT	46,87 %	
Heimerzheim GESAMT	44,29 %	
Odendorf GESAMT	43,09 %	
Essig	40,54 %	

Gemeinde Swisttal
Wahl zum Deutschen Bundestag 24.09.2017
Dr. Röttgen, CDU, Gewinne und Verluste - Erststimmen
Ortsteil-Übersicht

Dünstekoven	7,25 %	
Briefwahl GESAMT	-3,19 %	
Essig	-3,61 %	
Morenhoven GESAMT	-4,32 %	
Buschhoven GESAMT	-5,80 %	
Straßfeld	-8,24 %	
Miel	-9,38 %	
Odendorf GESAMT	-10,42 %	
Heimerzheim GESAMT	-10,42 %	
Ollheim	-10,80 %	
Ludendorf	-13,84 %	

Gemeinde Swisttal
Wahl zum Deutschen Bundestag 24.09.2017
Bähr-Losse, SPD, Ergebnis - Erststimmen
Ortsteil-Übersicht

Essig	29,19 %	
Odendorf GESAMT	25,75 %	
Heimerzheim GESAMT	24,59 %	
Ludendorf	24,28 %	
Morenhoven GESAMT	23,19 %	
Buschhoven GESAMT	22,31 %	
Briefwahl GESAMT	21,18 %	
Miel	20,86 %	
Ollheim	19,37 %	
Dünstekoven	17,50 %	
Straßfeld	15,70 %	

Gemeinde Swisttal
Wahl zum Deutschen Bundestag 24.09.2017
Bähr-Losse, SPD, Gewinne und Verluste - Erststimmen
Ortsteil-Übersicht

Ludendorf	4,58 %	
Ollheim	-1,20 %	
Buschhoven GESAMT	-1,87 %	
Heimerzheim GESAMT	-2,02 %	
Essig	-2,19 %	
Briefwahl GESAMT	-2,94 %	
Miel	-2,97 %	
Straßfeld	-4,14 %	
Odendorf GESAMT	-4,63 %	
Morenhoven GESAMT	-5,32 %	
Dünstekoven	-7,95 %	

Gemeinde Swisttal
Wahl zum Deutschen Bundestag 24.09.2017
Metz, GRÜNE, Ergebnis - Erststimmen
Ortsteil-Übersicht

Ollheim	7,75 %	
Essig	7,57 %	
Buschhoven GESAMT	7,53 %	
Morenhoven GESAMT	6,87 %	
Briefwahl GESAMT	6,40 %	
Heimerzheim GESAMT	5,46 %	
Straßfeld	5,38 %	
Miel	4,99 %	
Odendorf GESAMT	4,66 %	
Dünstekoven	3,93 %	
Ludendorf	3,70 %	

Gemeinde Swisttal
Wahl zum Deutschen Bundestag 24.09.2017
Metz, GRÜNE, Gewinne und Verluste - Erststimmen
Ortsteil-Übersicht

Straßfeld	2,08 %	
Miel	1,65 %	
Ludendorf	1,43 %	
Heimerzheim GESAMT	0,21 %	
Ollheim	0,15 %	
Odendorf GESAMT	-0,04 %	
Morenhoven GESAMT	-0,16 %	
Briefwahl GESAMT	-0,39 %	
Essig	-0,41 %	
Buschhoven GESAMT	-0,51 %	
Dünstekoven	-2,98 %	

Gemeinde Swisttal
Wahl zum Deutschen Bundestag 24.09.2017
Droste, DIE LINKE, Ergebnis - Erststimmen
Ortsteil-Übersicht

Miel	5,44 %	■
Essig	4,86 %	■
Buschhoven GESAMT	4,79 %	■
Odendorf GESAMT	4,66 %	■
Dünstekoven	4,64 %	■
Ollheim	4,58 %	■
Briefwahl GESAMT	4,41 %	■
Morenhoven GESAMT	4,17 %	■
Heimerzheim GESAMT	3,96 %	■
Ludendorf	2,88 %	■
Straßfeld	2,24 %	■

Gemeinde Swisttal
Wahl zum Deutschen Bundestag 24.09.2017
Droste, DIE LINKE, Gewinne und Verluste - Erststimmen
Ortsteil-Übersicht

Dünstekoven	3,92 %	■
Ollheim	3,63 %	■
Miel	3,22 %	■
Buschhoven GESAMT	2,39 %	■
Briefwahl GESAMT	2,13 %	■
Odendorf GESAMT	1,57 %	■
Morenhoven GESAMT	0,86 %	■
Heimerzheim GESAMT	0,67 %	■
Ludendorf	0,23 %	■
Essig	-0,45 %	■
Straßfeld	-1,06 %	■

Gemeinde Swisttal
Wahl zum Deutschen Bundestag 24.09.2017
Westig, FDP, Ergebnis - Erststimmen
Ortsteil-Übersicht

Straßfeld	12,56 %	
Ludendorf	9,88 %	
Odendorf GESAMT	9,32 %	
Buschhoven GESAMT	8,73 %	
Morenhoven GESAMT	8,47 %	
Ollheim	8,45 %	
Miel	8,16 %	
Heimerzheim GESAMT	7,79 %	
Briefwahl GESAMT	7,47 %	
Essig	6,49 %	
Dünstekoven	5,00 %	

Gemeinde Swisttal
Wahl zum Deutschen Bundestag 24.09.2017
Westig, FDP, Gewinne und Verluste - Erststimmen
Ortsteil-Übersicht

Odendorf GESAMT	7,54 %	
Ludendorf	6,85 %	
Morenhoven GESAMT	6,48 %	
Buschhoven GESAMT	6,00 %	
Straßfeld	5,94 %	
Heimerzheim GESAMT	4,78 %	
Essig	4,36 %	
Miel	4,15 %	
Ollheim	3,70 %	
Briefwahl GESAMT	3,55 %	
Dünstekoven	0,27 %	

Gemeinde Swisttal
Wahl zum Deutschen Bundestag 24.09.2017
Berchem, AfD, Ergebnis - Erststimmen
Ortsteil-Übersicht

Heimerzheim GESAMT	13,30 %	
Odendorf GESAMT	12,05 %	
Miel	11,56 %	
Essig	11,35 %	
Straßfeld	10,31 %	
Morenhoven GESAMT	9,94 %	
Ollheim	9,51 %	
Ludendorf	9,47 %	
Briefwahl GESAMT	7,50 %	
Dünstekoven	6,79 %	
Buschhoven GESAMT	6,47 %	

Gemeinde Swisttal
Wahl zum Deutschen Bundestag 24.09.2017
Berchem, AfD, Gewinne und Verluste - Erststimmen
Ortsteil-Übersicht

Straßfeld	9,90 %	
Heimerzheim GESAMT	9,65 %	
Odendorf GESAMT	9,50 %	
Essig	7,63 %	
Miel	6,66 %	
Ollheim	6,34 %	
Morenhoven GESAMT	6,09 %	
Ludendorf	5,30 %	
Briefwahl GESAMT	4,13 %	
Dünstekoven	3,51 %	
Buschhoven GESAMT	3,43 %	

Gemeinde Swisttal
Wahl zum Deutschen Bundestag 24.09.2017
Plantiko, Volksabstimmung, Ergebnis - Erststimmen
Ortsteil-Übersicht

Straßfeld	0,90 %	■
Dünstekoven	0,71 %	■
Ollheim	0,70 %	■
Briefwahl GESAMT	0,70 %	■
Buschhoven GESAMT	0,63 %	■
Heimerzheim GESAMT	0,61 %	■
Morenhoven GESAMT	0,49 %	■
Odendorf GESAMT	0,45 %	■
Miel	0,45 %	■
Essig	0,00 %	
Ludendorf	0,00 %	

Gemeinde Swisttal
Wahl zum Deutschen Bundestag 24.09.2017
Plantiko, Volksabstimmung, Gewinne und Verluste - Erststimmen
Ortsteil-Übersicht

Straßfeld	0,90 %		■
Dünstekoven	0,71 %		■
Ollheim	0,39 %		■
Buschhoven GESAMT	0,31 %		■
Heimerzheim GESAMT	0,29 %		■
Miel	0,23 %		■
Odendorf GESAMT	0,10 %		■
Ludendorf	0,00 %		
Morenhoven GESAMT	-0,04 %		■
Briefwahl GESAMT	-0,04 %		■
Essig	-1,60 %		■

Gemeinde Swisttal
Wahl zum Deutschen Bundestag 24.09.2017
CDU, Ergebnis - Zweitstimmen
Ortsteil-Übersicht

Dünstekoven	46,98 %	
Straßfeld	43,75 %	
Briefwahl GESAMT	41,17 %	
Ludendorf	40,50 %	
Buschhoven GESAMT	39,92 %	
Ollheim	38,95 %	
Miel	38,69 %	
Morenhoven GESAMT	35,17 %	
Heimerzheim GESAMT	35,01 %	
Odendorf GESAMT	33,92 %	
Essig	33,70 %	

Gemeinde Swisttal
Wahl zum Deutschen Bundestag 24.09.2017
CDU, Gewinne und Verluste - Zweitstimmen
Ortsteil-Übersicht

Dünstekoven	-3,92 %	
Essig	-6,52 %	
Briefwahl GESAMT	-7,85 %	
Buschhoven GESAMT	-8,47 %	
Morenhoven GESAMT	-9,14 %	
Miel	-12,20 %	
Straßfeld	-12,68 %	
Heimerzheim GESAMT	-13,83 %	
Odendorf GESAMT	-14,42 %	
Ollheim	-15,17 %	
Ludendorf	-17,52 %	

Gemeinde Swisttal
Wahl zum Deutschen Bundestag 24.09.2017
SPD, Ergebnis - Zweitstimmen
Ortsteil-Übersicht

Essig	29,89 %	
Odendorf GESAMT	23,11 %	
Heimerzheim GESAMT	22,26 %	
Morenhoven GESAMT	21,69 %	
Ludendorf	20,66 %	
Briefwahl GESAMT	20,43 %	
Miel	20,36 %	
Buschhoven GESAMT	19,18 %	
Ollheim	16,14 %	
Dünstekoven	16,01 %	
Straßfeld	14,73 %	

Gemeinde Swisttal
Wahl zum Deutschen Bundestag 24.09.2017
SPD, Gewinne und Verluste - Zweitstimmen
Ortsteil-Übersicht

Ludendorf	5,01 %	
Essig	1,32 %	
Ollheim	-1,58 %	
Heimerzheim GESAMT	-1,70 %	
Briefwahl GESAMT	-1,86 %	
Miel	-2,53 %	
Straßfeld	-2,70 %	
Buschhoven GESAMT	-2,94 %	
Morenhoven GESAMT	-3,18 %	
Odendorf GESAMT	-4,51 %	
Dünstekoven	-8,00 %	

Gemeinde Swisttal
Wahl zum Deutschen Bundestag 24.09.2017
GRÜNE, Ergebnis - Zweitstimmen
Ortsteil-Übersicht

Buschhoven GESAMT	9,07 %	
Morenhoven GESAMT	8,09 %	
Ollheim	7,72 %	
Heimerzheim GESAMT	6,58 %	
Essig	6,52 %	
Briefwahl GESAMT	6,29 %	
Odendorf GESAMT	6,15 %	
Miel	5,88 %	
Dünstekoven	5,69 %	
Ludendorf	4,96 %	
Straßfeld	4,02 %	

Gemeinde Swisttal
Wahl zum Deutschen Bundestag 24.09.2017
GRÜNE, Gewinne und Verluste - Zweitstimmen
Ortsteil-Übersicht

Ludendorf	2,29 %	
Miel	1,66 %	
Buschhoven GESAMT	0,59 %	
Odendorf GESAMT	0,51 %	
Heimerzheim GESAMT	0,34 %	
Straßfeld	0,28 %	
Ollheim	-0,19 %	
Dünstekoven	-0,40 %	
Morenhoven GESAMT	-1,17 %	
Briefwahl GESAMT	-1,26 %	
Essig	-1,41 %	


Gemeinde Swisttal
Wahl zum Deutschen Bundestag 24.09.2017
DIE LINKE, Ergebnis - Zweitstimmen
Ortsteil-Übersicht

Ollheim	5,96 %	■
Buschhoven GESAMT	5,48 %	■
Essig	5,43 %	■
Morenhoven GESAMT	5,27 %	■
Odendorf GESAMT	5,24 %	■
Heimerzheim GESAMT	4,94 %	■
Briefwahl GESAMT	4,83 %	■
Dünstekoven	4,63 %	■
Ludendorf	4,13 %	■
Miel	4,07 %	■
Straßfeld	2,68 %	■

Gemeinde Swisttal
Wahl zum Deutschen Bundestag 24.09.2017
DIE LINKE, Gewinne und Verluste - Zweitstimmen
Ortsteil-Übersicht

Ollheim	4,38 %	■
Dünstekoven	2,83 %	■
Buschhoven GESAMT	2,18 %	■
Briefwahl GESAMT	1,91 %	■
Odendorf GESAMT	1,50 %	■
Morenhoven GESAMT	0,77 %	■
Ludendorf	0,32 %	■
Heimerzheim GESAMT	0,18 %	■
Essig	0,14 %	■
Miel	-0,59 %	■
Straßfeld	-1,47 %	■

Gemeinde Swisttal
Wahl zum Deutschen Bundestag 24.09.2017
FDP, Ergebnis - Zweitstimmen
Ortsteil-Übersicht

Briefwahl GESAMT	17,41 %	
Morenhoven GESAMT	17,40 %	
Ludendorf	17,36 %	
Straßfeld	16,96 %	
Buschhoven GESAMT	16,30 %	
Miel	16,06 %	
Odendorf GESAMT	15,99 %	
Dünstekoven	15,66 %	
Ollheim	14,39 %	
Heimerzheim GESAMT	14,30 %	
Essig	10,87 %	

Gemeinde Swisttal
Wahl zum Deutschen Bundestag 24.09.2017
FDP, Gewinne und Verluste - Zweitstimmen
Ortsteil-Übersicht

Odendorf GESAMT	10,17 %	
Morenhoven GESAMT	10,13 %	
Dünstekoven	9,21 %	
Ludendorf	8,58 %	
Miel	8,51 %	
Buschhoven GESAMT	8,35 %	
Heimerzheim GESAMT	7,90 %	
Briefwahl GESAMT	7,80 %	
Straßfeld	6,59 %	
Ollheim	4,89 %	
Essig	2,93 %	

Gemeinde Swisttal
Wahl zum Deutschen Bundestag 24.09.2017
AfD, Ergebnis - Zweitstimmen
Ortsteil-Übersicht

Heimerzheim GESAMT	14,17 %	
Odendorf GESAMT	12,58 %	
Ollheim	11,58 %	
Straßfeld	11,16 %	
Essig	10,87 %	
Miel	10,86 %	
Morenhoven GESAMT	10,05 %	
Ludendorf	9,92 %	
Dünstekoven	7,83 %	
Briefwahl GESAMT	7,21 %	
Buschhoven GESAMT	7,17 %	

Gemeinde Swisttal
Wahl zum Deutschen Bundestag 24.09.2017
AfD, Gewinne und Verluste - Zweitstimmen
Ortsteil-Übersicht

Straßfeld	9,50 %	
Heimerzheim GESAMT	9,29 %	
Odendorf GESAMT	8,36 %	
Essig	7,17 %	
Ollheim	6,83 %	
Miel	5,08 %	
Morenhoven GESAMT	4,10 %	
Ludendorf	3,81 %	
Dünstekoven	3,17 %	
Briefwahl GESAMT	3,12 %	
Buschhoven GESAMT	2,06 %	

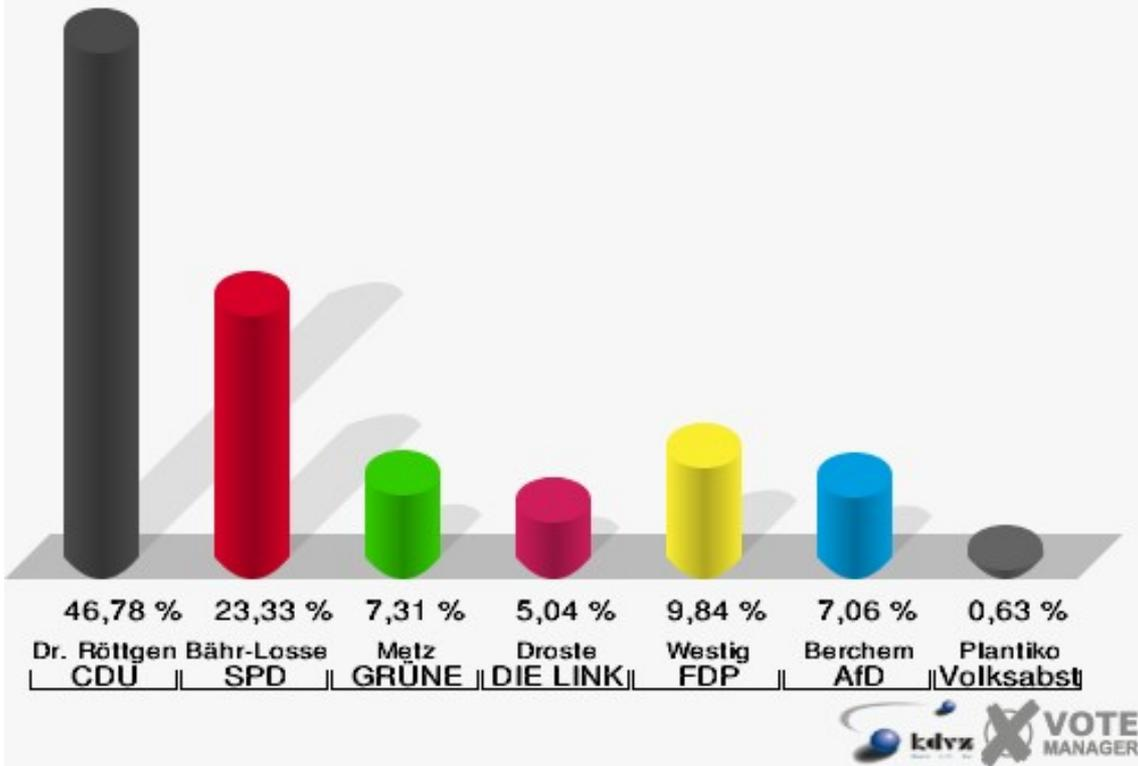
Wahlbezirke

010 - Grundschule Buschhoven

	Erststimmen		Zweitstimmen	
Wahlberechtigte	1.349		1.349	
Wähler	804	59,60 %	804	59,60 %
ungültige Stimmen	11	1,37 %	13	1,62 %
gültige Stimmen	793	98,63 %	791	98,38 %
Dr. Röttgen, CDU	371	46,78 %	293	37,04 %
Bähr-Losse, SPD	185	23,33 %	162	20,48 %
Metz, GRÜNE	58	7,31 %	67	8,47 %
Droste, DIE LINKE	40	5,04 %	48	6,07 %
Westig, FDP	78	9,84 %	135	17,07 %
Berchem, AfD	56	7,06 %	64	8,09 %
PIRATEN	---	---	2	0,25 %
NPD	---	---	0	0,00 %
Die PARTEI	---	---	2	0,25 %
FREIE WÄHLER	---	---	1	0,13 %
Plantiko, Volksabstimmung	5	0,63 %	3	0,38 %
ÖDP	---	---	3	0,38 %
MLPD	---	---	0	0,00 %
SGP	---	---	0	0,00 %
Allianz Deutscher Demokraten	---	---	0	0,00 %
BGE	---	---	1	0,13 %
DiB	---	---	1	0,13 %
DKP	---	---	0	0,00 %
DM	---	---	0	0,00 %
Die Humanisten	---	---	0	0,00 %
Gesundheitsforschung	---	---	1	0,13 %
Tierschutzpartei	---	---	5	0,63 %
V-Partei ³	---	---	3	0,38 %

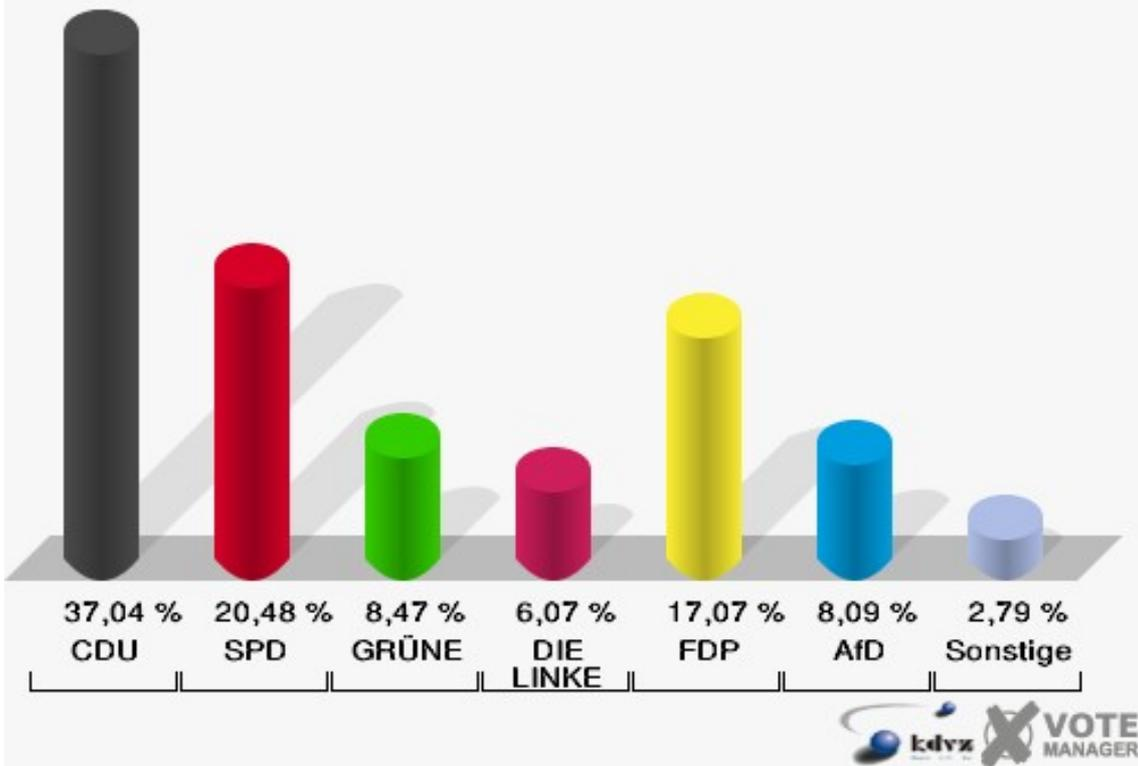
Gemeinde Swisttal

Wahl zum Deutschen Bundestag 24.09.2017
Erststimmen 010 - Grundschule Buschhoven

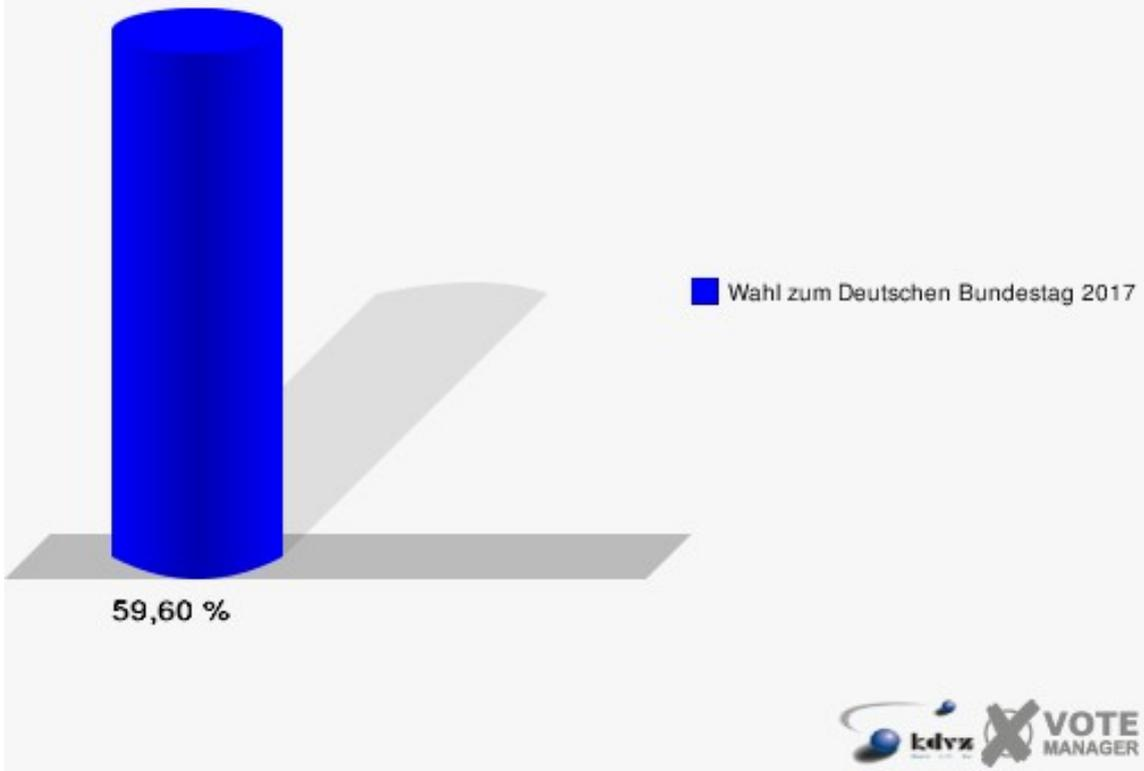


Gemeinde Swisttal

Wahl zum Deutschen Bundestag 24.09.2017
Zweitstimmen 010 - Grundschule Buschhoven



Gemeinde Swisttal
Wahl zum Deutschen Bundestag 24.09.2017
Wahlbeteiligung 010 - Grundschule Buschhoven

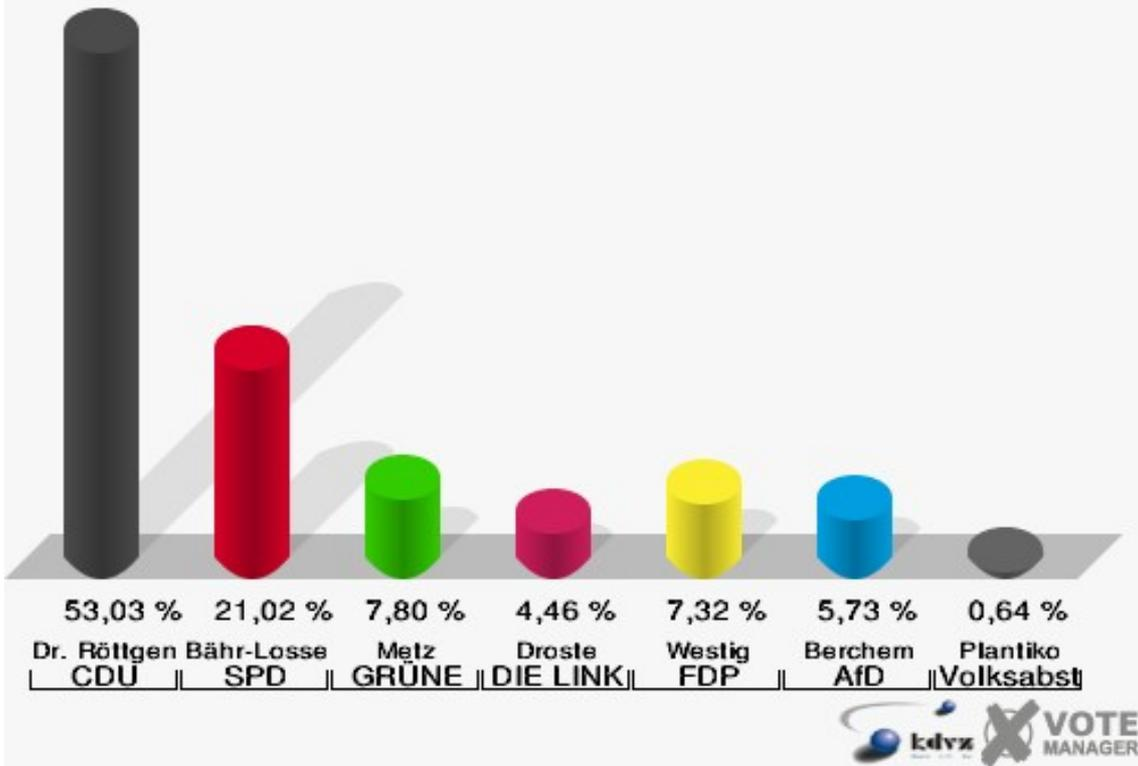


020 - Grundschule Buschhoven

	Erststimmen		Zweitstimmen	
Wahlberechtigte	1.090		1.090	
Wähler	637	58,44 %	637	58,44 %
ungültige Stimmen	9	1,41 %	5	0,78 %
gültige Stimmen	628	98,59 %	632	99,22 %
Dr. Röttgen, CDU	333	53,03 %	275	43,51 %
Bähr-Losse, SPD	132	21,02 %	111	17,56 %
Metz, GRÜNE	49	7,80 %	62	9,81 %
Droste, DIE LINKE	28	4,46 %	30	4,75 %
Westig, FDP	46	7,32 %	97	15,35 %
Berchem, AfD	36	5,73 %	38	6,01 %
PIRATEN	---	---	0	0,00 %
NPD	---	---	0	0,00 %
Die PARTEI	---	---	0	0,00 %
FREIE WÄHLER	---	---	2	0,32 %
Plantiko, Volksab- stimmung	4	0,64 %	1	0,16 %
ÖDP	---	---	2	0,32 %
MLPD	---	---	0	0,00 %
SGP	---	---	0	0,00 %
Allianz Deutscher Demokraten	---	---	1	0,16 %
BGE	---	---	1	0,16 %
DiB	---	---	1	0,16 %
DKP	---	---	0	0,00 %
DM	---	---	2	0,32 %
Die Humanisten	---	---	0	0,00 %
Gesundheitsfor- schung	---	---	0	0,00 %
Tierschutzpartei	---	---	9	1,42 %
V-Partei ³	---	---	0	0,00 %

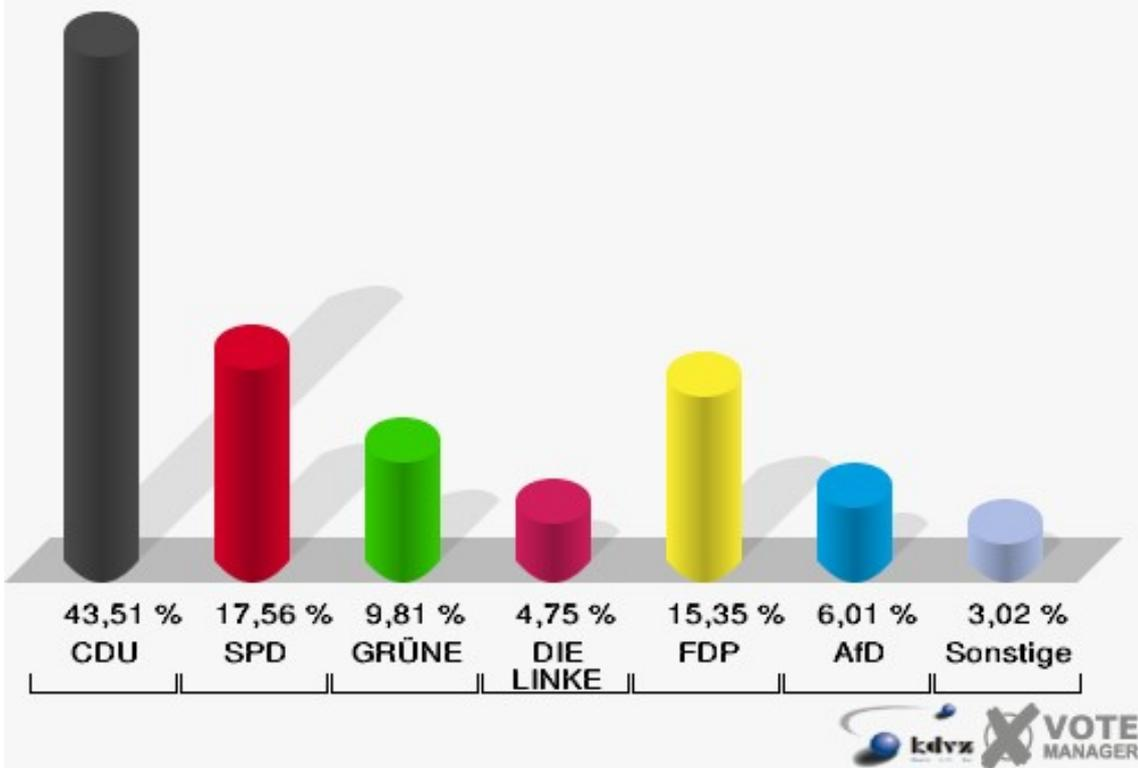
Gemeinde Swisttal

Wahl zum Deutschen Bundestag 24.09.2017
Erststimmen 020 - Grundschule Buschhoven

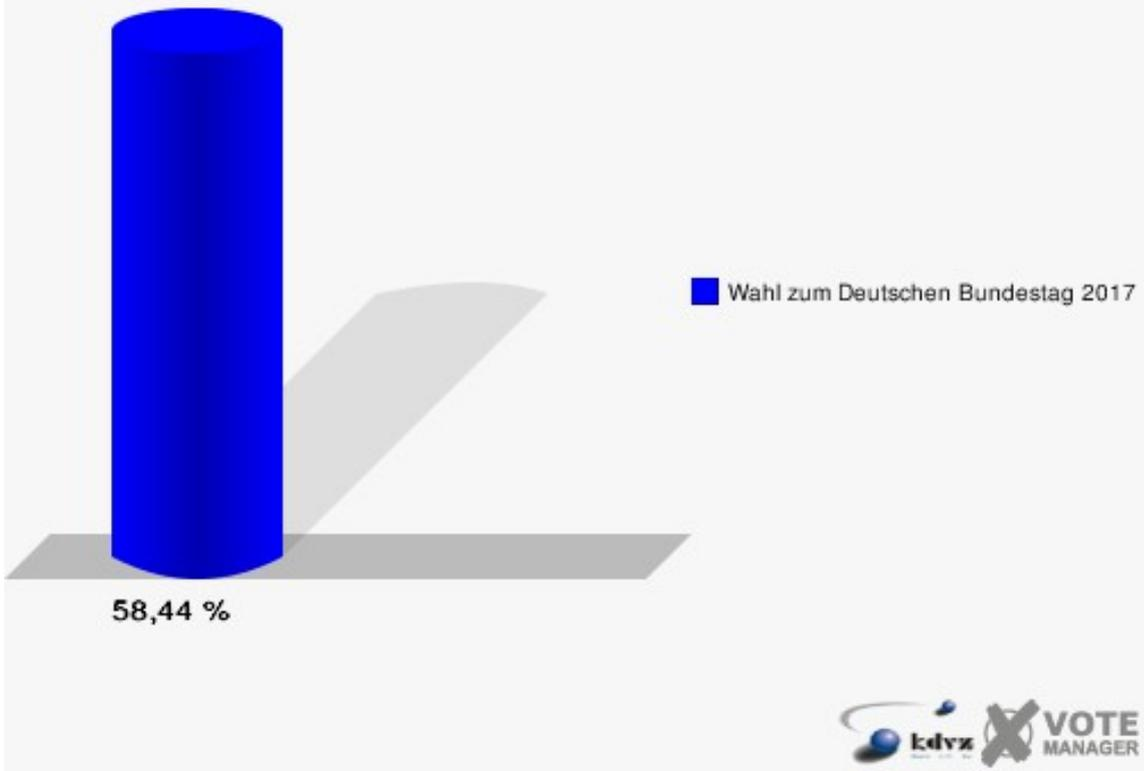


Gemeinde Swisttal

Wahl zum Deutschen Bundestag 24.09.2017
Zweitstimmen 020 - Grundschule Buschhoven



Gemeinde Swisttal
Wahl zum Deutschen Bundestag 24.09.2017
Wahlbeteiligung 020 - Grundschule Buschhoven

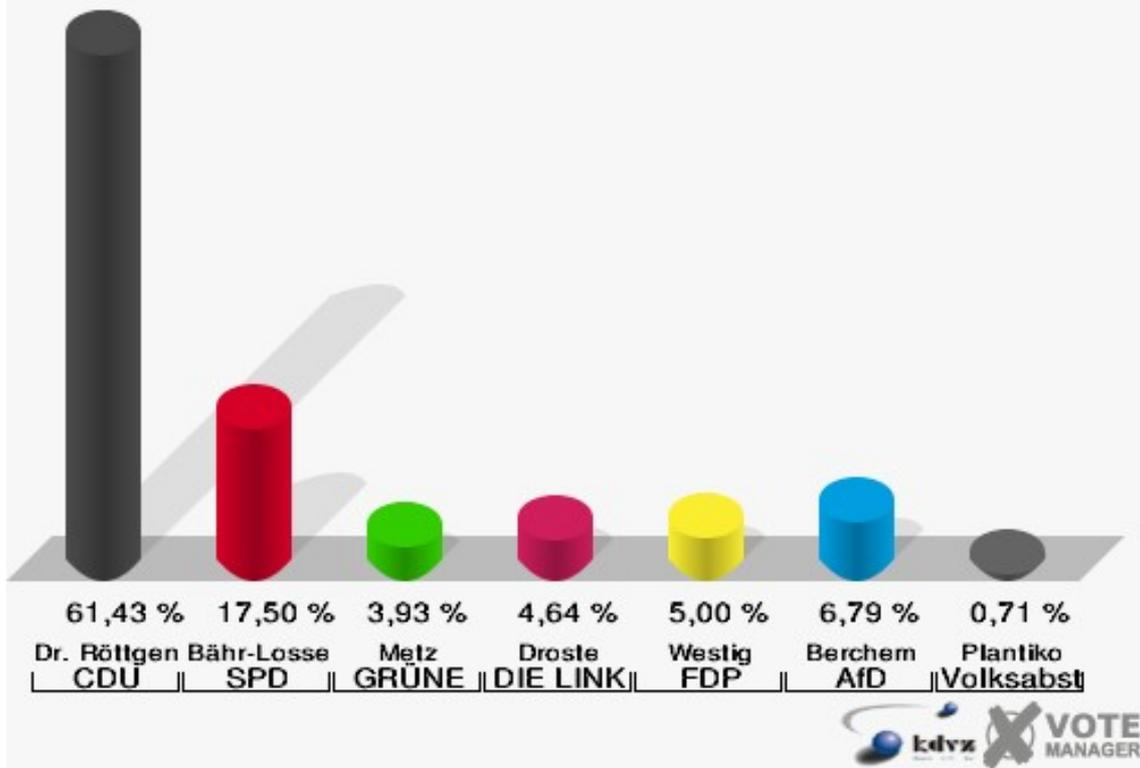


030 - Dorfhaus Dünstekoven

	Erststimmen		Zweitstimmen	
Wahlberechtigte	464		464	
Wähler	285	61,42 %	285	61,42 %
ungültige Stimmen	5	1,75 %	4	1,40 %
gültige Stimmen	280	98,25 %	281	98,60 %
Dr. Röttgen, CDU	172	61,43 %	132	46,98 %
Bähr-Losse, SPD	49	17,50 %	45	16,01 %
Metz, GRÜNE	11	3,93 %	16	5,69 %
Droste, DIE LINKE	13	4,64 %	13	4,63 %
Westig, FDP	14	5,00 %	44	15,66 %
Berchem, AfD	19	6,79 %	22	7,83 %
PIRATEN	---	---	0	0,00 %
NPD	---	---	0	0,00 %
Die PARTEI	---	---	4	1,42 %
FREIE WÄHLER	---	---	1	0,36 %
Plantiko, Volksab- stimmung	2	0,71 %	2	0,71 %
ÖDP	---	---	0	0,00 %
MLPD	---	---	0	0,00 %
SGP	---	---	0	0,00 %
Allianz Deutscher Demokraten	---	---	0	0,00 %
BGE	---	---	0	0,00 %
DiB	---	---	0	0,00 %
DKP	---	---	0	0,00 %
DM	---	---	0	0,00 %
Die Humanisten	---	---	1	0,36 %
Gesundheitsfor- schung	---	---	0	0,00 %
Tierschutzpartei	---	---	1	0,36 %
V-Partei ³	---	---	0	0,00 %

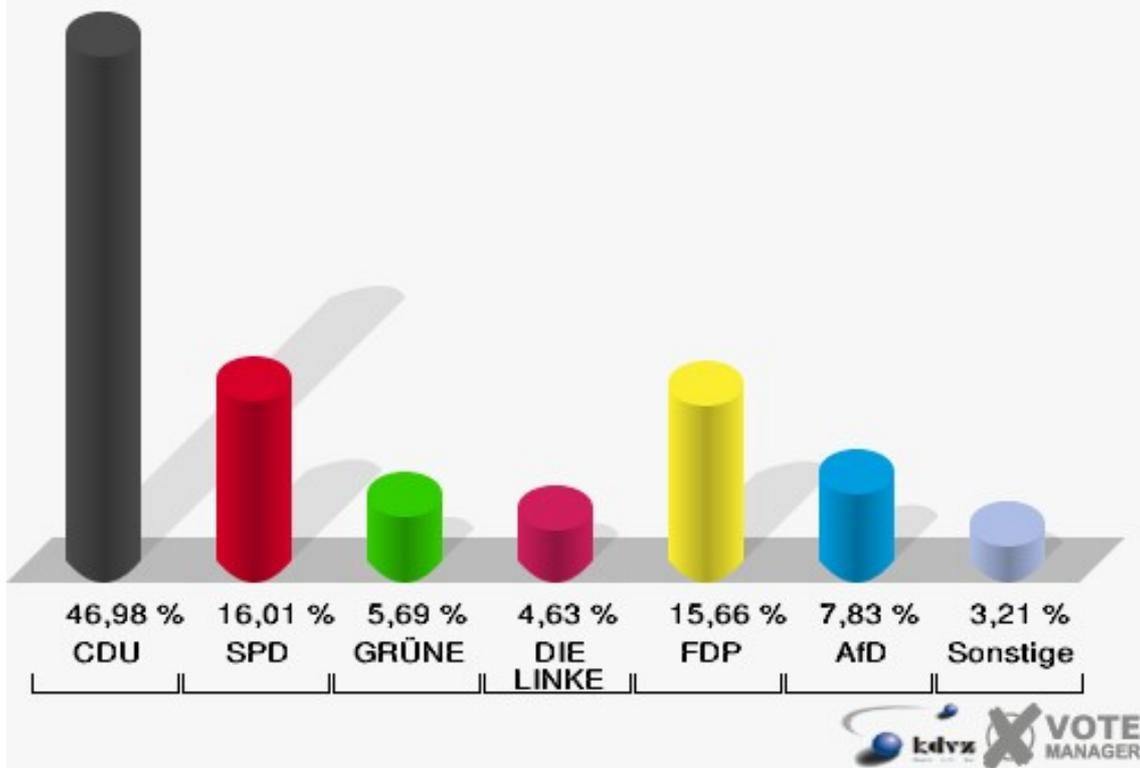
Gemeinde Swisttal

Wahl zum Deutschen Bundestag 24.09.2017
Erststimmen 030 - Dorfhaus Dünstekoven



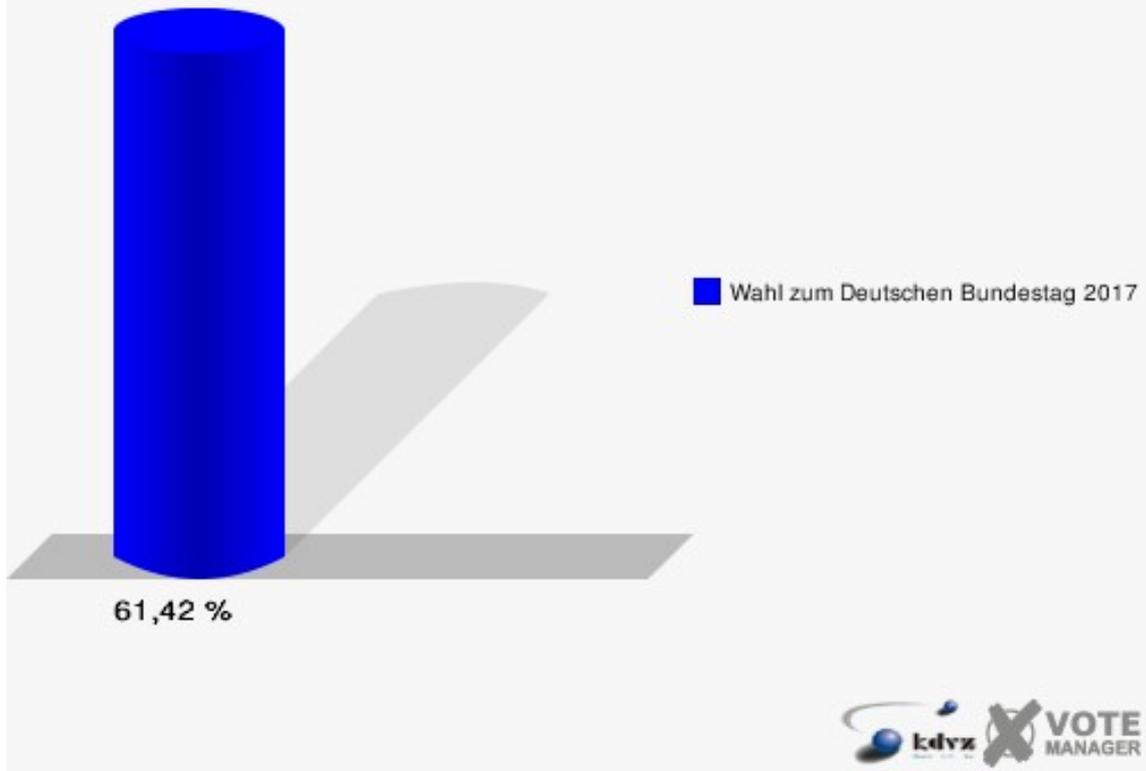
Gemeinde Swisttal

Wahl zum Deutschen Bundestag 24.09.2017
Zweitstimmen 030 - Dorfhaus Dünstekoven



Gemeinde Swisttal

Wahl zum Deutschen Bundestag 24.09.2017
Wahlbeteiligung 030 - Dorfhaus Dünstekoven

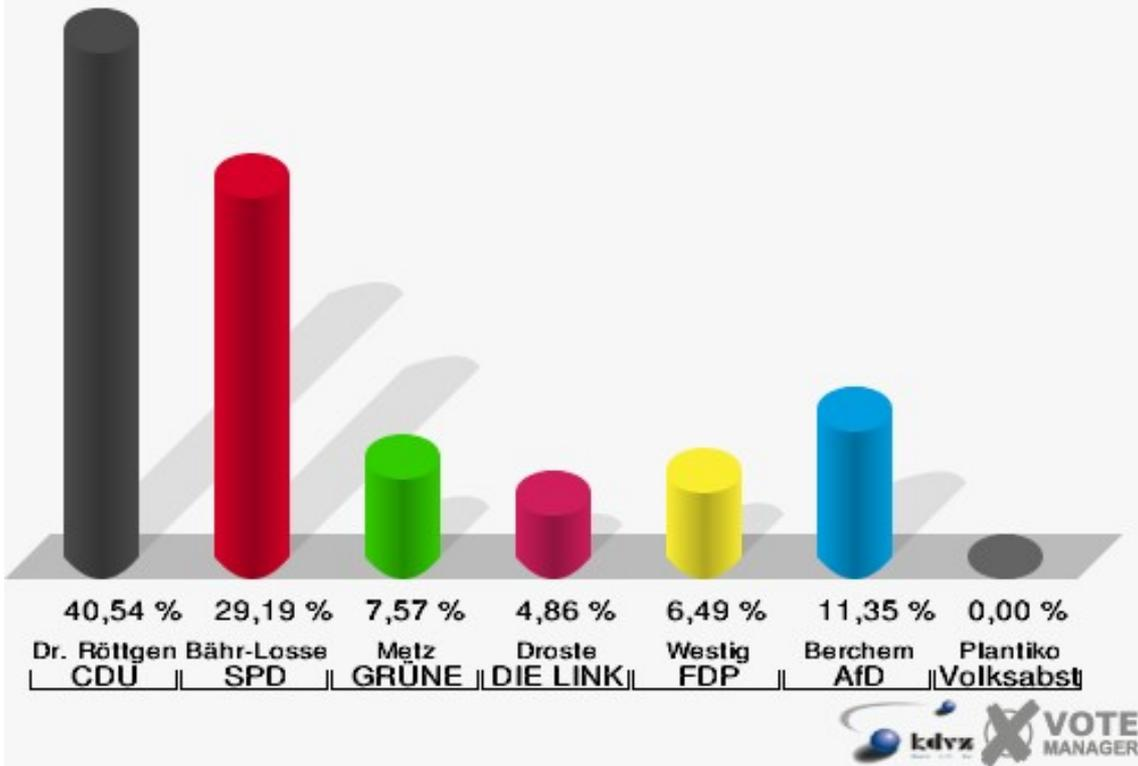


040 - Josef-Bienentreu Haus

	Erststimmen		Zweitstimmen	
Wahlberechtigte	302		302	
Wähler	186	61,59 %	186	61,59 %
ungültige Stimmen	1	0,54 %	2	1,08 %
gültige Stimmen	185	99,46 %	184	98,92 %
Dr. Röttgen, CDU	75	40,54 %	62	33,70 %
Bähr-Losse, SPD	54	29,19 %	55	29,89 %
Metz, GRÜNE	14	7,57 %	12	6,52 %
Droste, DIE LINKE	9	4,86 %	10	5,43 %
Westig, FDP	12	6,49 %	20	10,87 %
Berchem, AfD	21	11,35 %	20	10,87 %
PIRATEN	---	---	0	0,00 %
NPD	---	---	1	0,54 %
Die PARTEI	---	---	1	0,54 %
FREIE WÄHLER	---	---	0	0,00 %
Plantiko, Volksab- stimmung	0	0,00 %	0	0,00 %
ÖDP	---	---	0	0,00 %
MLPD	---	---	0	0,00 %
SGP	---	---	0	0,00 %
Allianz Deutscher Demokraten	---	---	0	0,00 %
BGE	---	---	0	0,00 %
DiB	---	---	0	0,00 %
DKP	---	---	1	0,54 %
DM	---	---	0	0,00 %
Die Humanisten	---	---	0	0,00 %
Gesundheitsfor- schung	---	---	0	0,00 %
Tierschutzpartei	---	---	2	1,09 %
V-Partei ³	---	---	0	0,00 %

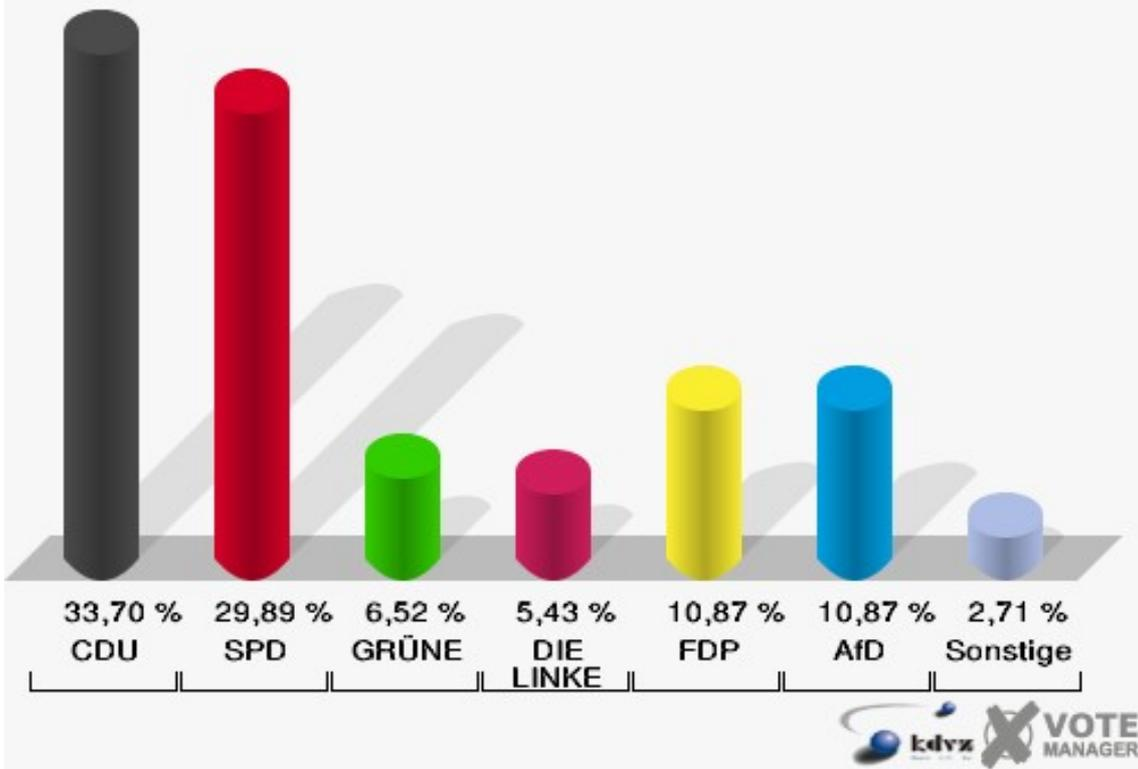
Gemeinde Swisttal

Wahl zum Deutschen Bundestag 24.09.2017
Erststimmen 040 - Josef-Bienentreu Haus



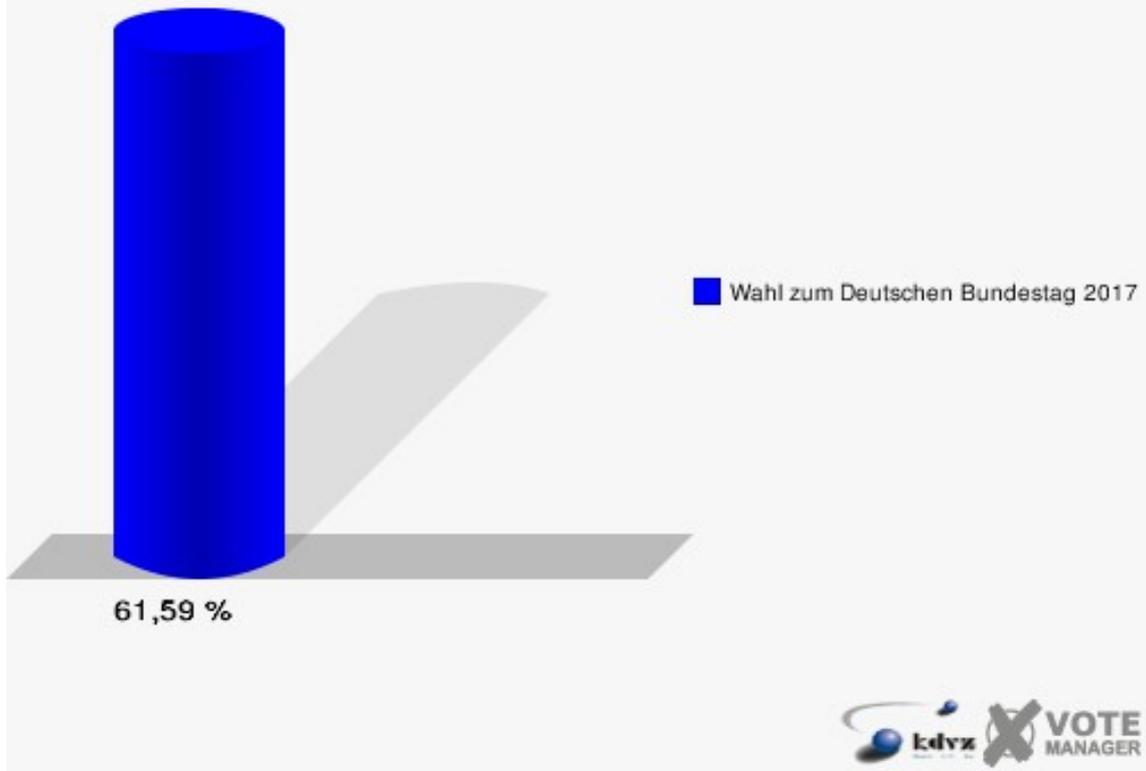
Gemeinde Swisttal

Wahl zum Deutschen Bundestag 24.09.2017
Zweitstimmen 040 - Josef-Bienentreu Haus



Gemeinde Swisttal

Wahl zum Deutschen Bundestag 24.09.2017
Wahlbeteiligung 040 - Josef-Bienentreu Haus

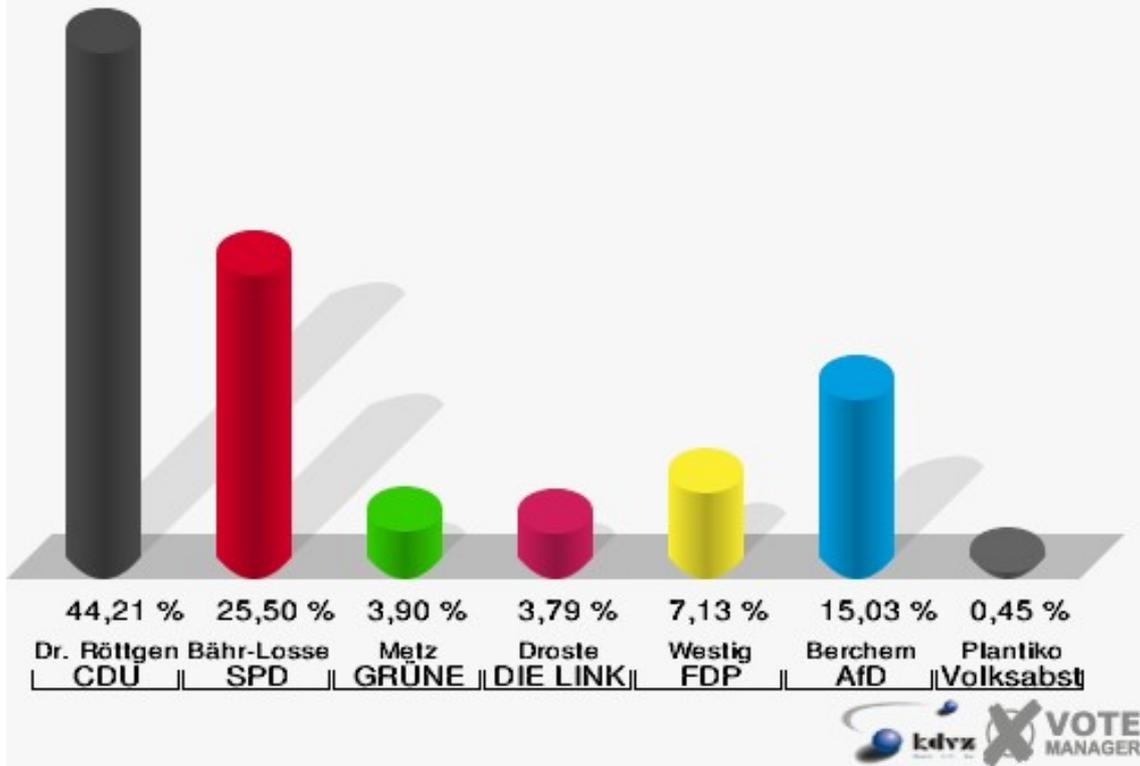


050 - Begegnungsstätte Altes Kloster

	Erststimmen		Zweitstimmen	
Wahlberechtigte	1.632		1.632	
Wähler	915	56,07 %	915	56,07 %
ungültige Stimmen	17	1,86 %	22	2,40 %
gültige Stimmen	898	98,14 %	893	97,60 %
Dr. Röttgen, CDU	397	44,21 %	308	34,49 %
Bähr-Losse, SPD	229	25,50 %	210	23,52 %
Metz, GRÜNE	35	3,90 %	55	6,16 %
Droste, DIE LINKE	34	3,79 %	39	4,37 %
Westig, FDP	64	7,13 %	115	12,88 %
Berchem, AfD	135	15,03 %	139	15,57 %
PIRATEN	---	---	5	0,56 %
NPD	---	---	0	0,00 %
Die PARTEI	---	---	7	0,78 %
FREIE WÄHLER	---	---	4	0,45 %
Plantiko, Volksabstimmung	4	0,45 %	2	0,22 %
ÖDP	---	---	1	0,11 %
MLPD	---	---	1	0,11 %
SGP	---	---	0	0,00 %
Allianz Deutscher Demokraten	---	---	0	0,00 %
BGE	---	---	0	0,00 %
DiB	---	---	0	0,00 %
DKP	---	---	0	0,00 %
DM	---	---	1	0,11 %
Die Humanisten	---	---	0	0,00 %
Gesundheitsforschung	---	---	1	0,11 %
Tierschutzpartei	---	---	4	0,45 %
V-Partei ³	---	---	1	0,11 %

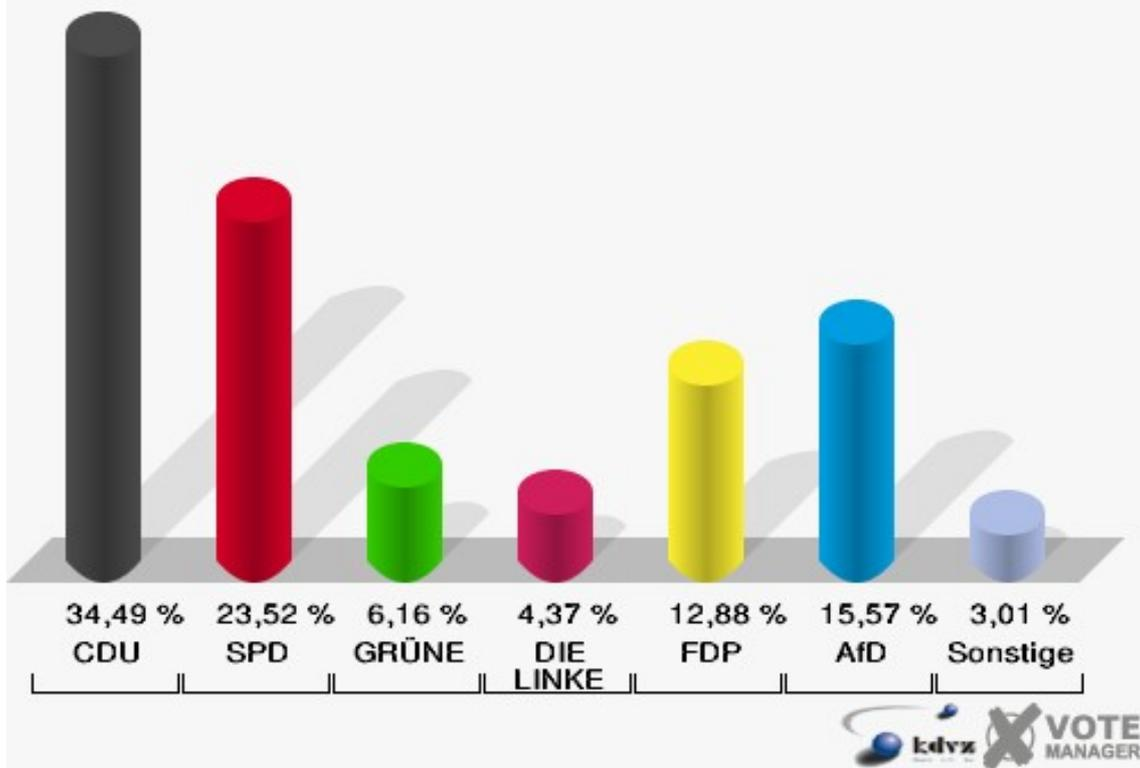
Gemeinde Swisttal

Wahl zum Deutschen Bundestag 24.09.2017
Erststimmen 050 - Begegnungsstätte Altes Kloster



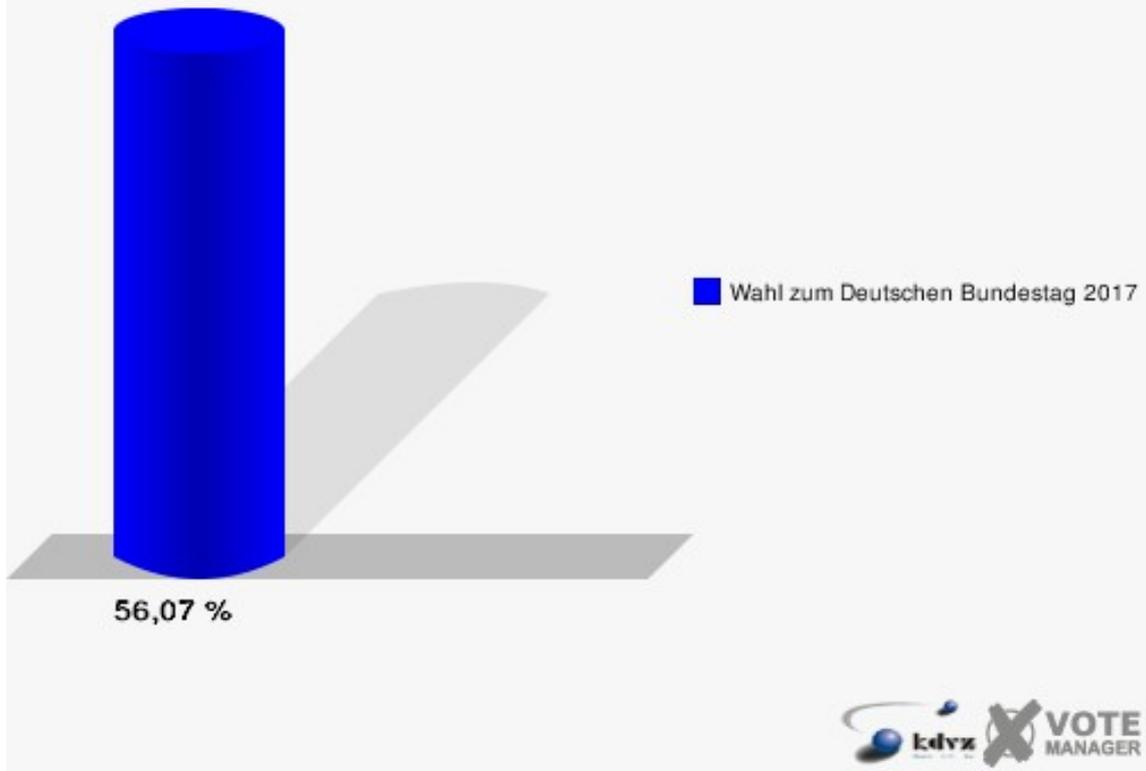
Gemeinde Swisttal

Wahl zum Deutschen Bundestag 24.09.2017
Zweitstimmen 050 - Begegnungsstätte Altes Kloster



Gemeinde Swisttal

Wahl zum Deutschen Bundestag 24.09.2017
Wahlbeteiligung 050 - Begegnungsstätte Altes Kloster

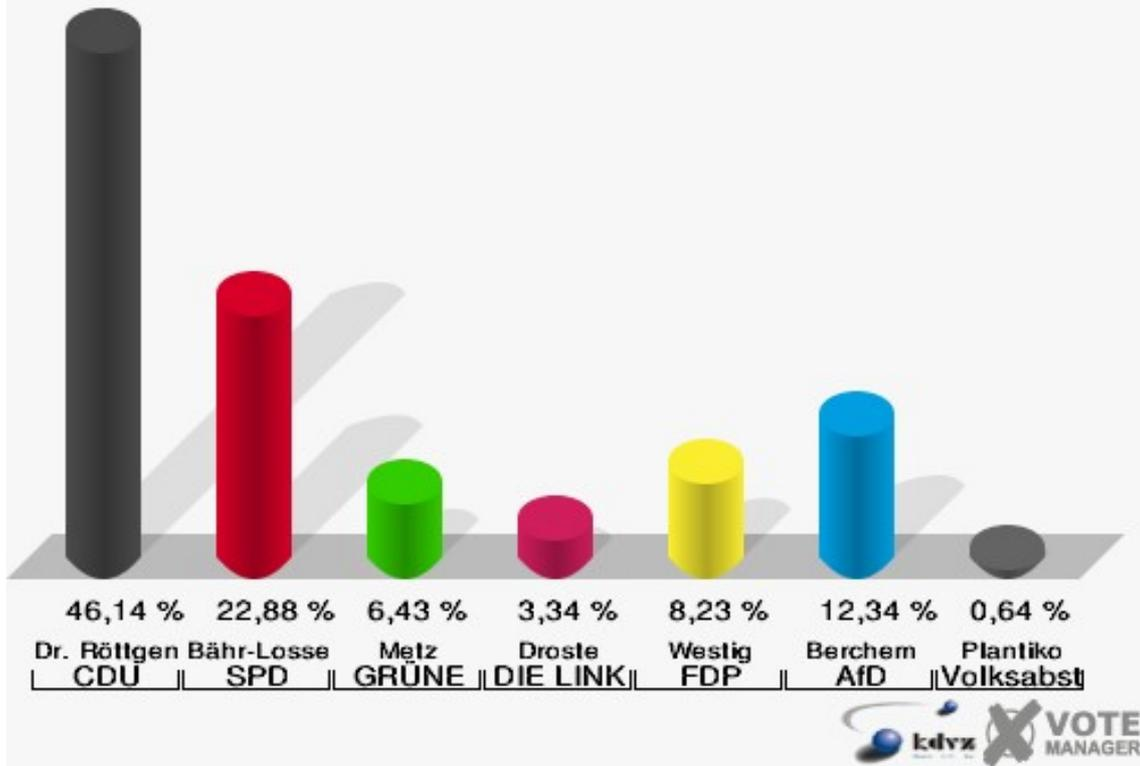


060 - Grundschule Heimerzheim

	Erststimmen		Zweitstimmen	
Wahlberechtigte	1.395		1.395	
Wähler	790	56,63 %	790	56,63 %
ungültige Stimmen	12	1,52 %	11	1,39 %
gültige Stimmen	778	98,48 %	779	98,61 %
Dr. Röttgen, CDU	359	46,14 %	289	37,10 %
Bähr-Losse, SPD	178	22,88 %	152	19,51 %
Metz, GRÜNE	50	6,43 %	50	6,42 %
Droste, DIE LINKE	26	3,34 %	39	5,01 %
Westig, FDP	64	8,23 %	121	15,53 %
Berchem, AfD	96	12,34 %	110	14,12 %
PIRATEN	---	---	2	0,26 %
NPD	---	---	0	0,00 %
Die PARTEI	---	---	4	0,51 %
FREIE WÄHLER	---	---	0	0,00 %
Plantiko, Volksab- stimmung	5	0,64 %	0	0,00 %
ÖDP	---	---	1	0,13 %
MLPD	---	---	0	0,00 %
SGP	---	---	0	0,00 %
Allianz Deutscher Demokraten	---	---	0	0,00 %
BGE	---	---	2	0,26 %
DiB	---	---	0	0,00 %
DKP	---	---	0	0,00 %
DM	---	---	0	0,00 %
Die Humanisten	---	---	0	0,00 %
Gesundheitsfor- schung	---	---	3	0,39 %
Tierschutzpartei	---	---	5	0,64 %
V-Partei ³	---	---	1	0,13 %

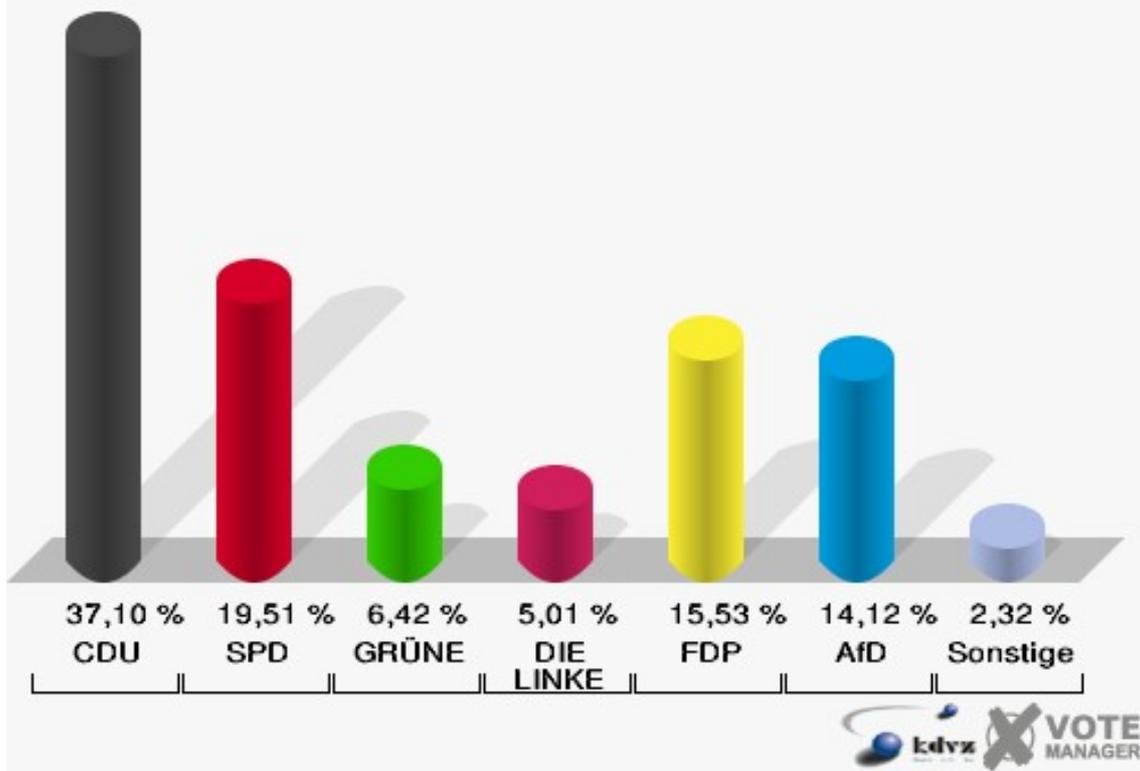
Gemeinde Swisttal

Wahl zum Deutschen Bundestag 24.09.2017
Erststimmen 060 - Grundschule Heimerzheim

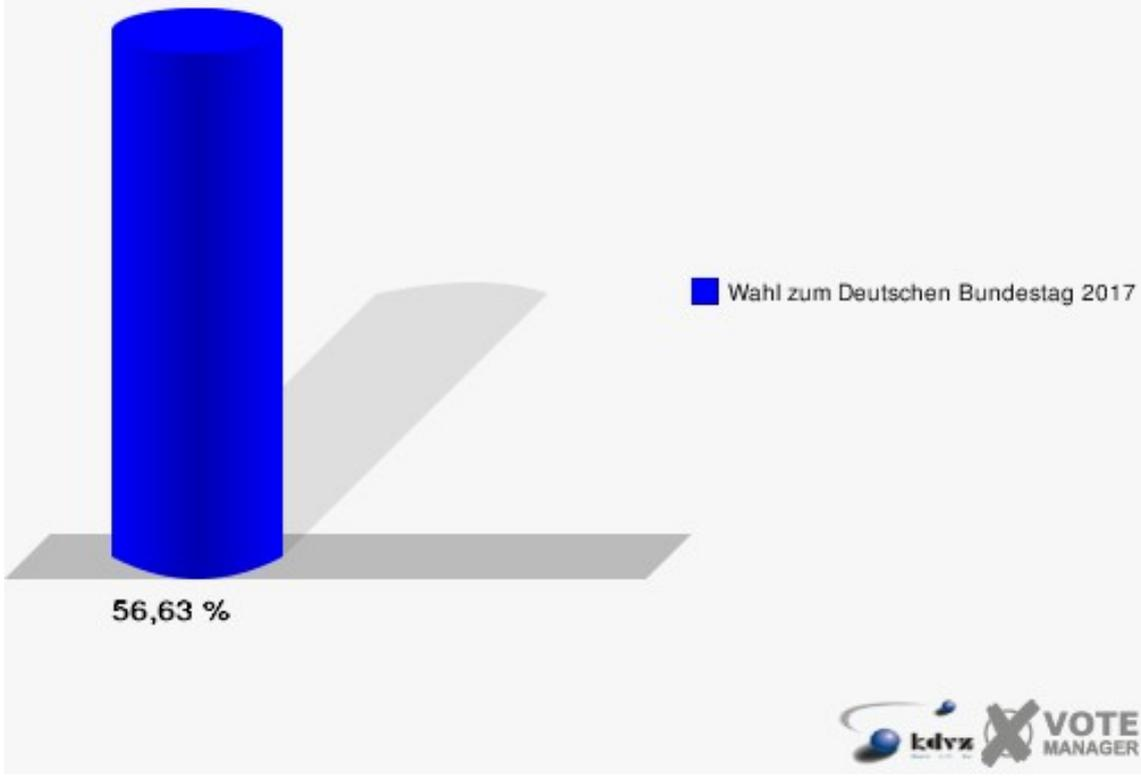


Gemeinde Swisttal

Wahl zum Deutschen Bundestag 24.09.2017
Zweitstimmen 060 - Grundschule Heimerzheim



Gemeinde Swisttal
Wahl zum Deutschen Bundestag 24.09.2017
Wahlbeteiligung 060 - Grundschule Heimerzheim

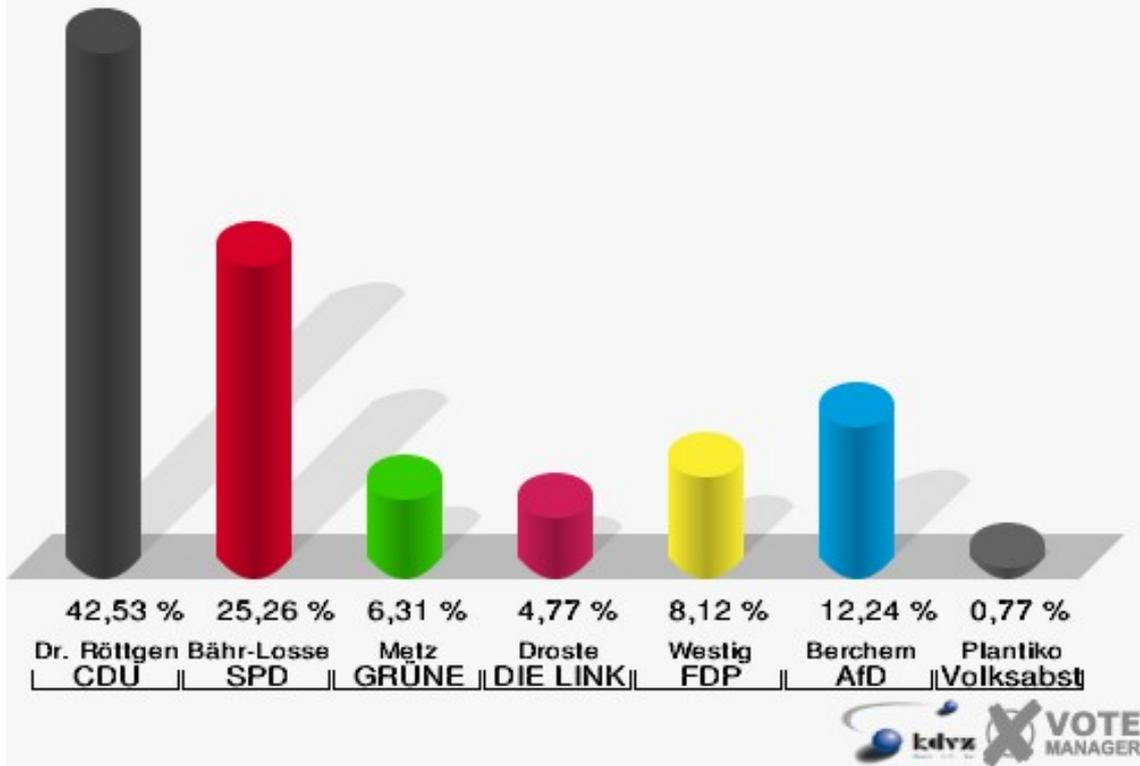


070 - Grundschule Heimerzheim

	Erststimmen		Zweitstimmen	
Wahlberechtigte	1.527		1.527	
Wähler	788	51,60 %	788	51,60 %
ungültige Stimmen	12	1,52 %	12	1,52 %
gültige Stimmen	776	98,48 %	776	98,48 %
Dr. Röttgen, CDU	330	42,53 %	260	33,51 %
Bähr-Losse, SPD	196	25,26 %	183	23,58 %
Metz, GRÜNE	49	6,31 %	56	7,22 %
Droste, DIE LINKE	37	4,77 %	43	5,54 %
Westig, FDP	63	8,12 %	114	14,69 %
Berchem, AfD	95	12,24 %	98	12,63 %
PIRATEN	---	---	3	0,39 %
NPD	---	---	2	0,26 %
Die PARTEI	---	---	4	0,52 %
FREIE WÄHLER	---	---	1	0,13 %
Plantiko, Volksab- stimmung	6	0,77 %	4	0,52 %
ÖDP	---	---	0	0,00 %
MLPD	---	---	0	0,00 %
SGP	---	---	0	0,00 %
Allianz Deutscher Demokraten	---	---	0	0,00 %
BGE	---	---	0	0,00 %
DiB	---	---	1	0,13 %
DKP	---	---	0	0,00 %
DM	---	---	0	0,00 %
Die Humanisten	---	---	0	0,00 %
Gesundheitsfor- schung	---	---	2	0,26 %
Tierschutzpartei	---	---	5	0,64 %
V-Partei ³	---	---	0	0,00 %

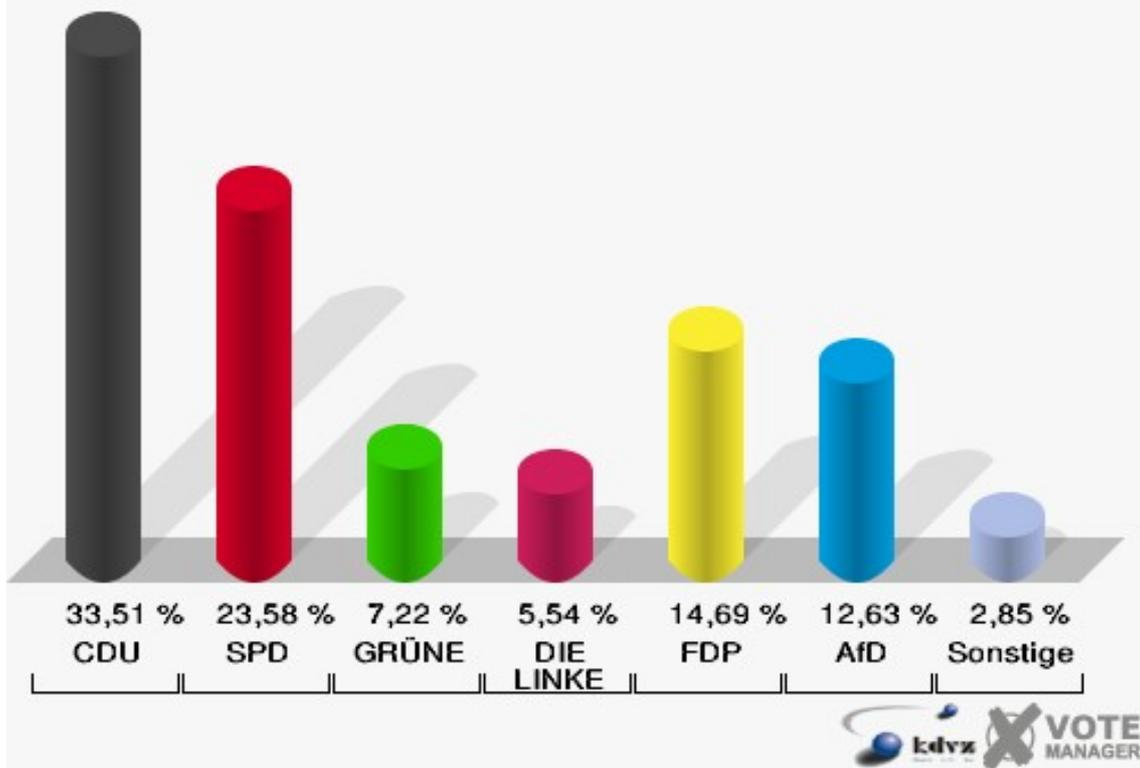
Gemeinde Swisttal

Wahl zum Deutschen Bundestag 24.09.2017
Erststimmen 070 - Grundschule Heimerzheim



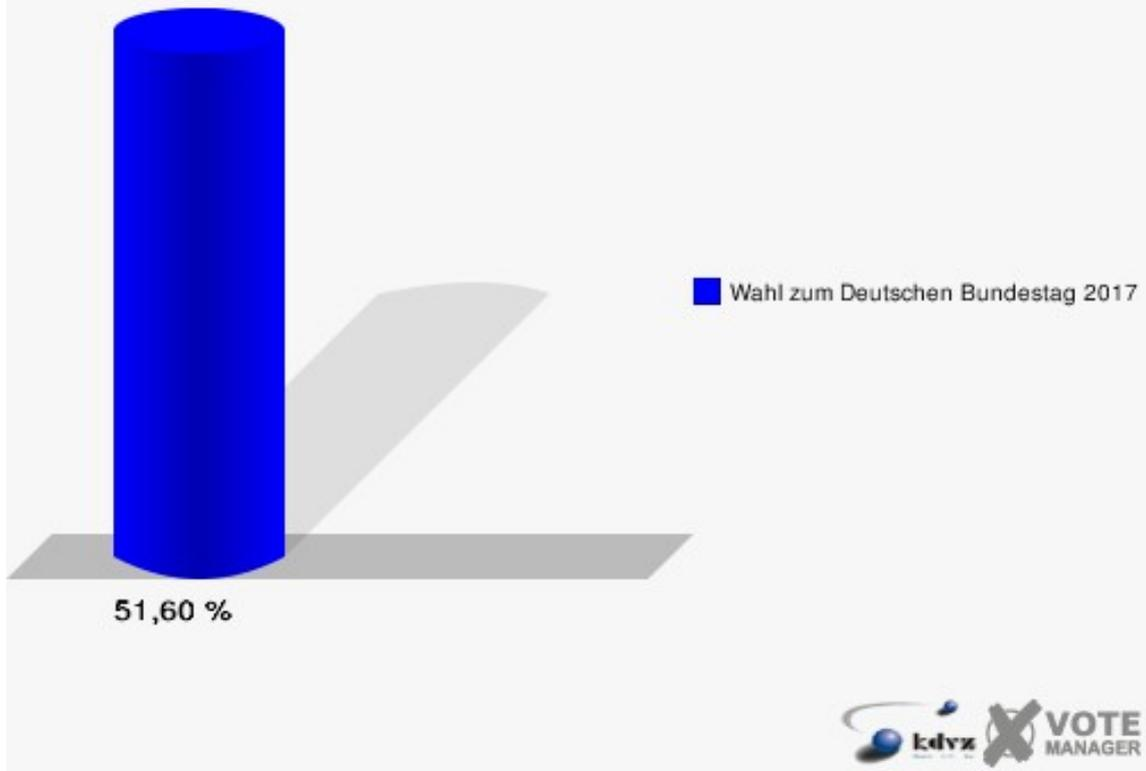
Gemeinde Swisttal

Wahl zum Deutschen Bundestag 24.09.2017
Zweitstimmen 070 - Grundschule Heimerzheim



Gemeinde Swisttal

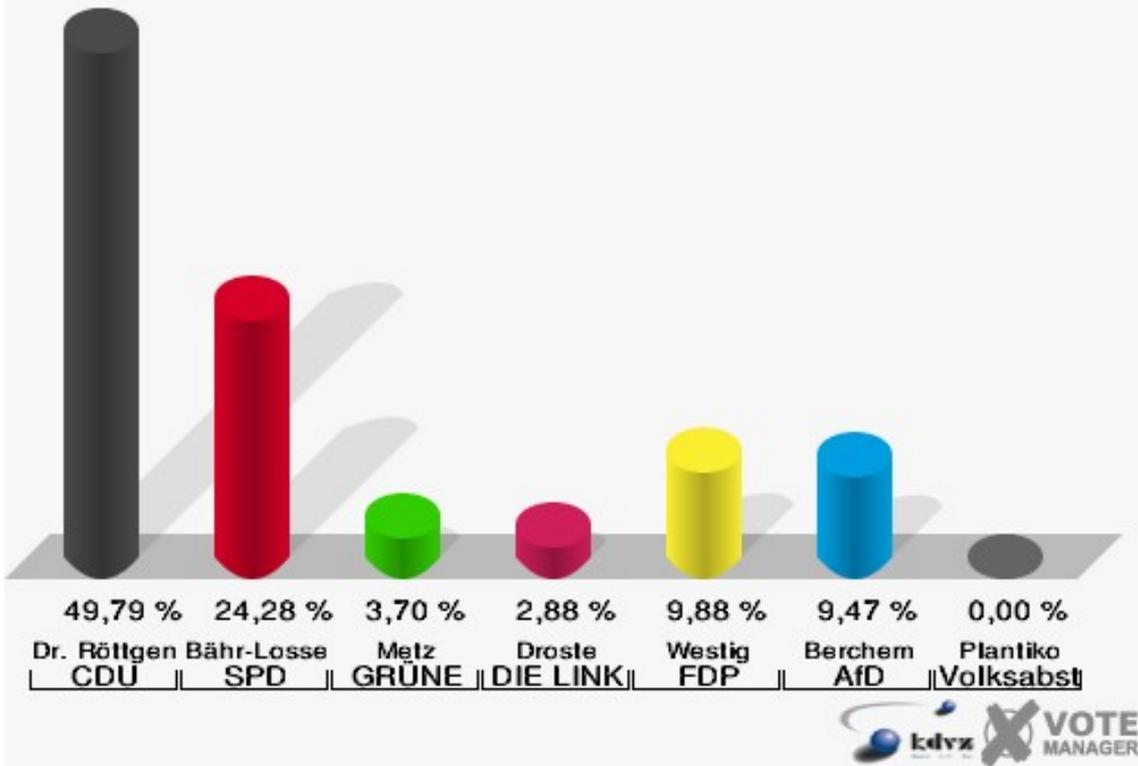
Wahl zum Deutschen Bundestag 24.09.2017
Wahlbeteiligung 070 - Grundschule Heimerzheim



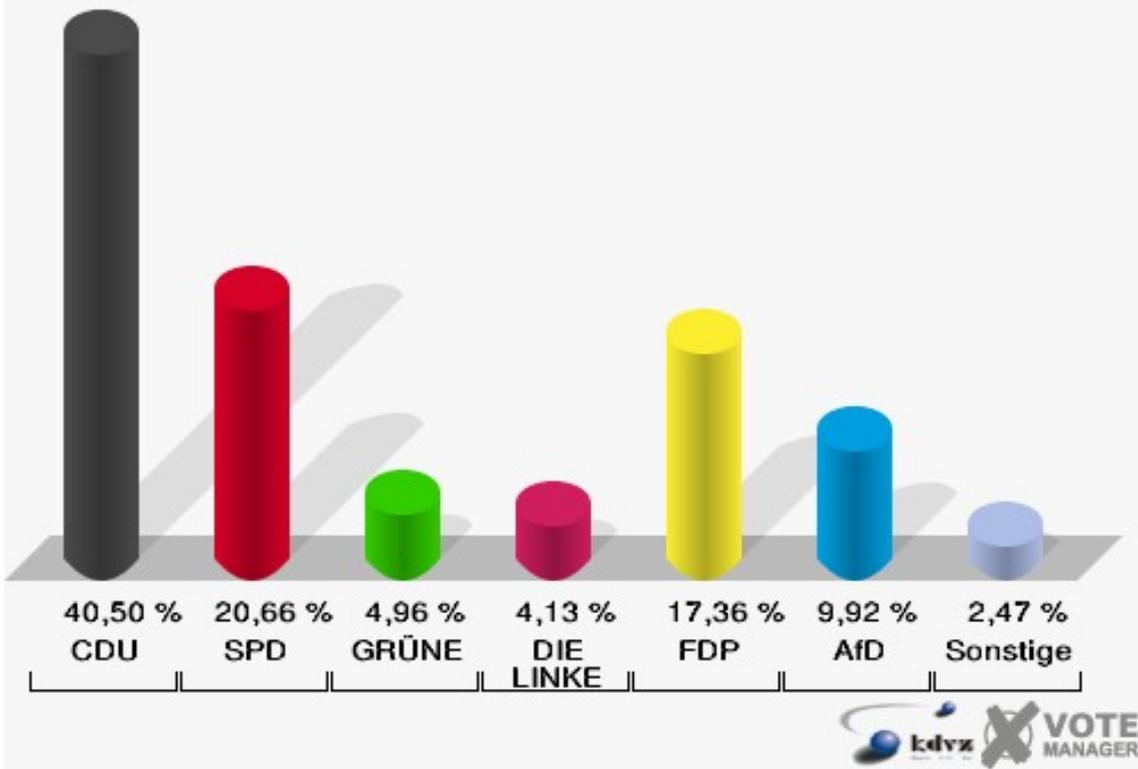
080 - Dorfhaus Ludendorf

	Erststimmen		Zweitstimmen	
Wahlberechtigte	415		415	
Wähler	244	58,80 %	244	58,80 %
ungültige Stimmen	1	0,41 %	2	0,82 %
gültige Stimmen	243	99,59 %	242	99,18 %
Dr. Röttgen, CDU	121	49,79 %	98	40,50 %
Bähr-Losse, SPD	59	24,28 %	50	20,66 %
Metz, GRÜNE	9	3,70 %	12	4,96 %
Droste, DIE LINKE	7	2,88 %	10	4,13 %
Westig, FDP	24	9,88 %	42	17,36 %
Berchem, AfD	23	9,47 %	24	9,92 %
PIRATEN	---	---	0	0,00 %
NPD	---	---	1	0,41 %
Die PARTEI	---	---	2	0,83 %
FREIE WÄHLER	---	---	0	0,00 %
Plantiko, Volksab- stimmung	0	0,00 %	0	0,00 %
ÖDP	---	---	1	0,41 %
MLPD	---	---	0	0,00 %
SGP	---	---	0	0,00 %
Allianz Deutscher Demokraten	---	---	0	0,00 %
BGE	---	---	0	0,00 %
DiB	---	---	0	0,00 %
DKP	---	---	0	0,00 %
DM	---	---	0	0,00 %
Die Humanisten	---	---	1	0,41 %
Gesundheitsfor- schung	---	---	0	0,00 %
Tierschutzpartei	---	---	1	0,41 %
V-Partei ³	---	---	0	0,00 %

Gemeinde Swisttal
 Wahl zum Deutschen Bundestag 24.09.2017
 Erststimmen 080 - Dorfhaus Ludendorf

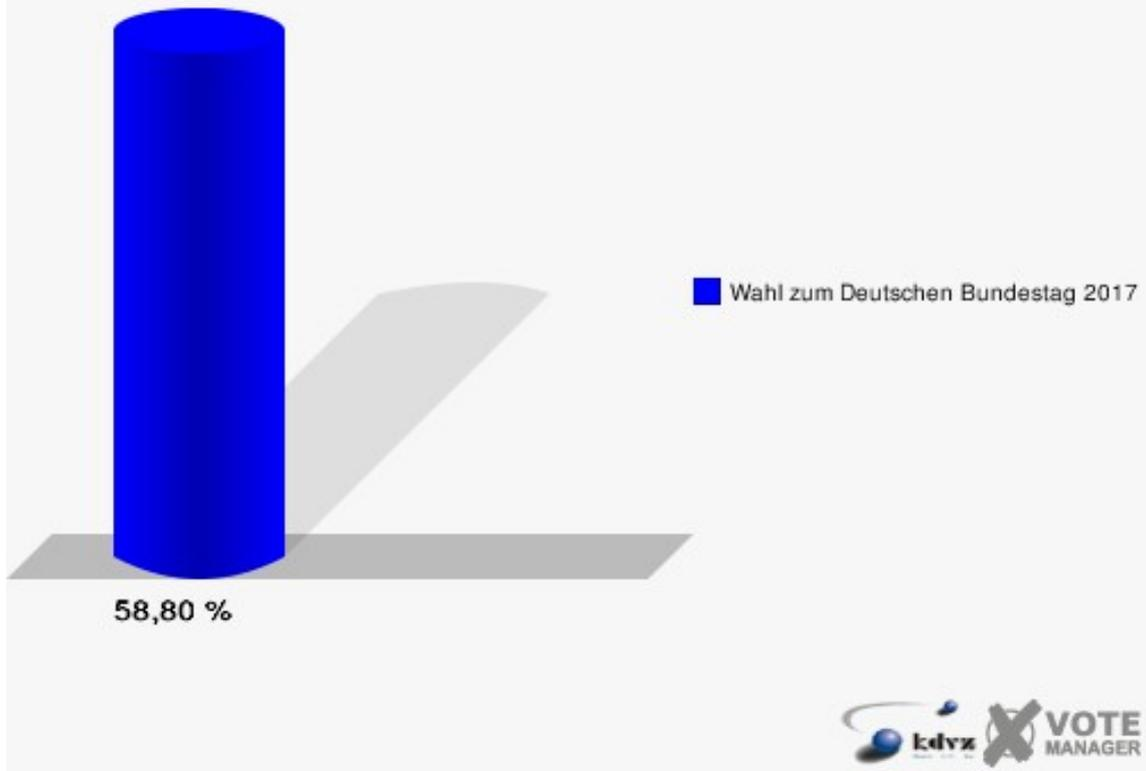


Gemeinde Swisttal
 Wahl zum Deutschen Bundestag 24.09.2017
 Zweitstimmen 080 - Dorfhaus Ludendorf



Gemeinde Swisttal

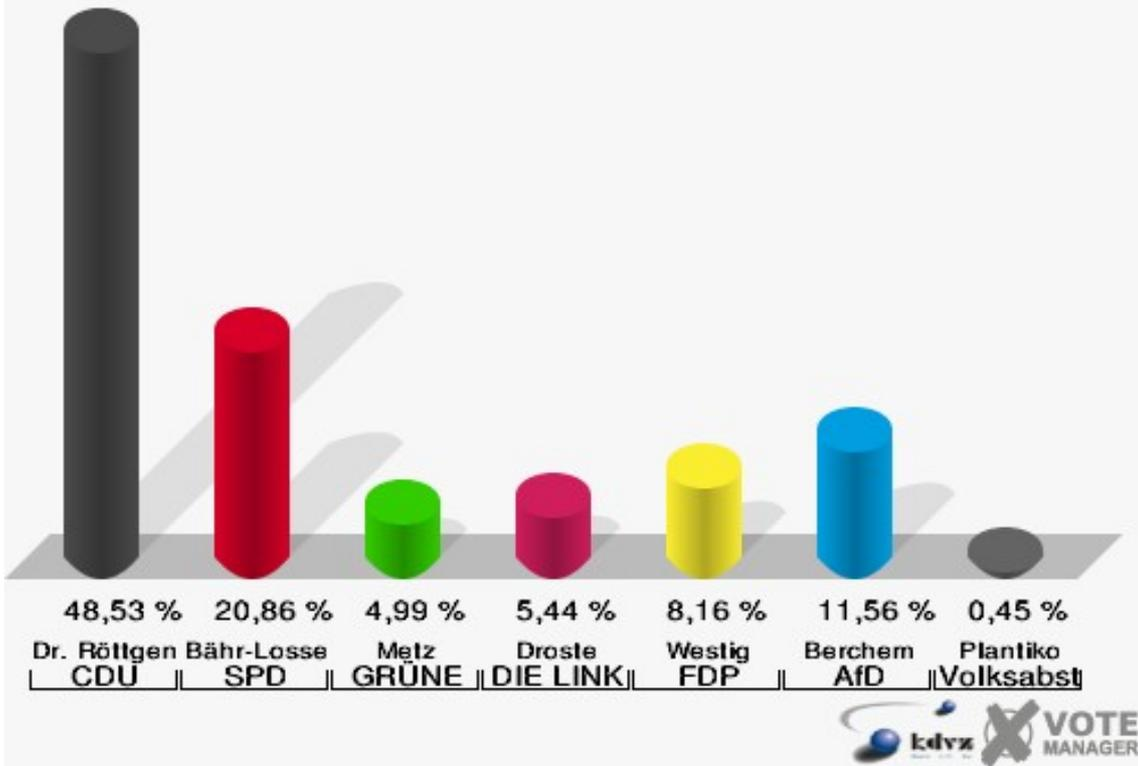
Wahl zum Deutschen Bundestag 24.09.2017
Wahlbeteiligung 080 - Dorfhaus Ludendorf



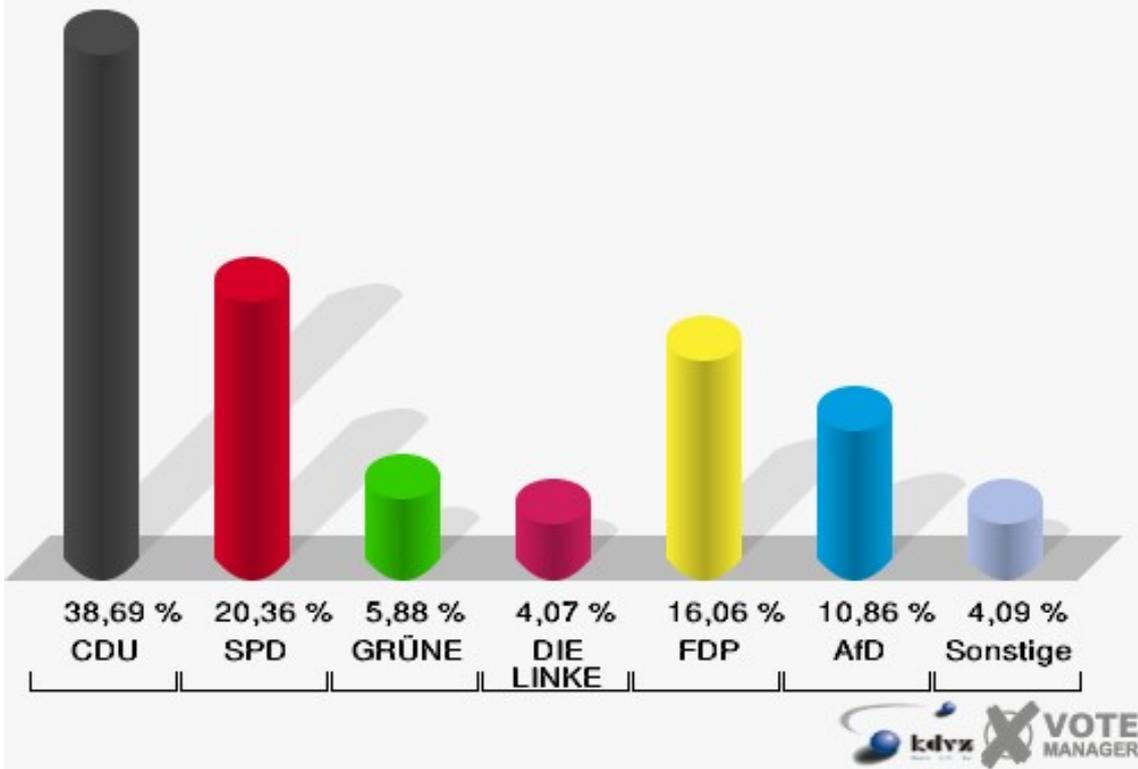
090 - Feuerwehrgerätehaus

	Erststimmen		Zweitstimmen	
Wahlberechtigte	826		826	
Wähler	443	53,63 %	443	53,63 %
ungültige Stimmen	2	0,45 %	1	0,23 %
gültige Stimmen	441	99,55 %	442	99,77 %
Dr. Röttgen, CDU	214	48,53 %	171	38,69 %
Bähr-Losse, SPD	92	20,86 %	90	20,36 %
Metz, GRÜNE	22	4,99 %	26	5,88 %
Droste, DIE LINKE	24	5,44 %	18	4,07 %
Westig, FDP	36	8,16 %	71	16,06 %
Berchem, AfD	51	11,56 %	48	10,86 %
PIRATEN	---	---	1	0,23 %
NPD	---	---	1	0,23 %
Die PARTEI	---	---	4	0,90 %
FREIE WÄHLER	---	---	1	0,23 %
Plantiko, Volksab- stimmung	2	0,45 %	2	0,45 %
ÖDP	---	---	0	0,00 %
MLPD	---	---	1	0,23 %
SGP	---	---	0	0,00 %
Allianz Deutscher Demokraten	---	---	0	0,00 %
BGE	---	---	0	0,00 %
DiB	---	---	2	0,45 %
DKP	---	---	1	0,23 %
DM	---	---	1	0,23 %
Die Humanisten	---	---	0	0,00 %
Gesundheitsfor- schung	---	---	0	0,00 %
Tierschutzpartei	---	---	3	0,68 %
V-Partei ³	---	---	1	0,23 %

Gemeinde Swisttal
 Wahl zum Deutschen Bundestag 24.09.2017
 Erststimmen 090 - Feuerwehrgerätehaus

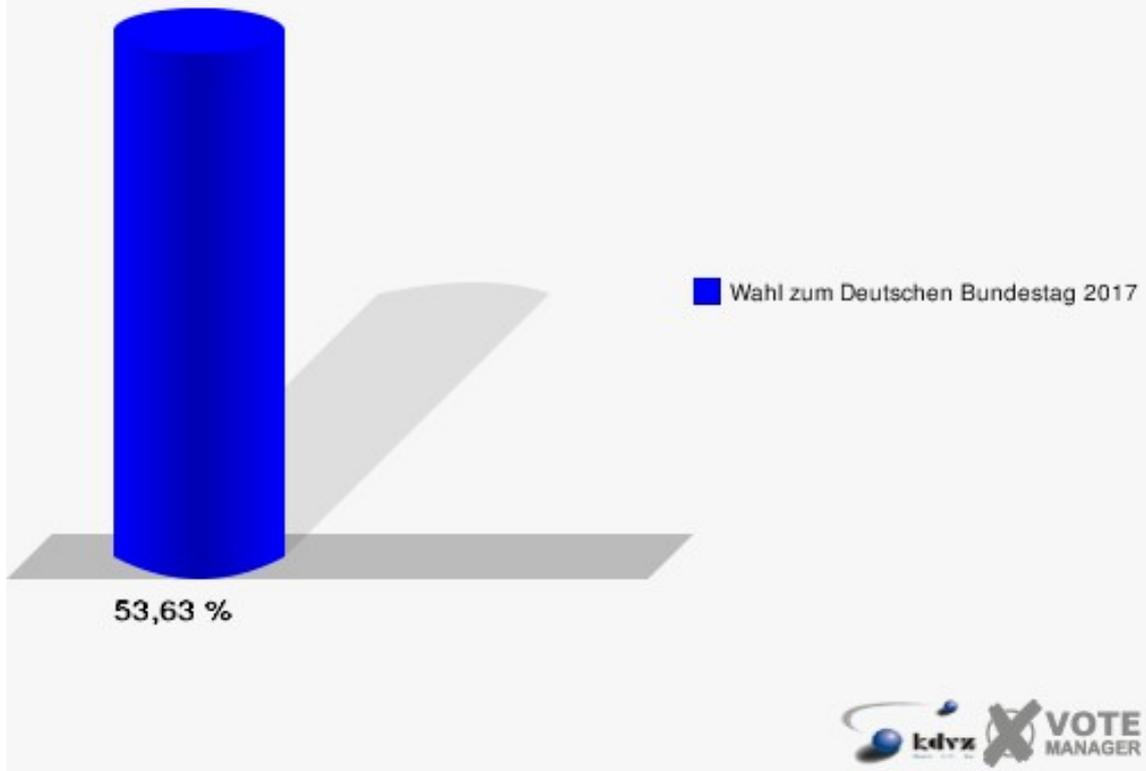


Gemeinde Swisttal
 Wahl zum Deutschen Bundestag 24.09.2017
 Zweitstimmen 090 - Feuerwehrgerätehaus



Gemeinde Swisttal

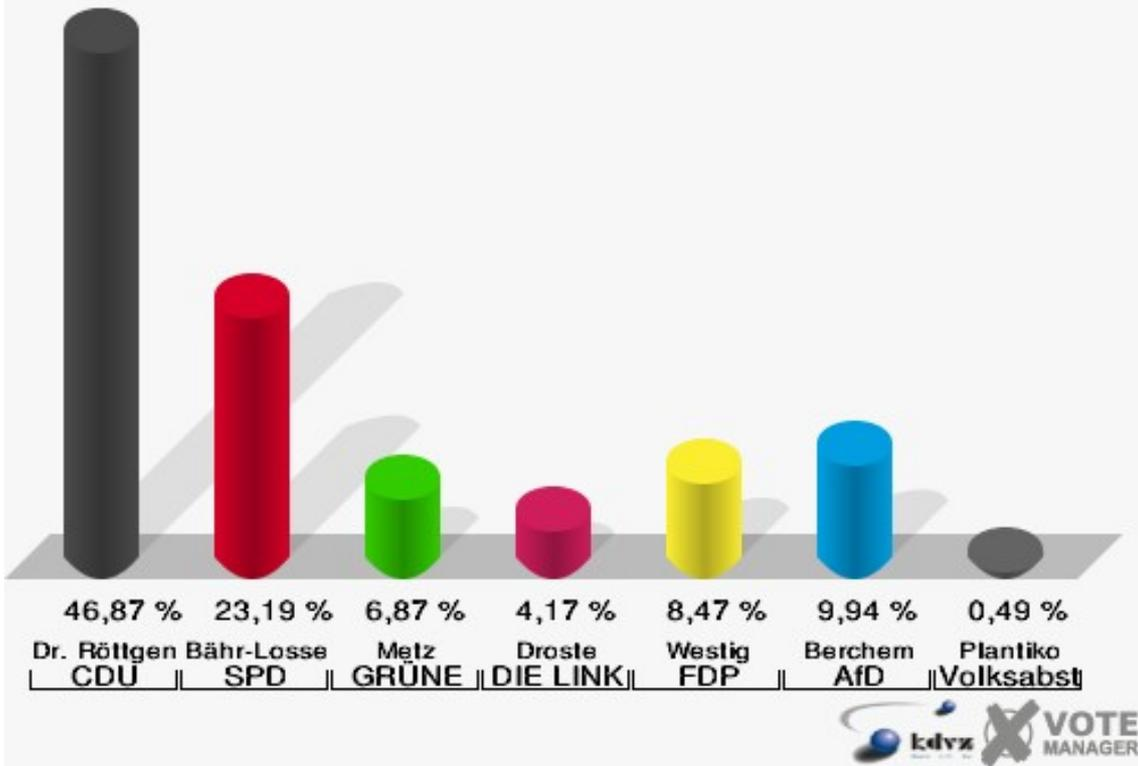
Wahl zum Deutschen Bundestag 24.09.2017
Wahlbeteiligung 090 - Feuerwehrgerätehaus



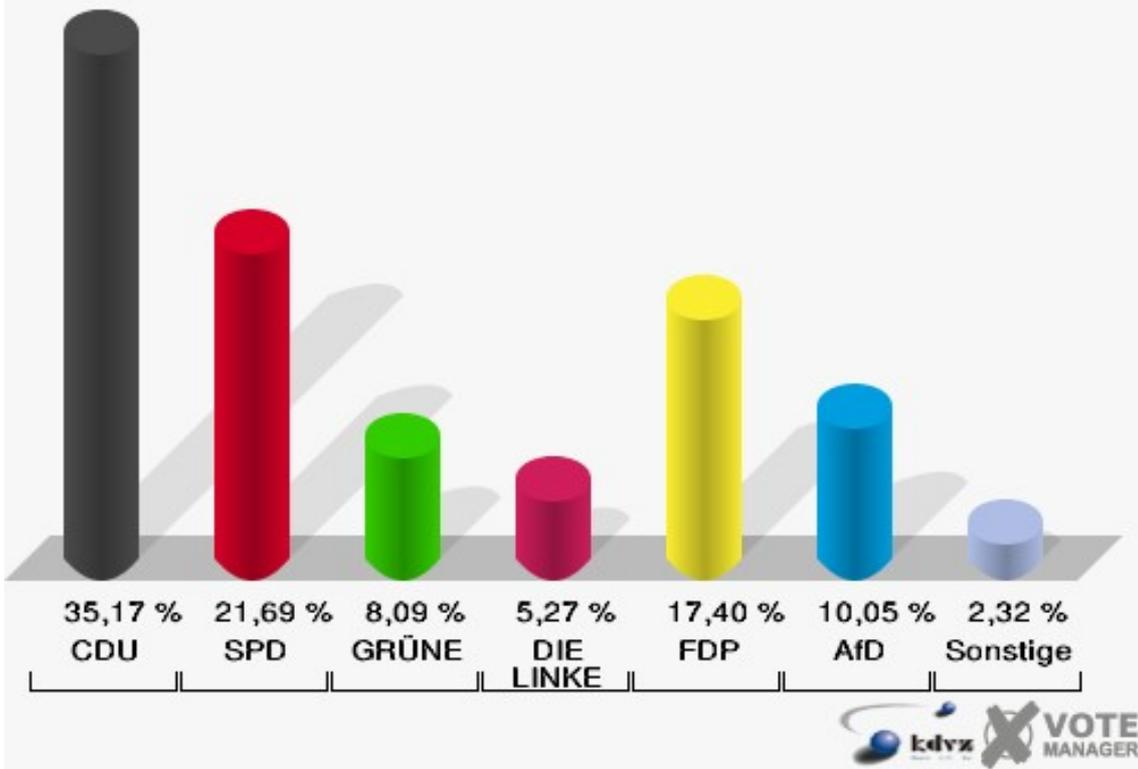
100 - Dorfhaus Morenhoven

	Erststimmen		Zweitstimmen	
Wahlberechtigte	1.296		1.296	
Wähler	818	63,12 %	818	63,12 %
ungültige Stimmen	3	0,37 %	2	0,24 %
gültige Stimmen	815	99,63 %	816	99,76 %
Dr. Röttgen, CDU	382	46,87 %	287	35,17 %
Bähr-Losse, SPD	189	23,19 %	177	21,69 %
Metz, GRÜNE	56	6,87 %	66	8,09 %
Droste, DIE LINKE	34	4,17 %	43	5,27 %
Westig, FDP	69	8,47 %	142	17,40 %
Berchem, AfD	81	9,94 %	82	10,05 %
PIRATEN	---	---	1	0,12 %
NPD	---	---	0	0,00 %
Die PARTEI	---	---	7	0,86 %
FREIE WÄHLER	---	---	0	0,00 %
Plantiko, Volksabstimmung	4	0,49 %	0	0,00 %
ÖDP	---	---	1	0,12 %
MLPD	---	---	1	0,12 %
SGP	---	---	0	0,00 %
Allianz Deutscher Demokraten	---	---	0	0,00 %
BGE	---	---	0	0,00 %
DiB	---	---	0	0,00 %
DKP	---	---	0	0,00 %
DM	---	---	0	0,00 %
Die Humanisten	---	---	1	0,12 %
Gesundheitsforschung	---	---	0	0,00 %
Tierschutzpartei	---	---	7	0,86 %
V-Partei ³	---	---	1	0,12 %

Gemeinde Swisttal
 Wahl zum Deutschen Bundestag 24.09.2017
 Erststimmen 100 - Dorfhäuser Morenhoven

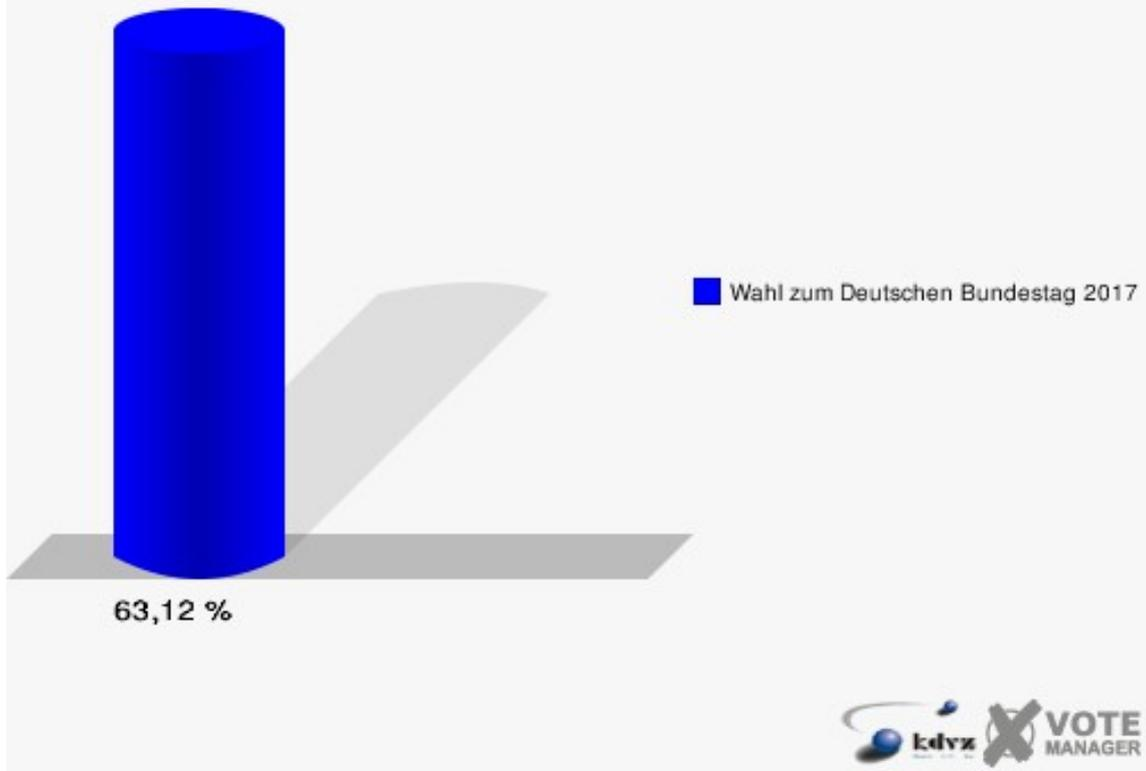


Gemeinde Swisttal
 Wahl zum Deutschen Bundestag 24.09.2017
 Zweitstimmen 100 - Dorfhäuser Morenhoven



Gemeinde Swisttal

Wahl zum Deutschen Bundestag 24.09.2017
Wahlbeteiligung 100 - Dorfhaus Morenhoven



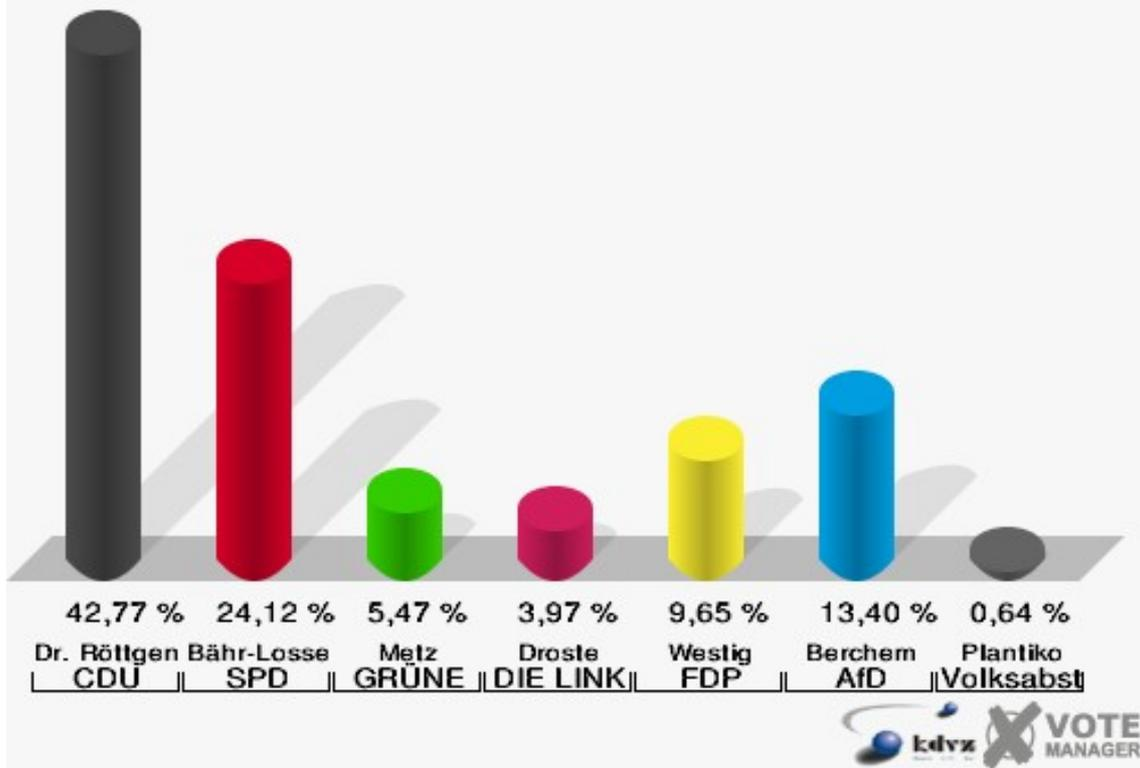
110 - Grundschule Odendorf

	Erststimmen		Zweitstimmen	
Wahlberechtigte	1.620		1.620	
Wähler	943	58,21 %	943	58,21 %
ungültige Stimmen	10	1,06 %	10	1,06 %
gültige Stimmen	933	98,94 %	933	98,94 %
Dr. Röttgen, CDU	399	42,77 %	297	31,83 %
Bähr-Losse, SPD	225	24,12 %	208	22,29 %
Metz, GRÜNE	51	5,47 %	56	6,00 %
Droste, DIE LINKE	37	3,97 %	50	5,36 %
Westig, FDP	90	9,65 %	167	17,90 %
Berchem, AfD	125	13,40 %	131	14,04 %
PIRATEN	---	---	3	0,32 %
NPD	---	---	6	0,64 %
Die PARTEI	---	---	3	0,32 %
FREIE WÄHLER	---	---	2	0,21 %
Plantiko, Volksab- stimmung	6	0,64 %	0	0,00 %
ÖDP	---	---	2	0,21 %
MLPD	---	---	0	0,00 %
SGP	---	---	0	0,00 %
Allianz Deutscher Demokraten	---	---	0	0,00 %
BGE	---	---	2	0,21 %
DiB	---	---	1	0,11 %
DKP	---	---	0	0,00 %
DM	---	---	1	0,11 %
Die Humanisten	---	---	0	0,00 %
Gesundheitsfor- schung	---	---	1	0,11 %
Tierschutzpartei	---	---	2	0,21 %
V-Partei ³	---	---	1	0,11 %

Gemeinde Swisttal

Wahl zum Deutschen Bundestag 24.09.2017

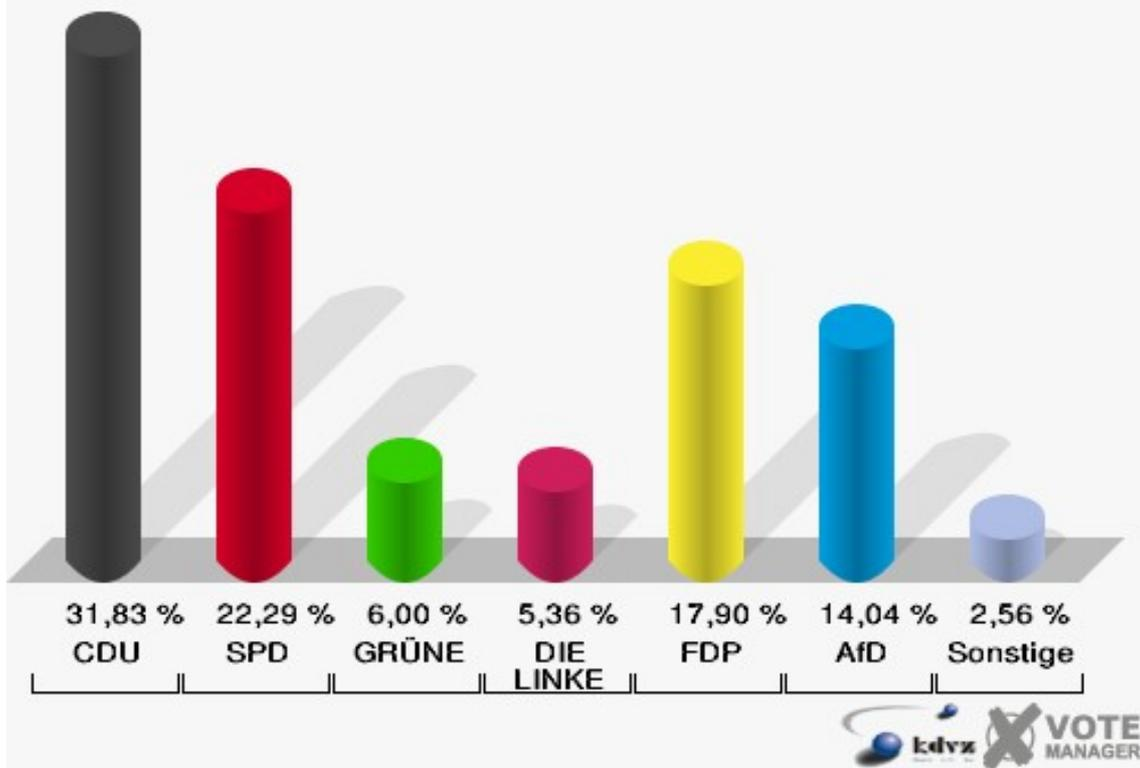
Erststimmen 110 - Grundschule Odendorf



Gemeinde Swisttal

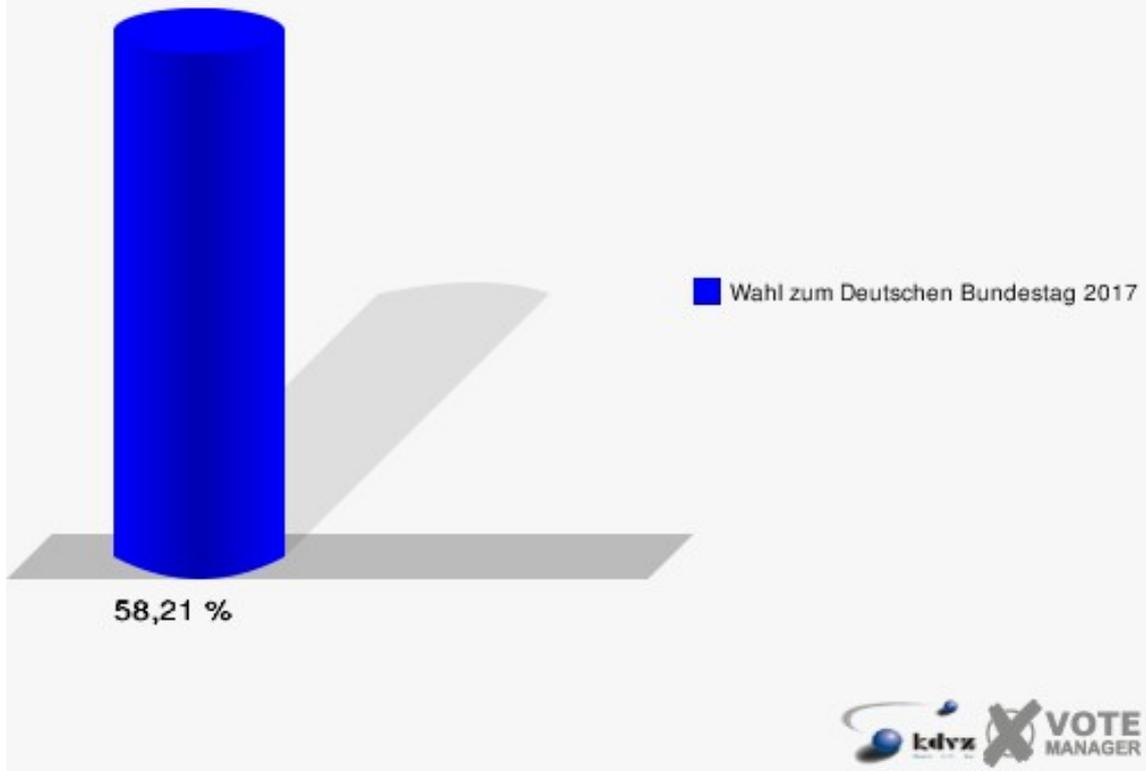
Wahl zum Deutschen Bundestag 24.09.2017

Zweitstimmen 110 - Grundschule Odendorf



Gemeinde Swisttal

Wahl zum Deutschen Bundestag 24.09.2017
Wahlbeteiligung 110 - Grundschule Odendorf



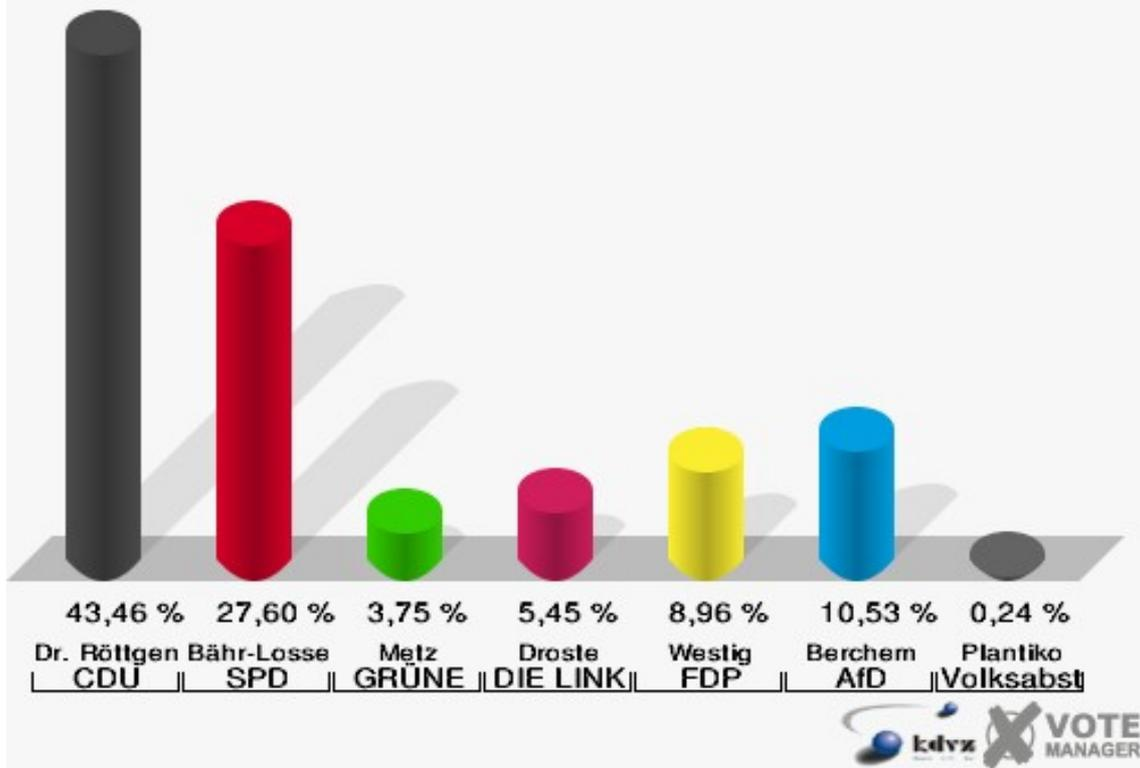
120 - Grundschule Odendorf

	Erststimmen		Zweitstimmen	
Wahlberechtigte	1.441		1.441	
Wähler	836	58,02 %	836	58,02 %
ungültige Stimmen	10	1,20 %	12	1,44 %
gültige Stimmen	826	98,80 %	824	98,56 %
Dr. Röttgen, CDU	359	43,46 %	299	36,29 %
Bähr-Losse, SPD	228	27,60 %	198	24,03 %
Metz, GRÜNE	31	3,75 %	52	6,31 %
Droste, DIE LINKE	45	5,45 %	42	5,10 %
Westig, FDP	74	8,96 %	114	13,83 %
Berchem, AfD	87	10,53 %	90	10,92 %
PIRATEN	---	---	5	0,61 %
NPD	---	---	1	0,12 %
Die PARTEI	---	---	9	1,09 %
FREIE WÄHLER	---	---	6	0,73 %
Plantiko, Volksab- stimmung	2	0,24 %	1	0,12 %
ÖDP	---	---	1	0,12 %
MLPD	---	---	0	0,00 %
SGP	---	---	0	0,00 %
Allianz Deutscher Demokraten	---	---	0	0,00 %
BGE	---	---	1	0,12 %
DiB	---	---	0	0,00 %
DKP	---	---	0	0,00 %
DM	---	---	0	0,00 %
Die Humanisten	---	---	0	0,00 %
Gesundheitsfor- schung	---	---	0	0,00 %
Tierschutzpartei	---	---	5	0,61 %
V-Partei ³	---	---	0	0,00 %

Gemeinde Swisttal

Wahl zum Deutschen Bundestag 24.09.2017

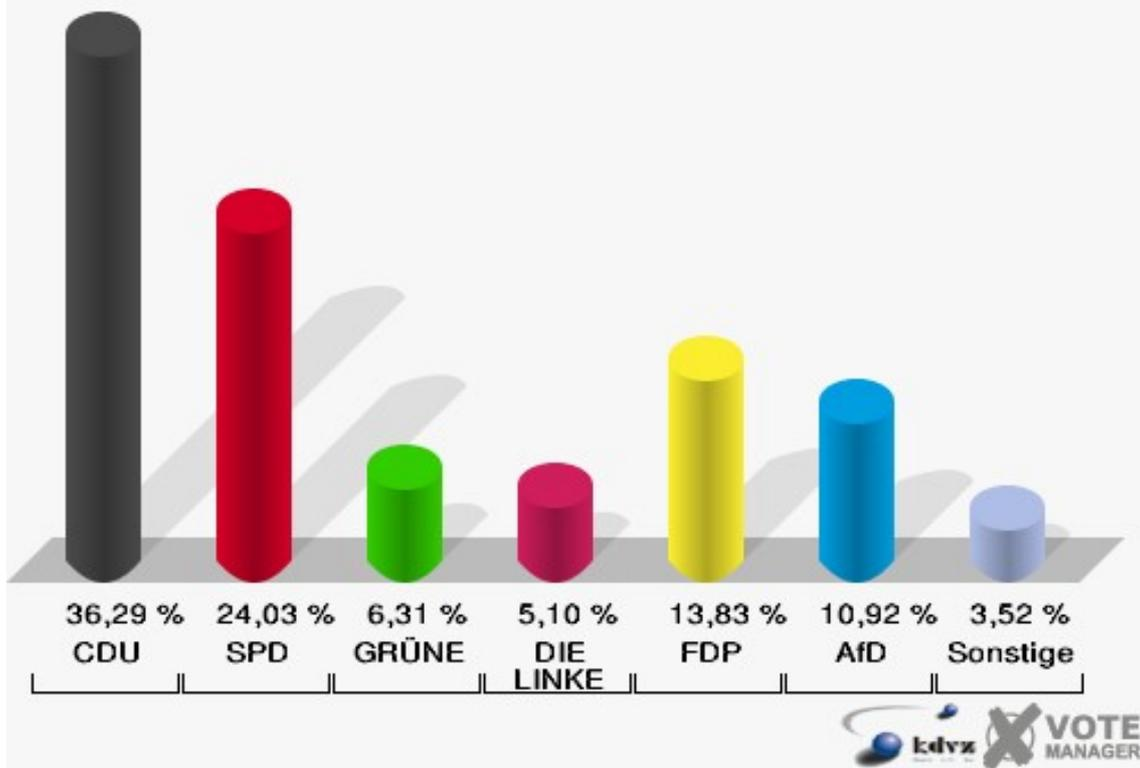
Erststimmen 120 - Grundschule Odendorf



Gemeinde Swisttal

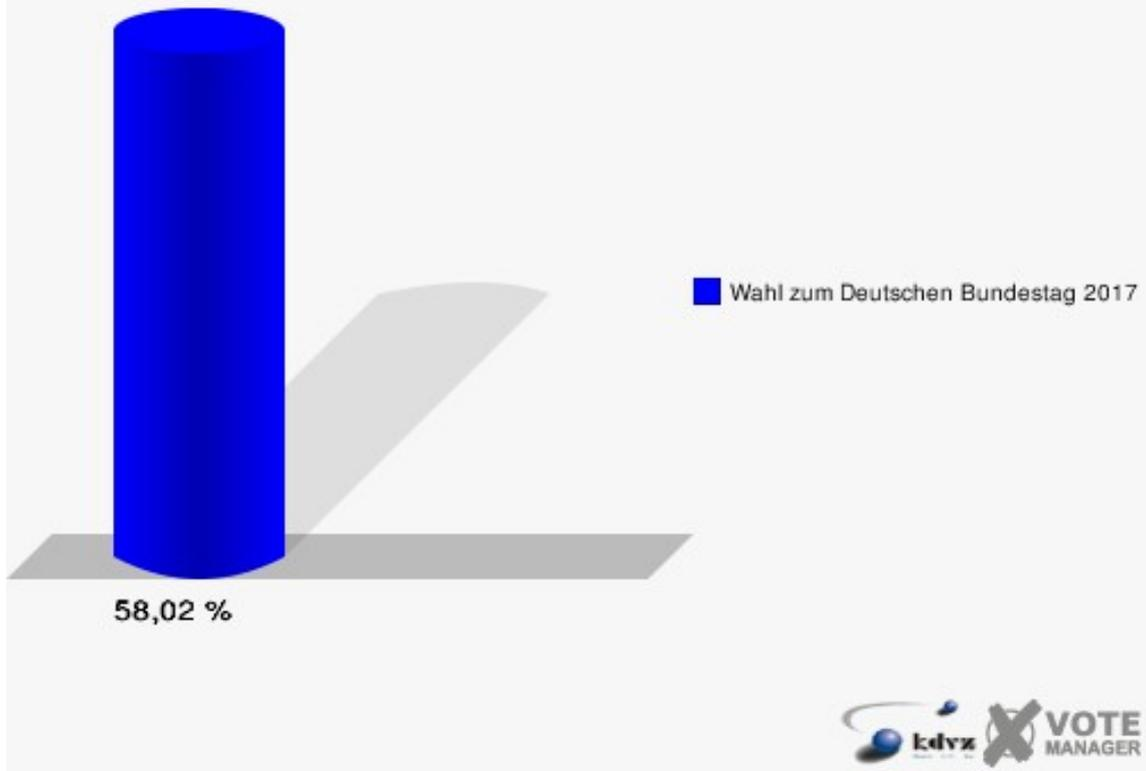
Wahl zum Deutschen Bundestag 24.09.2017

Zweitstimmen 120 - Grundschule Odendorf



Gemeinde Swisttal

Wahl zum Deutschen Bundestag 24.09.2017
Wahlbeteiligung 120 - Grundschule Odendorf

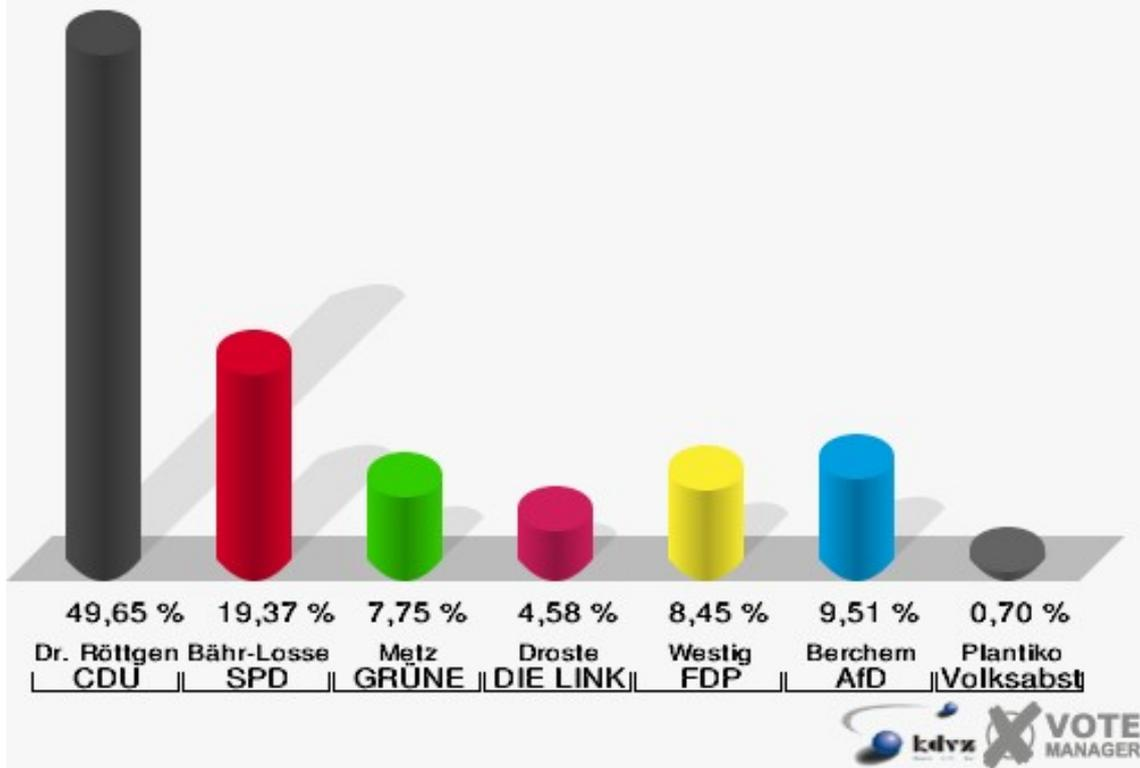


130 - ehem. Schule Ollheim

	Erststimmen		Zweitstimmen	
Wahlberechtigte	533		533	
Wähler	287	53,85 %	287	53,85 %
ungültige Stimmen	3	1,05 %	2	0,70 %
gültige Stimmen	284	98,95 %	285	99,30 %
Dr. Röttgen, CDU	141	49,65 %	111	38,95 %
Bähr-Losse, SPD	55	19,37 %	46	16,14 %
Metz, GRÜNE	22	7,75 %	22	7,72 %
Droste, DIE LINKE	13	4,58 %	17	5,96 %
Westig, FDP	24	8,45 %	41	14,39 %
Berchem, AfD	27	9,51 %	33	11,58 %
PIRATEN	---	---	0	0,00 %
NPD	---	---	0	0,00 %
Die PARTEI	---	---	2	0,70 %
FREIE WÄHLER	---	---	0	0,00 %
Plantiko, Volksabstimmung	2	0,70 %	2	0,70 %
ÖDP	---	---	0	0,00 %
MLPD	---	---	0	0,00 %
SGP	---	---	0	0,00 %
Allianz Deutscher Demokraten	---	---	2	0,70 %
BGE	---	---	0	0,00 %
DiB	---	---	0	0,00 %
DKP	---	---	0	0,00 %
DM	---	---	0	0,00 %
Die Humanisten	---	---	0	0,00 %
Gesundheitsforschung	---	---	0	0,00 %
Tierschutzpartei	---	---	9	3,16 %
V-Partei ³	---	---	0	0,00 %

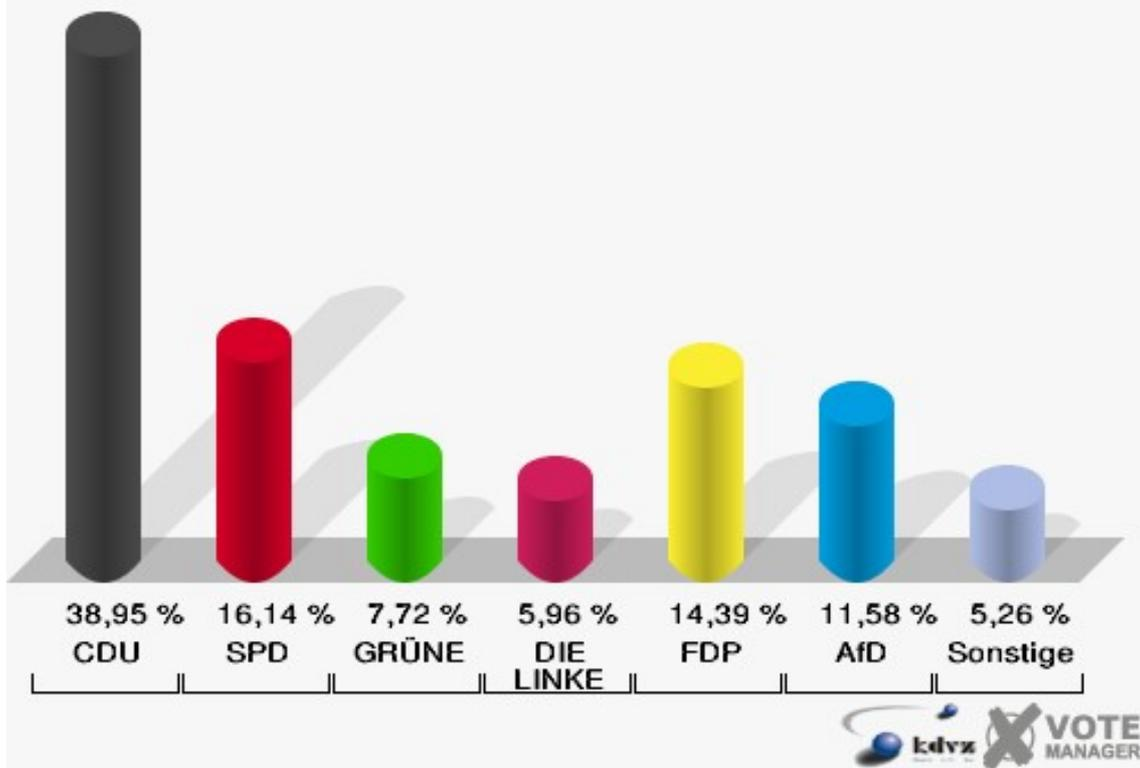
Gemeinde Swisttal

Wahl zum Deutschen Bundestag 24.09.2017
Erststimmen 130 - ehem. Schule Ollheim



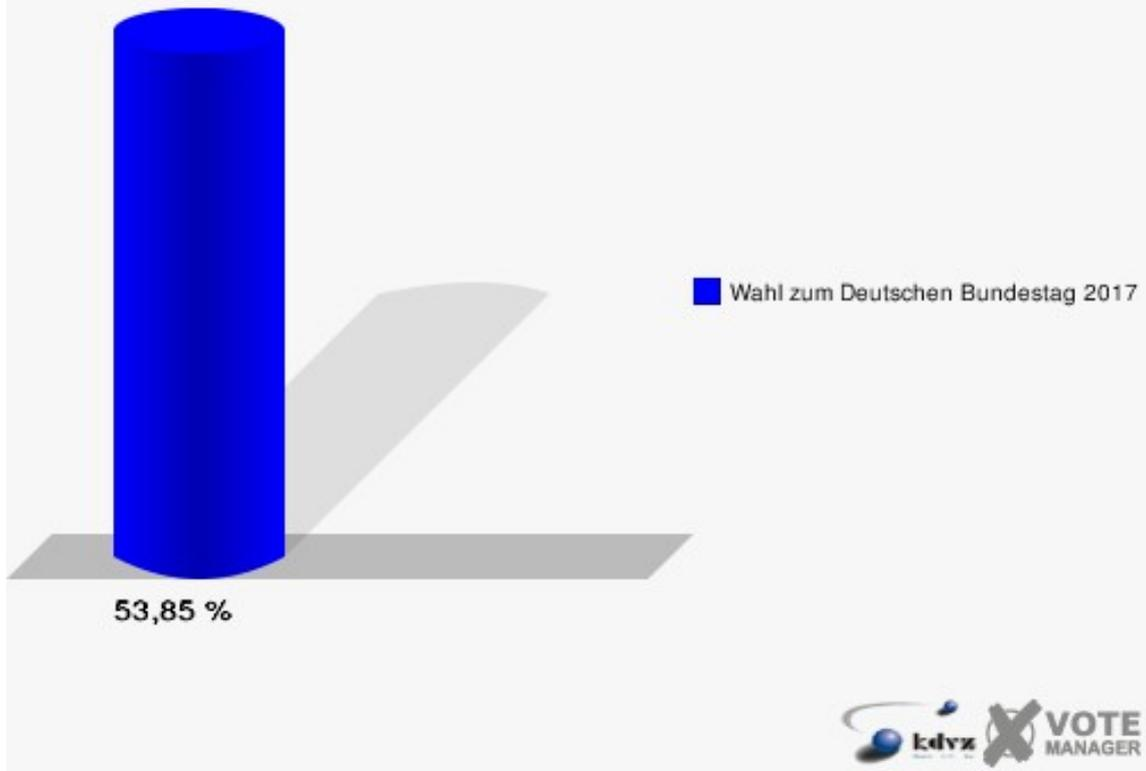
Gemeinde Swisttal

Wahl zum Deutschen Bundestag 24.09.2017
Zweitstimmen 130 - ehem. Schule Ollheim



Gemeinde Swisttal

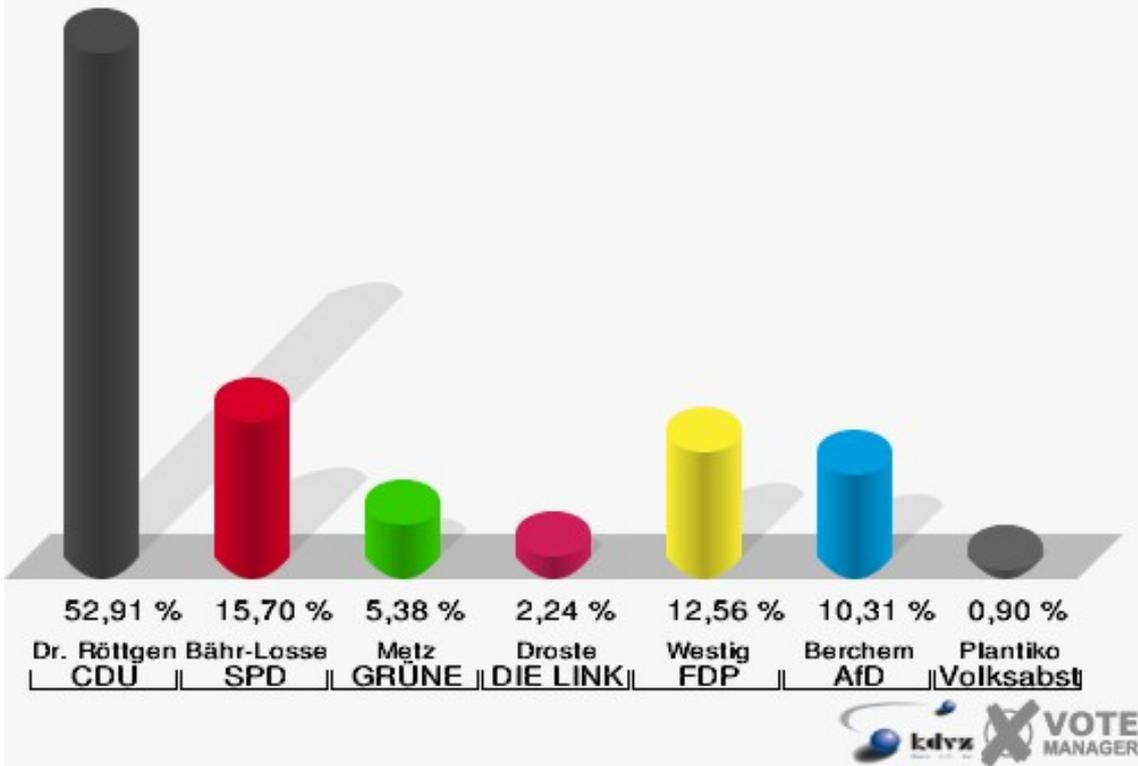
Wahl zum Deutschen Bundestag 24.09.2017
Wahlbeteiligung 130 - ehem. Schule Ollheim



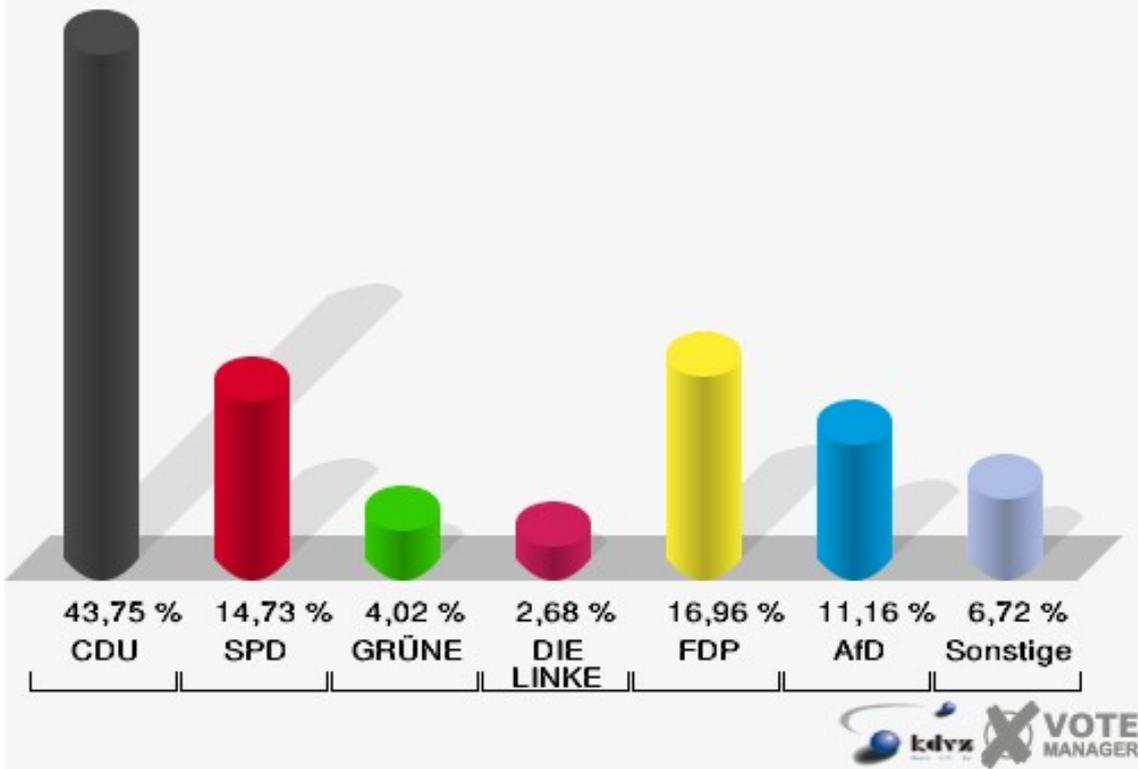
140 - Dorfhaus Straßfeld

	Erststimmen		Zweitstimmen	
Wahlberechtigte	381		381	
Wähler	226	59,32 %	226	59,32 %
ungültige Stimmen	3	1,33 %	2	0,88 %
gültige Stimmen	223	98,67 %	224	99,12 %
Dr. Röttgen, CDU	118	52,91 %	98	43,75 %
Bähr-Losse, SPD	35	15,70 %	33	14,73 %
Metz, GRÜNE	12	5,38 %	9	4,02 %
Droste, DIE LINKE	5	2,24 %	6	2,68 %
Westig, FDP	28	12,56 %	38	16,96 %
Berchem, AfD	23	10,31 %	25	11,16 %
PIRATEN	---	---	1	0,45 %
NPD	---	---	1	0,45 %
Die PARTEI	---	---	4	1,79 %
FREIE WÄHLER	---	---	1	0,45 %
Plantiko, Volksab- stimmung	2	0,90 %	1	0,45 %
ÖDP	---	---	0	0,00 %
MLPD	---	---	0	0,00 %
SGP	---	---	0	0,00 %
Allianz Deutscher Demokraten	---	---	0	0,00 %
BGE	---	---	0	0,00 %
DiB	---	---	1	0,45 %
DKP	---	---	0	0,00 %
DM	---	---	2	0,89 %
Die Humanisten	---	---	0	0,00 %
Gesundheitsfor- schung	---	---	0	0,00 %
Tierschutzpartei	---	---	4	1,79 %
V-Partei ³	---	---	0	0,00 %

Gemeinde Swisttal
 Wahl zum Deutschen Bundestag 24.09.2017
 Erststimmen 140 - Dorfhaus Straßfeld

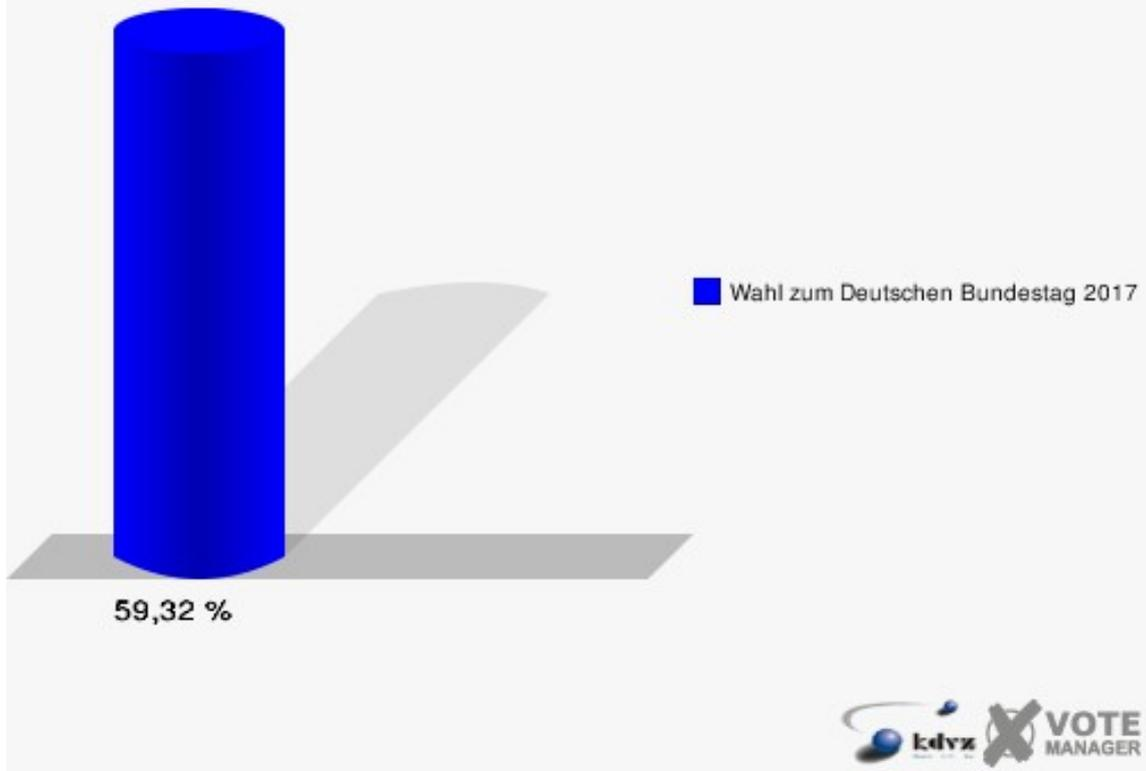


Gemeinde Swisttal
 Wahl zum Deutschen Bundestag 24.09.2017
 Zweitstimmen 140 - Dorfhaus Straßfeld



Gemeinde Swisttal

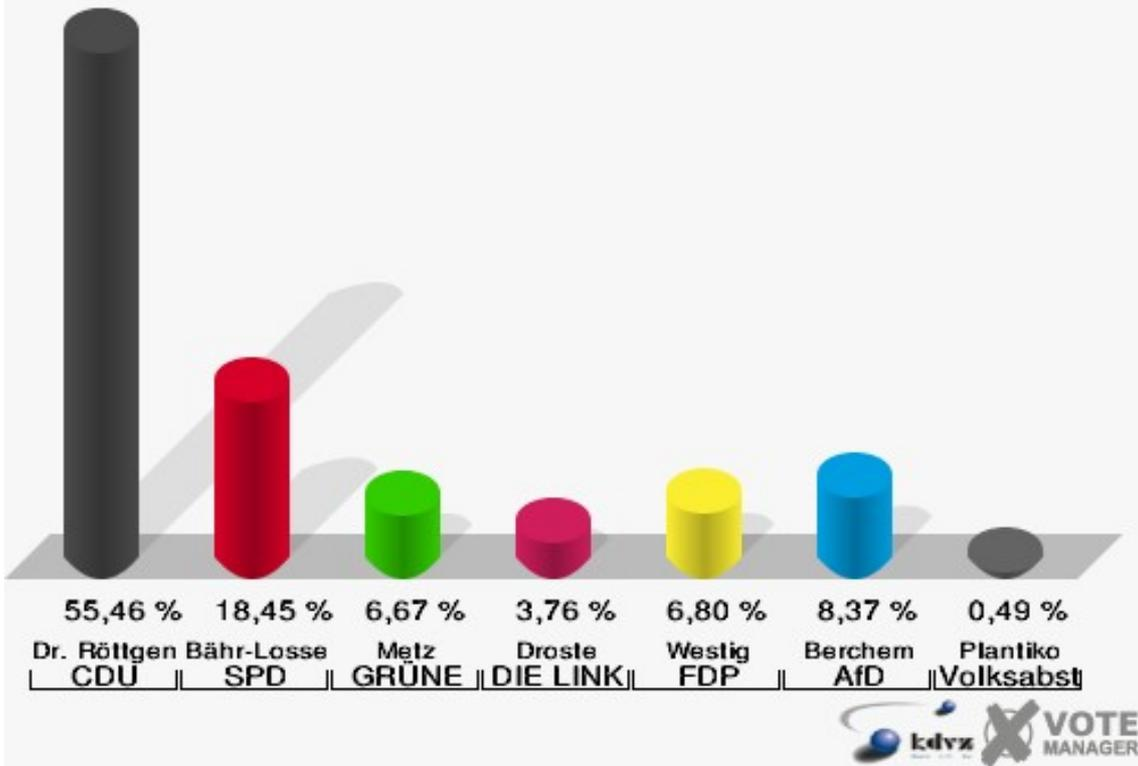
Wahl zum Deutschen Bundestag 24.09.2017
Wahlbeteiligung 140 - Dorfhaus Straßfeld



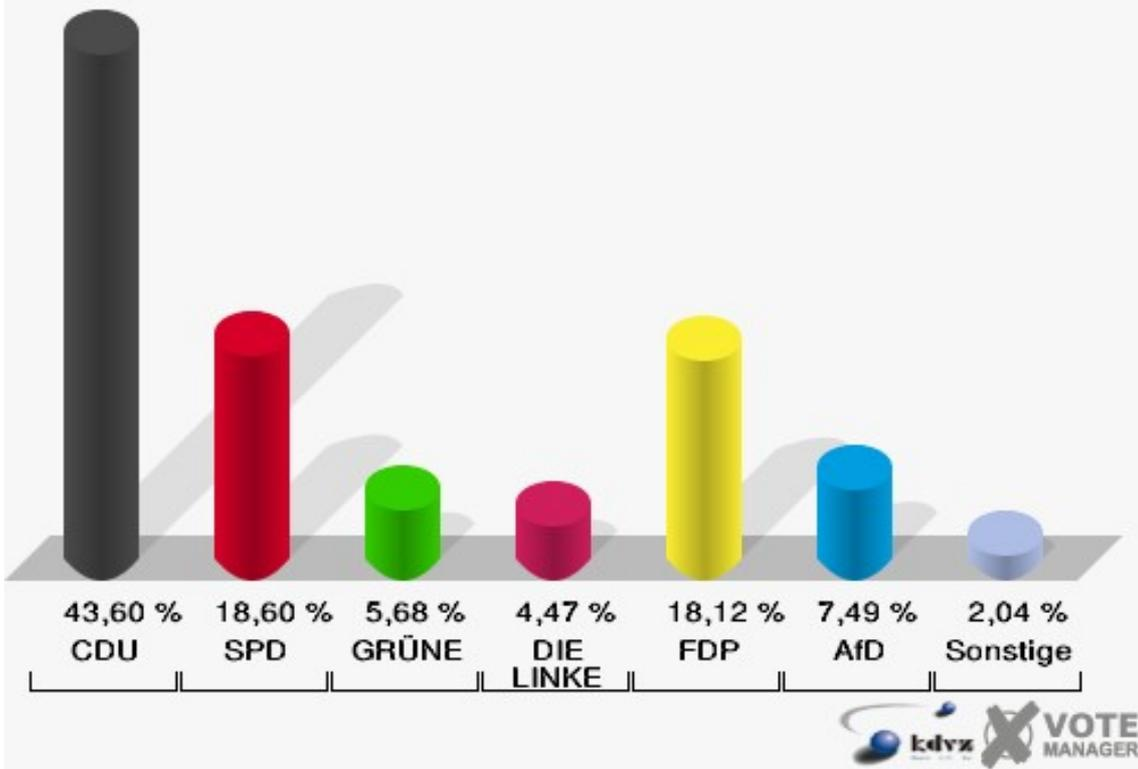
01 B - Briefwahlbezirk

	Erststimmen		Zweitstimmen	
Wähler	834		834	
ungültige Stimmen	10	1,20 %	6	0,72 %
gültige Stimmen	824	98,80 %	828	99,28 %
Dr. Röttgen, CDU	457	55,46 %	361	43,60 %
Bähr-Losse, SPD	152	18,45 %	154	18,60 %
Metz, GRÜNE	55	6,67 %	47	5,68 %
Droste, DIE LINKE	31	3,76 %	37	4,47 %
Westig, FDP	56	6,80 %	150	18,12 %
Berchem, AfD	69	8,37 %	62	7,49 %
PIRATEN	---	---	0	0,00 %
NPD	---	---	0	0,00 %
Die PARTEI	---	---	4	0,48 %
FREIE WÄHLER	---	---	3	0,36 %
Plantiko, Volksabstimmung	4	0,49 %	3	0,36 %
ÖDP	---	---	2	0,24 %
MLPD	---	---	0	0,00 %
SGP	---	---	0	0,00 %
Allianz Deutscher Demokraten	---	---	0	0,00 %
BGE	---	---	0	0,00 %
DiB	---	---	0	0,00 %
DKP	---	---	0	0,00 %
DM	---	---	0	0,00 %
Die Humanisten	---	---	0	0,00 %
Gesundheitsforschung	---	---	0	0,00 %
Tierschutzpartei	---	---	5	0,60 %
V-Partei ³	---	---	0	0,00 %

Gemeinde Swisttal
 Wahl zum Deutschen Bundestag 24.09.2017
 Erststimmen 01 B - Briefwahlbezirk



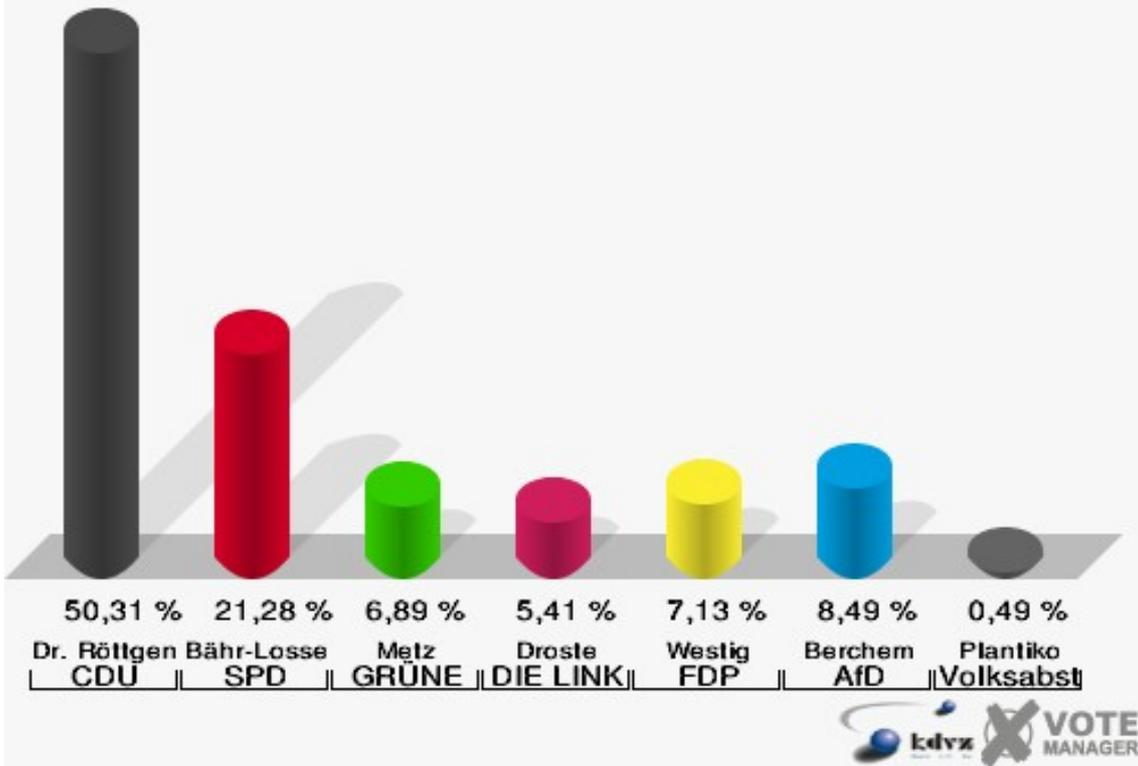
Gemeinde Swisttal
 Wahl zum Deutschen Bundestag 24.09.2017
 Zweitstimmen 01 B - Briefwahlbezirk



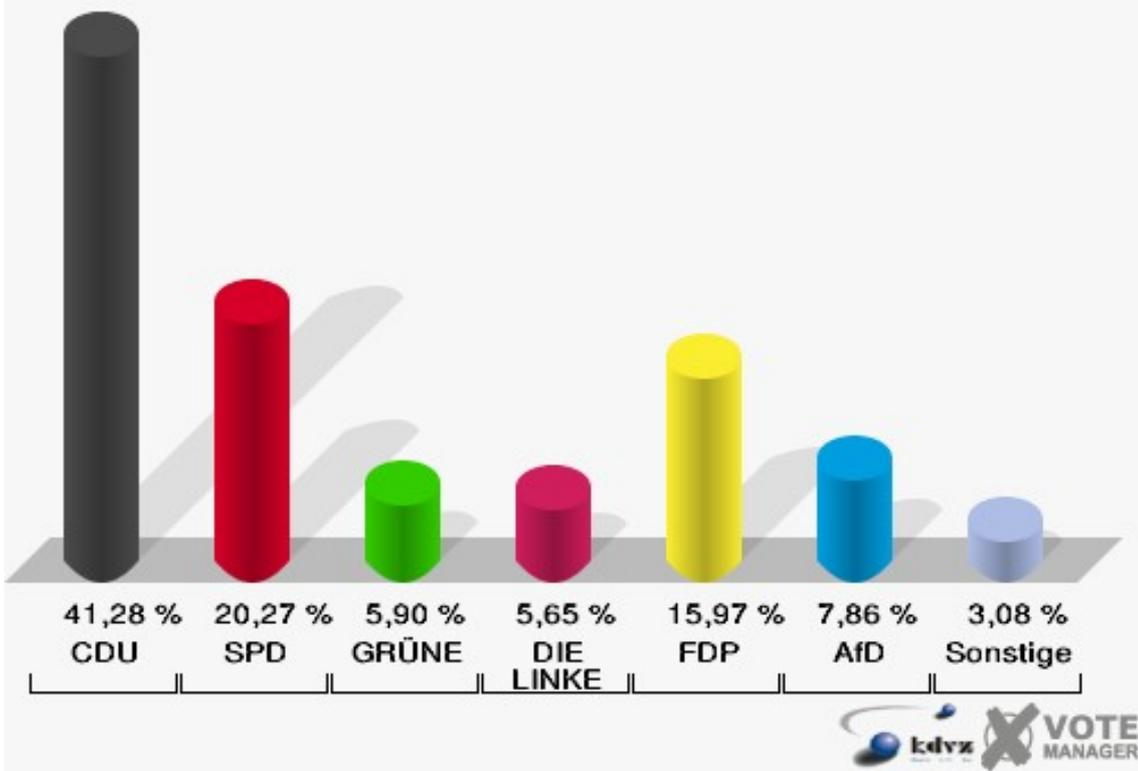
02 B - Briefwahlbezirk

	Erststimmen		Zweitstimmen	
Wähler	816		816	
ungültige Stimmen	3	0,37 %	2	0,25 %
gültige Stimmen	813	99,63 %	814	99,75 %
Dr. Röttgen, CDU	409	50,31 %	336	41,28 %
Bähr-Losse, SPD	173	21,28 %	165	20,27 %
Metz, GRÜNE	56	6,89 %	48	5,90 %
Droste, DIE LINKE	44	5,41 %	46	5,65 %
Westig, FDP	58	7,13 %	130	15,97 %
Berchem, AfD	69	8,49 %	64	7,86 %
PIRATEN	---	---	1	0,12 %
NPD	---	---	2	0,25 %
Die PARTEI	---	---	7	0,86 %
FREIE WÄHLER	---	---	0	0,00 %
Plantiko, Volksabstimmung	4	0,49 %	2	0,25 %
ÖDP	---	---	0	0,00 %
MLPD	---	---	0	0,00 %
SGP	---	---	0	0,00 %
Allianz Deutscher Demokraten	---	---	2	0,25 %
BGE	---	---	1	0,12 %
DiB	---	---	0	0,00 %
DKP	---	---	0	0,00 %
DM	---	---	1	0,12 %
Die Humanisten	---	---	0	0,00 %
Gesundheitsforschung	---	---	0	0,00 %
Tierschutzpartei	---	---	6	0,74 %
V-Partei ³	---	---	3	0,37 %

Gemeinde Swisttal
 Wahl zum Deutschen Bundestag 24.09.2017
 Erststimmen 02 B - Briefwahlbezirk



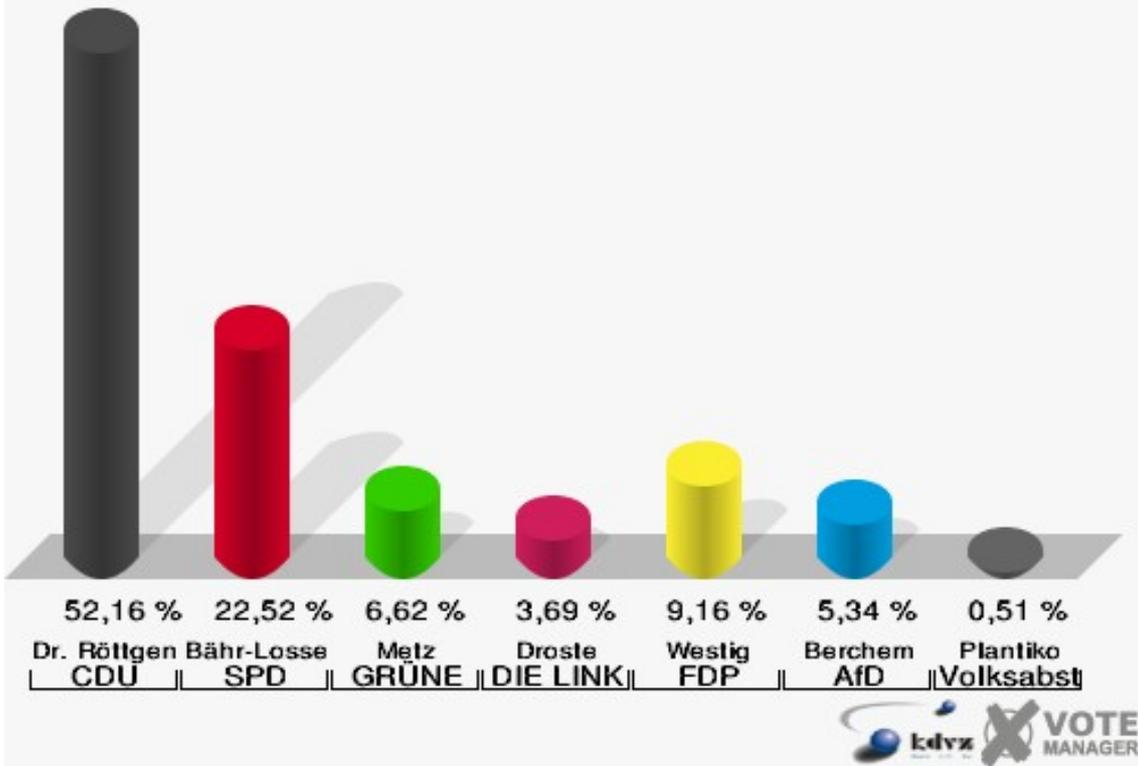
Gemeinde Swisttal
 Wahl zum Deutschen Bundestag 24.09.2017
 Zweitstimmen 02 B - Briefwahlbezirk



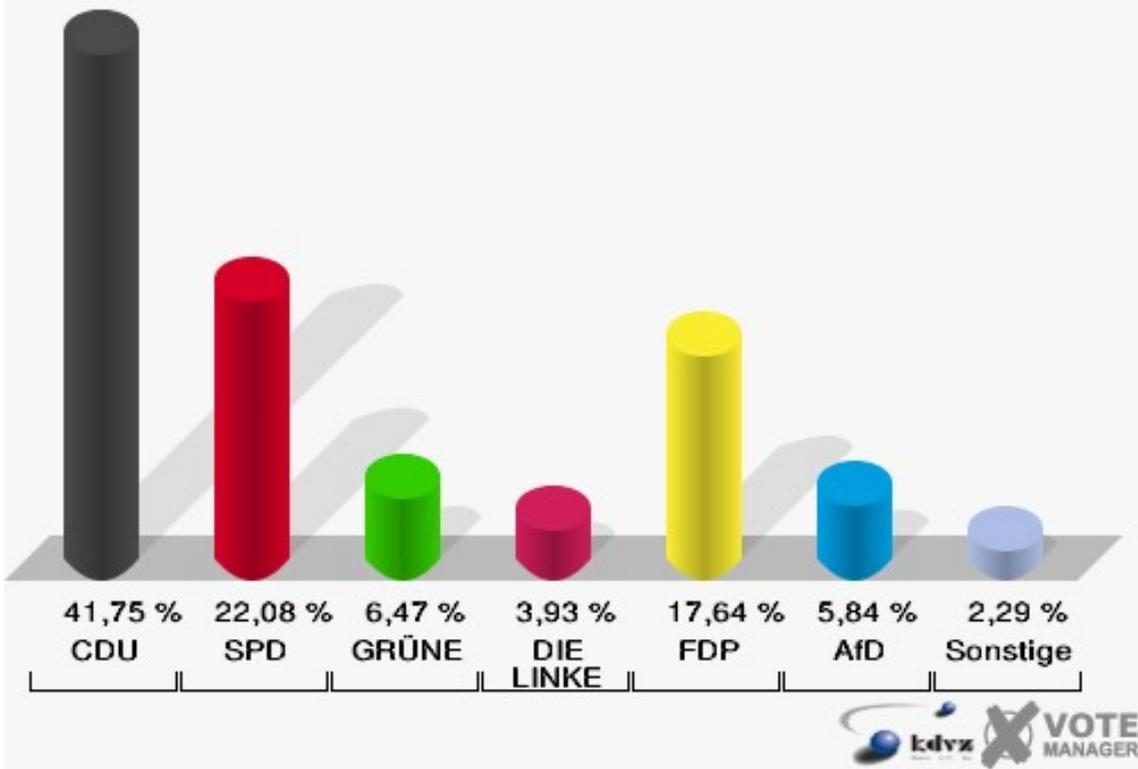
03 B - Briefwahlbezirk

	Erststimmen		Zweitstimmen	
Wähler	792		792	
ungültige Stimmen	6	0,76 %	4	0,51 %
gültige Stimmen	786	99,24 %	788	99,49 %
Dr. Röttgen, CDU	410	52,16 %	329	41,75 %
Bähr-Losse, SPD	177	22,52 %	174	22,08 %
Metz, GRÜNE	52	6,62 %	51	6,47 %
Droste, DIE LINKE	29	3,69 %	31	3,93 %
Westig, FDP	72	9,16 %	139	17,64 %
Berchem, AfD	42	5,34 %	46	5,84 %
PIRATEN	---	---	3	0,38 %
NPD	---	---	0	0,00 %
Die PARTEI	---	---	2	0,25 %
FREIE WÄHLER	---	---	0	0,00 %
Plantiko, Volksabstimmung	4	0,51 %	0	0,00 %
ÖDP	---	---	0	0,00 %
MLPD	---	---	0	0,00 %
SGP	---	---	0	0,00 %
Allianz Deutscher Demokraten	---	---	0	0,00 %
BGE	---	---	2	0,25 %
DiB	---	---	1	0,13 %
DKP	---	---	0	0,00 %
DM	---	---	0	0,00 %
Die Humanisten	---	---	0	0,00 %
Gesundheitsforschung	---	---	1	0,13 %
Tierschutzpartei	---	---	8	1,02 %
V-Partei ³	---	---	1	0,13 %

Gemeinde Swisttal
 Wahl zum Deutschen Bundestag 24.09.2017
 Erststimmen 03 B - Briefwahlbezirk



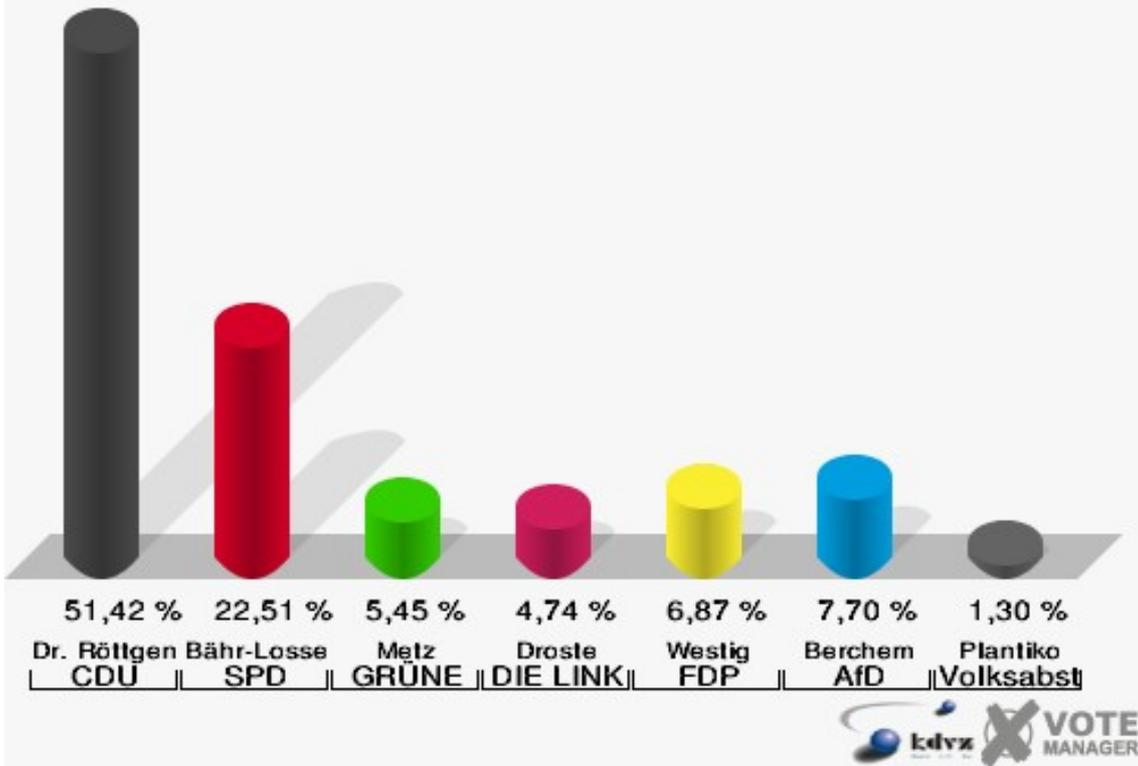
Gemeinde Swisttal
 Wahl zum Deutschen Bundestag 24.09.2017
 Zweitstimmen 03 B - Briefwahlbezirk



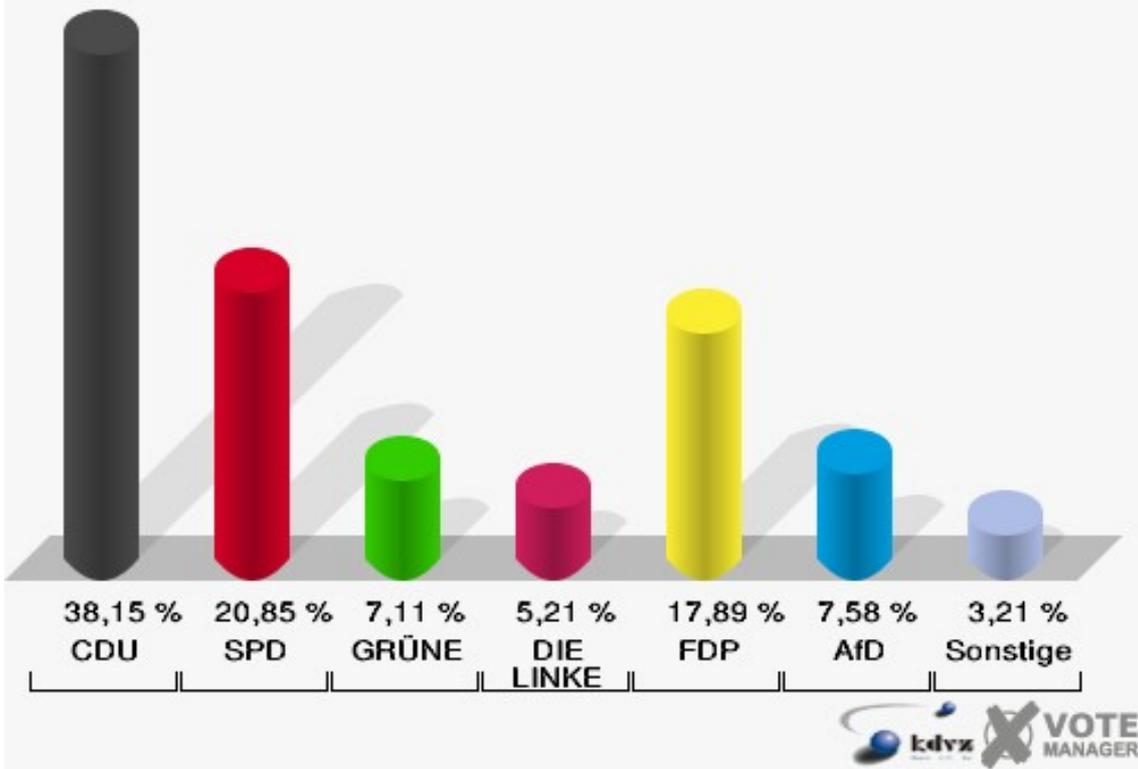
04 B - Briefwahlbezirk

	Erststimmen		Zweitstimmen	
Wähler	848		848	
ungültige Stimmen	4	0,47 %	4	0,47 %
gültige Stimmen	844	99,53 %	844	99,53 %
Dr. Röttgen, CDU	434	51,42 %	322	38,15 %
Bähr-Losse, SPD	190	22,51 %	176	20,85 %
Metz, GRÜNE	46	5,45 %	60	7,11 %
Droste, DIE LINKE	40	4,74 %	44	5,21 %
Westig, FDP	58	6,87 %	151	17,89 %
Berchem, AfD	65	7,70 %	64	7,58 %
PIRATEN	---	---	5	0,59 %
NPD	---	---	1	0,12 %
Die PARTEI	---	---	2	0,24 %
FREIE WÄHLER	---	---	5	0,59 %
Plantiko, Volksabstimmung	11	1,30 %	3	0,36 %
ÖDP	---	---	1	0,12 %
MLPD	---	---	0	0,00 %
SGP	---	---	0	0,00 %
Allianz Deutscher Demokraten	---	---	0	0,00 %
BGE	---	---	2	0,24 %
DiB	---	---	0	0,00 %
DKP	---	---	0	0,00 %
DM	---	---	0	0,00 %
Die Humanisten	---	---	0	0,00 %
Gesundheitsforschung	---	---	2	0,24 %
Tierschutzpartei	---	---	6	0,71 %
V-Partei ³	---	---	0	0,00 %

Gemeinde Swisttal
 Wahl zum Deutschen Bundestag 24.09.2017
 Erststimmen 04 B - Briefwahlbezirk



Gemeinde Swisttal
 Wahl zum Deutschen Bundestag 24.09.2017
 Zweitstimmen 04 B - Briefwahlbezirk



Übersicht Wahlbezirke

Gemeinde Swisttal Wahl zum Deutschen Bundestag 24.09.2017 Zusammenstellung der Ergebnisse nach Wahlbezirken - Erststimmen -										
Wahlbezirk	Wahlbe- rechtigte	Wähler	gültig	Dr. Röttgen CDU	Bähr-Losse SPD	Metz GRÜNE	Droste DIE LINKE	Westig FDP	Berchem AfD	Plantiko Volksab- stimmung
010 - Grundschule Buschhoven	1.349	804	793	371	185	58	40	78	56	5
		59,60 %	98,63 %	46,78 %	23,33 %	7,31 %	5,04 %	9,84 %	7,06 %	0,63 %
020 - Grundschule Buschhoven	1.090	637	628	333	132	49	28	46	36	4
		58,44 %	98,59 %	53,03 %	21,02 %	7,80 %	4,46 %	7,32 %	5,73 %	0,64 %
030 - Dorfhaus Dünstekoven	464	285	280	172	49	11	13	14	19	2
		61,42 %	98,25 %	61,43 %	17,50 %	3,93 %	4,64 %	5,00 %	6,79 %	0,71 %
040 - Josef-Bie- nentreu Haus	302	186	185	75	54	14	9	12	21	0
		61,59 %	99,46 %	40,54 %	29,19 %	7,57 %	4,86 %	6,49 %	11,35 %	0,00 %
050 - Begeg- nungsstätte Altes Kloster	1.632	915	898	397	229	35	34	64	135	4
		56,07 %	98,14 %	44,21 %	25,50 %	3,90 %	3,79 %	7,13 %	15,03 %	0,45 %
060 - Grundschule Heimerzheim	1.395	790	778	359	178	50	26	64	96	5
		56,63 %	98,48 %	46,14 %	22,88 %	6,43 %	3,34 %	8,23 %	12,34 %	0,64 %
070 - Grundschule Heimerzheim	1.527	788	776	330	196	49	37	63	95	6
		51,60 %	98,48 %	42,53 %	25,26 %	6,31 %	4,77 %	8,12 %	12,24 %	0,77 %
080 - Dorfhaus Ludendorf	415	244	243	121	59	9	7	24	23	0
		58,80 %	99,59 %	49,79 %	24,28 %	3,70 %	2,88 %	9,88 %	9,47 %	0,00 %
090 - Feuerwehr- gerätehaus	826	443	441	214	92	22	24	36	51	2
		53,63 %	99,55 %	48,53 %	20,86 %	4,99 %	5,44 %	8,16 %	11,56 %	0,45 %
100 - Dorfhaus Morenhoven	1.296	818	815	382	189	56	34	69	81	4
		63,12 %	99,63 %	46,87 %	23,19 %	6,87 %	4,17 %	8,47 %	9,94 %	0,49 %

Gemeinde Swisttal
Wahl zum Deutschen Bundestag 24.09.2017
Zusammenstellung der Ergebnisse nach Wahlbezirken - Erststimmen -

Wahlbezirk	Wahlberechtigte	Wähler	gültig	Dr. Röttgen CDU	Bähr-Losse SPD	Metz GRÜNE	Droste DIE LINKE	Westig FDP	Berchem AfD	Plantiko Volksab- stimmung
110 - Grundschule Odendorf	1.620	943	933	399	225	51	37	90	125	6
		58,21 %	98,94 %	42,77 %	24,12 %	5,47 %	3,97 %	9,65 %	13,40 %	0,64 %
120 - Grundschule Odendorf	1.441	836	826	359	228	31	45	74	87	2
		58,02 %	98,80 %	43,46 %	27,60 %	3,75 %	5,45 %	8,96 %	10,53 %	0,24 %
130 - ehem. Schule Ollheim	533	287	284	141	55	22	13	24	27	2
		53,85 %	98,95 %	49,65 %	19,37 %	7,75 %	4,58 %	8,45 %	9,51 %	0,70 %
140 - Dorfhaus Straßfeld	381	226	223	118	35	12	5	28	23	2
		59,32 %	98,67 %	52,91 %	15,70 %	5,38 %	2,24 %	12,56 %	10,31 %	0,90 %
01 B - Briefwahl- bezirk	0	834	824	457	152	55	31	56	69	4
			98,80 %	55,46 %	18,45 %	6,67 %	3,76 %	6,80 %	8,37 %	0,49 %
02 B - Briefwahl- bezirk	0	816	813	409	173	56	44	58	69	4
			99,63 %	50,31 %	21,28 %	6,89 %	5,41 %	7,13 %	8,49 %	0,49 %
03 B - Briefwahl- bezirk	0	792	786	410	177	52	29	72	42	4
			99,24 %	52,16 %	22,52 %	6,62 %	3,69 %	9,16 %	5,34 %	0,51 %
04 B - Briefwahl- bezirk	0	848	844	434	190	46	40	58	65	11
			99,53 %	51,42 %	22,51 %	5,45 %	4,74 %	6,87 %	7,70 %	1,30 %
Gemeinde Swist- tal	14.271	11.492	11.370	5.481	2.598	678	496	930	1.120	67
		80,53 %	98,94 %	48,21 %	22,85 %	5,96 %	4,36 %	8,18 %	9,85 %	0,59 %

Gemeinde Swisttal
Wahl zum Deutschen Bundestag 24.09.2017
Zusammenstellung der Ergebnisse nach Wahlbezirken - Zweitstimmen -

Wahlbezirk	Wahlberechtigte	Wähler	gültig	CDU	SPD	GRÜNE	DIE LINKE	FDP	AfD	PIRATEN	NPD	Die PAR-TEI	FREIE WÄHLER	Volksabstimmung	ÖDP	MLPD	SGP	Allianz Deutscher Demokraten
010 - Grundschule Buschhoven	1.349	804	791	293	162	67	48	135	64	2	0	2	1	3	3	0	0	0
		59,60 %	98,38 %	37,04 %	20,48 %	8,47 %	6,07 %	17,07 %	8,09 %	0,25 %	0,00 %	0,25 %	0,13 %	0,38 %	0,38 %	0,00 %	0,00 %	0,00 %
020 - Grundschule Buschhoven	1.090	637	632	275	111	62	30	97	38	0	0	0	2	1	2	0	0	1
		58,44 %	99,22 %	43,51 %	17,56 %	9,81 %	4,75 %	15,35 %	6,01 %	0,00 %	0,00 %	0,00 %	0,32 %	0,16 %	0,32 %	0,00 %	0,00 %	0,16 %
030 - Dorfhaus Dünstekoven	464	285	281	132	45	16	13	44	22	0	0	4	1	2	0	0	0	0
		61,42 %	98,60 %	46,98 %	16,01 %	5,69 %	4,63 %	15,66 %	7,83 %	0,00 %	0,00 %	1,42 %	0,36 %	0,71 %	0,00 %	0,00 %	0,00 %	0,00 %
040 - Josef-Bienentreu Haus	302	186	184	62	55	12	10	20	20	0	1	1	0	0	0	0	0	0
		61,59 %	98,92 %	33,70 %	29,89 %	6,52 %	5,43 %	10,87 %	10,87 %	0,00 %	0,54 %	0,54 %	0,00 %	0,00 %	0,00 %	0,00 %	0,00 %	0,00 %
050 - Begegnungsstätte Altes Kloster	1.632	915	893	308	210	55	39	115	139	5	0	7	4	2	1	1	0	0
		56,07 %	97,60 %	34,49 %	23,52 %	6,16 %	4,37 %	12,88 %	15,57 %	0,56 %	0,00 %	0,78 %	0,45 %	0,22 %	0,11 %	0,11 %	0,00 %	0,00 %
060 - Grundschule Heimerzheim	1.395	790	779	289	152	50	39	121	110	2	0	4	0	0	1	0	0	0
		56,63 %	98,61 %	37,10 %	19,51 %	6,42 %	5,01 %	15,53 %	14,12 %	0,26 %	0,00 %	0,51 %	0,00 %	0,00 %	0,13 %	0,00 %	0,00 %	0,00 %
070 - Grundschule Heimerzheim	1.527	788	776	260	183	56	43	114	98	3	2	4	1	4	0	0	0	0
		51,60 %	98,48 %	33,51 %	23,58 %	7,22 %	5,54 %	14,69 %	12,63 %	0,39 %	0,26 %	0,52 %	0,13 %	0,52 %	0,00 %	0,00 %	0,00 %	0,00 %
080 - Dorfhaus Ludendorf	415	244	242	98	50	12	10	42	24	0	1	2	0	0	1	0	0	0
		58,80 %	99,18 %	40,50 %	20,66 %	4,96 %	4,13 %	17,36 %	9,92 %	0,00 %	0,41 %	0,83 %	0,00 %	0,00 %	0,41 %	0,00 %	0,00 %	0,00 %
090 - Feuerwehrgerätehaus	826	443	442	171	90	26	18	71	48	1	1	4	1	2	0	1	0	0
		53,63 %	99,77 %	38,69 %	20,36 %	5,88 %	4,07 %	16,06 %	10,86 %	0,23 %	0,23 %	0,90 %	0,23 %	0,45 %	0,00 %	0,23 %	0,00 %	0,00 %
100 - Dorfhaus Morenhoven	1.296	818	816	287	177	66	43	142	82	1	0	7	0	0	1	1	0	0
		63,12 %	99,76 %	35,17 %	21,69 %	8,09 %	5,27 %	17,40 %	10,05 %	0,12 %	0,00 %	0,86 %	0,00 %	0,00 %	0,12 %	0,12 %	0,00 %	0,00 %
110 - Grundschule Odendorf	1.620	943	933	297	208	56	50	167	131	3	6	3	2	0	2	0	0	0
		58,21 %	98,94 %	31,83 %	22,29 %	6,00 %	5,36 %	17,90 %	14,04 %	0,32 %	0,64 %	0,32 %	0,21 %	0,00 %	0,21 %	0,00 %	0,00 %	0,00 %
120 - Grundschule Odendorf	1.441	836	824	299	198	52	42	114	90	5	1	9	6	1	1	0	0	0
		58,02 %	98,56 %	36,29 %	24,03 %	6,31 %	5,10 %	13,83 %	10,92 %	0,61 %	0,12 %	1,09 %	0,73 %	0,12 %	0,12 %	0,00 %	0,00 %	0,00 %
130 - ehem. Schule Ollheim	533	287	285	111	46	22	17	41	33	0	0	2	0	2	0	0	0	2
		53,85 %	99,30 %	38,95 %	16,14 %	7,72 %	5,96 %	14,39 %	11,58 %	0,00 %	0,00 %	0,70 %	0,00 %	0,70 %	0,00 %	0,00 %	0,00 %	0,70 %
140 - Dorfhaus Straßfeld	381	226	224	98	33	9	6	38	25	1	1	4	1	1	0	0	0	0
		59,32 %	99,12 %	43,75 %	14,73 %	4,02 %	2,68 %	16,96 %	11,16 %	0,45 %	0,45 %	1,79 %	0,45 %	0,45 %	0,00 %	0,00 %	0,00 %	0,00 %
01 B - Briefwahlbezirk	0	834	828	361	154	47	37	150	62	0	0	4	3	3	2	0	0	0
			99,28 %	43,60 %	18,60 %	5,68 %	4,47 %	18,12 %	7,49 %	0,00 %	0,00 %	0,48 %	0,36 %	0,36 %	0,24 %	0,00 %	0,00 %	0,00 %
02 B - Briefwahlbezirk	0	816	814	336	165	48	46	130	64	1	2	7	0	2	0	0	0	2
			99,75 %	41,28 %	20,27 %	5,90 %	5,65 %	15,97 %	7,86 %	0,12 %	0,25 %	0,86 %	0,00 %	0,25 %	0,00 %	0,00 %	0,00 %	0,25 %
03 B - Briefwahlbezirk	0	792	788	329	174	51	31	139	46	3	0	2	0	0	0	0	0	0
			99,49 %	41,75 %	22,08 %	6,47 %	3,93 %	17,64 %	5,84 %	0,38 %	0,00 %	0,25 %	0,00 %	0,00 %	0,00 %	0,00 %	0,00 %	0,00 %

Gemeinde Swisttal
Wahl zum Deutschen Bundestag 24.09.2017
Zusammenstellung der Ergebnisse nach Wahlbezirken - Zweitstimmen -

Wahlbezirk	Wahlberechtigte	Wähler	gültig	CDU	SPD	GRÜNE	DIE LINKE	FDP	AfD	PIRATEN	NPD	Die PARTEI	FREIE WÄHLER	Volksabstimmung	ÖDP	MLPD	SGP	Allianz Deutscher Demokraten
04 B - Briefwahlbezirk	0	848	844	322	176	60	44	151	64	5	1	2	5	3	1	0	0	0
			99,53 %	38,15 %	20,85 %	7,11 %	5,21 %	17,89 %	7,58 %	0,59 %	0,12 %	0,24 %	0,59 %	0,36 %	0,12 %	0,00 %	0,00 %	0,00 %
Gemeinde Swisttal	14.271	11.492	11.376	4.328	2.389	767	566	1.831	1.160	32	16	68	27	26	15	3	0	5
		80,53 %	98,99 %	38,05 %	21,00 %	6,74 %	4,98 %	16,10 %	10,20 %	0,28 %	0,14 %	0,60 %	0,24 %	0,23 %	0,13 %	0,03 %	0,00 %	0,04 %

Gemeinde Swisttal
Wahl zum Deutschen Bundestag 24.09.2017
Zusammenstellung der Ergebnisse nach Wahlbezirken - Zweitstimmen -

Wahlbezirk	BGE	DfB	DKP	DM	Die Humanisten	Gesundheitsforschung	Tierschutzpartei	V-Partei ^a
010 - Grundschule Buschhoven	1	1	0	0	0	1	5	3
	0,13 %	0,13 %	0,00 %	0,00 %	0,00 %	0,13 %	0,63 %	0,38 %
020 - Grundschule Buschhoven	1	1	0	2	0	0	9	0
	0,16 %	0,16 %	0,00 %	0,32 %	0,00 %	0,00 %	1,42 %	0,00 %
030 - Dorfhaus Dünstekoven	0	0	0	0	1	0	1	0
	0,00 %	0,00 %	0,00 %	0,00 %	0,36 %	0,00 %	0,36 %	0,00 %
040 - Josef-Bienentreu Haus	0	0	1	0	0	0	2	0
	0,00 %	0,00 %	0,54 %	0,00 %	0,00 %	0,00 %	1,09 %	0,00 %
050 - Begegnungsstätte Altes Kloster	0	0	0	1	0	1	4	1
	0,00 %	0,00 %	0,00 %	0,11 %	0,00 %	0,11 %	0,45 %	0,11 %
060 - Grundschule Heimerzheim	2	0	0	0	0	3	5	1
	0,26 %	0,00 %	0,00 %	0,00 %	0,00 %	0,39 %	0,64 %	0,13 %
070 - Grundschule Heimerzheim	0	1	0	0	0	2	5	0
	0,00 %	0,13 %	0,00 %	0,00 %	0,00 %	0,26 %	0,64 %	0,00 %
080 - Dorfhaus Ludendorf	0	0	0	0	1	0	1	0
	0,00 %	0,00 %	0,00 %	0,00 %	0,41 %	0,00 %	0,41 %	0,00 %
090 - Feuerwehrgerätehaus	0	2	1	1	0	0	3	1
	0,00 %	0,45 %	0,23 %	0,23 %	0,00 %	0,00 %	0,68 %	0,23 %
100 - Dorfhaus Morenhoven	0	0	0	0	1	0	7	1
	0,00 %	0,00 %	0,00 %	0,00 %	0,12 %	0,00 %	0,86 %	0,12 %
110 - Grundschule Odendorf	2	1	0	1	0	1	2	1
	0,21 %	0,11 %	0,00 %	0,11 %	0,00 %	0,11 %	0,21 %	0,11 %
120 - Grundschule Odendorf	1	0	0	0	0	0	5	0
	0,12 %	0,00 %	0,00 %	0,00 %	0,00 %	0,00 %	0,61 %	0,00 %
130 - ehem. Schule Ollheim	0	0	0	0	0	0	9	0
	0,00 %	0,00 %	0,00 %	0,00 %	0,00 %	0,00 %	3,16 %	0,00 %
140 - Dorfhaus Straßfeld	0	1	0	2	0	0	4	0
	0,00 %	0,45 %	0,00 %	0,89 %	0,00 %	0,00 %	1,79 %	0,00 %
01 B - Briefwahlbezirk	0	0	0	0	0	0	5	0
	0,00 %	0,00 %	0,00 %	0,00 %	0,00 %	0,00 %	0,60 %	0,00 %
02 B - Briefwahlbezirk	1	0	0	1	0	0	6	3
	0,12 %	0,00 %	0,00 %	0,12 %	0,00 %	0,00 %	0,74 %	0,37 %
03 B - Briefwahlbezirk	2	1	0	0	0	1	8	1
	0,25 %	0,13 %	0,00 %	0,00 %	0,00 %	0,13 %	1,02 %	0,13 %
04 B - Briefwahlbezirk	2	0	0	0	0	2	6	0
	0,24 %	0,00 %	0,00 %	0,00 %	0,00 %	0,24 %	0,71 %	0,00 %
Gemeinde Swisttal	12	8	2	8	3	11	87	12
	0,11 %	0,07 %	0,02 %	0,07 %	0,03 %	0,10 %	0,76 %	0,11 %

Gemeinde Swisttal
Wahl zum Deutschen Bundestag 24.09.2017
Dr. Röttgen, CDU, Ergebnis - Erststimmen
Wahlbezirk-Übersicht

030 - Dorfhaus Dünstekoven	61,43 %	
01 B - Briefwahlbezirk	55,46 %	
020 - Grundschule Buschhoven	53,03 %	
140 - Dorfhaus Straßfeld	52,91 %	
03 B - Briefwahlbezirk	52,16 %	
04 B - Briefwahlbezirk	51,42 %	
02 B - Briefwahlbezirk	50,31 %	
080 - Dorfhaus Ludendorf	49,79 %	
130 - ehem. Schule Ollheim	49,65 %	
090 - Feuerwehrgerätehaus	48,53 %	
100 - Dorfhaus Morenhoven	46,87 %	
010 - Grundschule Buschhoven	46,78 %	
060 - Grundschule Heimerzheim	46,14 %	
050 - Begegnungsstätte Altes Kloster	44,21 %	
120 - Grundschule Odendorf	43,46 %	
110 - Grundschule Odendorf	42,77 %	
070 - Grundschule Heimerzheim	42,53 %	
040 - Josef-Bienentreu Haus	40,54 %	

Gemeinde Swisttal
Wahl zum Deutschen Bundestag 24.09.2017
Bähr-Losse, SPD, Ergebnis - Erststimmen
Wahlbezirk-Übersicht

040 - Josef-Bienentreu Haus	29,19 %	
120 - Grundschule Odendorf	27,60 %	
050 - Begegnungsstätte Altes Kloster	25,50 %	
070 - Grundschule Heimerzheim	25,26 %	
080 - Dorfhaus Ludendorf	24,28 %	
110 - Grundschule Odendorf	24,12 %	
010 - Grundschule Buschhoven	23,33 %	
100 - Dorfhaus Morenhoven	23,19 %	
060 - Grundschule Heimerzheim	22,88 %	
03 B - Briefwahlbezirk	22,52 %	
04 B - Briefwahlbezirk	22,51 %	
02 B - Briefwahlbezirk	21,28 %	
020 - Grundschule Buschhoven	21,02 %	
090 - Feuerwehrgerätehaus	20,86 %	
130 - ehem. Schule Ollheim	19,37 %	
01 B - Briefwahlbezirk	18,45 %	
030 - Dorfhaus Dünstekoven	17,50 %	
140 - Dorfhaus Straßfeld	15,70 %	

Gemeinde Swisttal
Wahl zum Deutschen Bundestag 24.09.2017
Metz, GRÜNE, Ergebnis - Erststimmen
Wahlbezirk-Übersicht

020 - Grundschule Buschhoven	7,80 %	
130 - ehem. Schule Ollheim	7,75 %	
040 - Josef-Bienentreu Haus	7,57 %	
010 - Grundschule Buschhoven	7,31 %	
02 B - Briefwahlbezirk	6,89 %	
100 - Dorfhaus Morenhoven	6,87 %	
01 B - Briefwahlbezirk	6,67 %	
03 B - Briefwahlbezirk	6,62 %	
060 - Grundschule Heimerzheim	6,43 %	
070 - Grundschule Heimerzheim	6,31 %	
110 - Grundschule Odendorf	5,47 %	
04 B - Briefwahlbezirk	5,45 %	
140 - Dorfhaus Straßfeld	5,38 %	
090 - Feuerwehrgerätehaus	4,99 %	
030 - Dorfhaus Dünstekoven	3,93 %	
050 - Begegnungsstätte Altes Kloster	3,90 %	
120 - Grundschule Odendorf	3,75 %	
080 - Dorfhaus Ludendorf	3,70 %	

Gemeinde Swisttal
Wahl zum Deutschen Bundestag 24.09.2017
Droste, DIE LINKE, Ergebnis - Erststimmen
Wahlbezirk-Übersicht

120 - Grundschule Odendorf	5,45 %	
090 - Feuerwehrgerätehaus	5,44 %	
02 B - Briefwahlbezirk	5,41 %	
010 - Grundschule Buschhoven	5,04 %	
040 - Josef-Bienentreu Haus	4,86 %	
070 - Grundschule Heimerzheim	4,77 %	
04 B - Briefwahlbezirk	4,74 %	
030 - Dorfhaus Dünstekoven	4,64 %	
130 - ehem. Schule Ollheim	4,58 %	
020 - Grundschule Buschhoven	4,46 %	
100 - Dorfhaus Morenhoven	4,17 %	
110 - Grundschule Odendorf	3,97 %	
050 - Begegnungsstätte Altes Kloster	3,79 %	
01 B - Briefwahlbezirk	3,76 %	
03 B - Briefwahlbezirk	3,69 %	
060 - Grundschule Heimerzheim	3,34 %	
080 - Dorfhaus Ludendorf	2,88 %	
140 - Dorfhaus Straßfeld	2,24 %	

Gemeinde Swisttal
Wahl zum Deutschen Bundestag 24.09.2017
Westig, FDP, Ergebnis - Erststimmen
Wahlbezirk-Übersicht

140 - Dorfhaus Straßfeld	12,56 %	
080 - Dorfhaus Ludendorf	9,88 %	
010 - Grundschule Buschhoven	9,84 %	
110 - Grundschule Odendorf	9,65 %	
03 B - Briefwahlbezirk	9,16 %	
120 - Grundschule Odendorf	8,96 %	
100 - Dorfhaus Morenhoven	8,47 %	
130 - ehem. Schule Ollheim	8,45 %	
060 - Grundschule Heimerzheim	8,23 %	
090 - Feuerwehrgerätehaus	8,16 %	
070 - Grundschule Heimerzheim	8,12 %	
020 - Grundschule Buschhoven	7,32 %	
02 B - Briefwahlbezirk	7,13 %	
050 - Begegnungsstätte Altes Kloster	7,13 %	
04 B - Briefwahlbezirk	6,87 %	
01 B - Briefwahlbezirk	6,80 %	
040 - Josef-Bienentreu Haus	6,49 %	
030 - Dorfhaus Dünstekoven	5,00 %	

Gemeinde Swisttal
Wahl zum Deutschen Bundestag 24.09.2017
Berchem, AfD, Ergebnis - Erststimmen
Wahlbezirk-Übersicht

050 - Begegnungsstätte Altes Kloster	15,03 %	
110 - Grundschule Odendorf	13,40 %	
060 - Grundschule Heimerzheim	12,34 %	
070 - Grundschule Heimerzheim	12,24 %	
090 - Feuerwehrgerätehaus	11,56 %	
040 - Josef-Bienentreu Haus	11,35 %	
120 - Grundschule Odendorf	10,53 %	
140 - Dorfhaus Straßfeld	10,31 %	
100 - Dorfhaus Morenhoven	9,94 %	
130 - ehem. Schule Ollheim	9,51 %	
080 - Dorfhaus Ludendorf	9,47 %	
02 B - Briefwahlbezirk	8,49 %	
01 B - Briefwahlbezirk	8,37 %	
04 B - Briefwahlbezirk	7,70 %	
010 - Grundschule Buschhoven	7,06 %	
030 - Dorfhaus Dünstekoven	6,79 %	
020 - Grundschule Buschhoven	5,73 %	
03 B - Briefwahlbezirk	5,34 %	

Gemeinde Swisttal
Wahl zum Deutschen Bundestag 24.09.2017
Plantiko, Volksabstimmung, Ergebnis - Erststimmen
Wahlbezirk-Übersicht

04 B - Briefwahlbezirk	1,30 %	■
140 - Dorfhaus Straßfeld	0,90 %	■
070 - Grundschule Heimerzheim	0,77 %	■
030 - Dorfhaus Dünstekoven	0,71 %	■
130 - ehem. Schule Ollheim	0,70 %	■
110 - Grundschule Odendorf	0,64 %	■
060 - Grundschule Heimerzheim	0,64 %	■
020 - Grundschule Buschhoven	0,64 %	■
010 - Grundschule Buschhoven	0,63 %	■
03 B - Briefwahlbezirk	0,51 %	■
02 B - Briefwahlbezirk	0,49 %	■
100 - Dorfhaus Morenhoven	0,49 %	■
01 B - Briefwahlbezirk	0,49 %	■
090 - Feuerwahrgerätehaus	0,45 %	■
050 - Begegnungsstätte Altes Kloster	0,45 %	■
120 - Grundschule Odendorf	0,24 %	■
040 - Josef-Bienentreu Haus	0,00 %	
080 - Dorfhaus Ludendorf	0,00 %	

Gemeinde Swisttal
Wahl zum Deutschen Bundestag 24.09.2017
CDU, Ergebnis - Zweitstimmen
Wahlbezirk-Übersicht

030 - Dorfhaus Dünstekoven	46,98 %	████████████████████
140 - Dorfhaus Straßfeld	43,75 %	██████████████████
01 B - Briefwahlbezirk	43,60 %	██████████████████
020 - Grundschule Buschhoven	43,51 %	██████████████████
03 B - Briefwahlbezirk	41,75 %	██████████████████
02 B - Briefwahlbezirk	41,28 %	██████████████████
080 - Dorfhaus Ludendorf	40,50 %	██████████████████
130 - ehem. Schule Ollheim	38,95 %	██████████████████
090 - Feuerwahrgerätehaus	38,69 %	██████████████████
04 B - Briefwahlbezirk	38,15 %	██████████████████
060 - Grundschule Heimerzheim	37,10 %	██████████████████
010 - Grundschule Buschhoven	37,04 %	██████████████████
120 - Grundschule Odendorf	36,29 %	██████████████████
100 - Dorfhaus Morenhoven	35,17 %	██████████████████
050 - Begegnungsstätte Altes Kloster	34,49 %	██████████████████
040 - Josef-Bienentreu Haus	33,70 %	██████████████████
070 - Grundschule Heimerzheim	33,51 %	██████████████████
110 - Grundschule Odendorf	31,83 %	██████████████████

Gemeinde Swisttal
Wahl zum Deutschen Bundestag 24.09.2017
SPD, Ergebnis - Zweitstimmen
Wahlbezirk-Übersicht

040 - Josef-Bienentreu Haus	29,89 %	
120 - Grundschule Odendorf	24,03 %	
070 - Grundschule Heimerzheim	23,58 %	
050 - Begegnungsstätte Altes Kloster	23,52 %	
110 - Grundschule Odendorf	22,29 %	
03 B - Briefwahlbezirk	22,08 %	
100 - Dorfhaus Morenhoven	21,69 %	
04 B - Briefwahlbezirk	20,85 %	
080 - Dorfhaus Ludendorf	20,66 %	
010 - Grundschule Buschhoven	20,48 %	
090 - Feuerwehrgerätehaus	20,36 %	
02 B - Briefwahlbezirk	20,27 %	
060 - Grundschule Heimerzheim	19,51 %	
01 B - Briefwahlbezirk	18,60 %	
020 - Grundschule Buschhoven	17,56 %	
130 - ehem. Schule Ollheim	16,14 %	
030 - Dorfhaus Dünstekoven	16,01 %	
140 - Dorfhaus Straßfeld	14,73 %	


Gemeinde Swisttal
Wahl zum Deutschen Bundestag 24.09.2017
GRÜNE, Ergebnis - Zweitstimmen
Wahlbezirk-Übersicht

020 - Grundschule Buschhoven	9,81 %	
010 - Grundschule Buschhoven	8,47 %	
100 - Dorfhaus Morenhoven	8,09 %	
130 - ehem. Schule Ollheim	7,72 %	
070 - Grundschule Heimerzheim	7,22 %	
04 B - Briefwahlbezirk	7,11 %	
040 - Josef-Bienentreu Haus	6,52 %	
03 B - Briefwahlbezirk	6,47 %	
060 - Grundschule Heimerzheim	6,42 %	
120 - Grundschule Odendorf	6,31 %	
050 - Begegnungsstätte Altes Kloster	6,16 %	
110 - Grundschule Odendorf	6,00 %	
02 B - Briefwahlbezirk	5,90 %	
090 - Feuerwehrgerätehaus	5,88 %	
030 - Dorfhaus Dünstekoven	5,69 %	
01 B - Briefwahlbezirk	5,68 %	
080 - Dorfhaus Ludendorf	4,96 %	
140 - Dorfhaus Straßfeld	4,02 %	

Gemeinde Swisttal
Wahl zum Deutschen Bundestag 24.09.2017
DIE LINKE, Ergebnis - Zweitstimmen
Wahlbezirk-Übersicht

010 - Grundschule Buschhoven	6,07 %	
130 - ehem. Schule Ollheim	5,96 %	
02 B - Briefwahlbezirk	5,65 %	
070 - Grundschule Heimerzheim	5,54 %	
040 - Josef-Bienentreu Haus	5,43 %	
110 - Grundschule Odendorf	5,36 %	
100 - Dorfhaus Morenhoven	5,27 %	
04 B - Briefwahlbezirk	5,21 %	
120 - Grundschule Odendorf	5,10 %	
060 - Grundschule Heimerzheim	5,01 %	
020 - Grundschule Buschhoven	4,75 %	
030 - Dorfhaus Dünstekoven	4,63 %	
01 B - Briefwahlbezirk	4,47 %	
050 - Begegnungsstätte Altes Kloster	4,37 %	
080 - Dorfhaus Ludendorf	4,13 %	
090 - Feuerwehrgerätehaus	4,07 %	
03 B - Briefwahlbezirk	3,93 %	
140 - Dorfhaus Straßfeld	2,68 %	

Gemeinde Swisttal
Wahl zum Deutschen Bundestag 24.09.2017
FDP, Ergebnis - Zweitstimmen
Wahlbezirk-Übersicht

01 B - Briefwahlbezirk	18,12 %	
110 - Grundschule Odendorf	17,90 %	
04 B - Briefwahlbezirk	17,89 %	
03 B - Briefwahlbezirk	17,64 %	
100 - Dorfhaus Morenhoven	17,40 %	
080 - Dorfhaus Ludendorf	17,36 %	
010 - Grundschule Buschhoven	17,07 %	
140 - Dorfhaus Straßfeld	16,96 %	
090 - Feuerwehrgerätehaus	16,06 %	
02 B - Briefwahlbezirk	15,97 %	
030 - Dorfhaus Dünstekoven	15,66 %	
060 - Grundschule Heimerzheim	15,53 %	
020 - Grundschule Buschhoven	15,35 %	
070 - Grundschule Heimerzheim	14,69 %	
130 - ehem. Schule Ollheim	14,39 %	
120 - Grundschule Odendorf	13,83 %	
050 - Begegnungsstätte Altes Kloster	12,88 %	
040 - Josef-Bienentreu Haus	10,87 %	

Gemeinde Swisttal
Wahl zum Deutschen Bundestag 24.09.2017
AfD, Ergebnis - Zweitstimmen
Wahlbezirk-Übersicht

050 - Begegnungsstätte Altes Kloster	15,57 %	
060 - Grundschule Heimerzheim	14,12 %	
110 - Grundschule Odendorf	14,04 %	
070 - Grundschule Heimerzheim	12,63 %	
130 - ehem. Schule Ollheim	11,58 %	
140 - Dorfhaus Straßfeld	11,16 %	
120 - Grundschule Odendorf	10,92 %	
040 - Josef-Bienentreu Haus	10,87 %	
090 - Feuerwehrgerätehaus	10,86 %	
100 - Dorfhaus Morenhoven	10,05 %	
080 - Dorfhaus Ludendorf	9,92 %	
010 - Grundschule Buschhoven	8,09 %	
02 B - Briefwahlbezirk	7,86 %	
030 - Dorfhaus Dünstekoven	7,83 %	
04 B - Briefwahlbezirk	7,58 %	
01 B - Briefwahlbezirk	7,49 %	
020 - Grundschule Buschhoven	6,01 %	
03 B - Briefwahlbezirk	5,84 %	